



Handbuch

Drucken der Auslieferpapiere

Urheberrecht und Haftung

Dieses Handbuch enthält urheberrechtlich geschützte Informationen. Ohne ausdrückliche schriftliche Genehmigung der Bewidata Unternehmensberatung und EDV-Service GmbH, Erthalstraße 1, 55118 Mainz ist es nicht gestattet, das gesamte Handbuch oder Texte daraus zu reproduzieren, zu speichern oder in irgendeiner Form zu übertragen, zu vervielfältigen oder zu verbreiten.

Die Firma Bewidata Unternehmensberatung und EDV-Service GmbH übernimmt für den Inhalt dieses Handbuches und damit im Zusammenhang stehende geschäftliche Vorgänge keinerlei Garantie. Das gilt auch für hierin enthaltene Fehler und möglicherweise dadurch entstehende Fehlfunktionen in der Arbeit mit den hier beschriebenen Programmen. Die Bewidata GmbH behält sich vor, ohne vorherige Ankündigung dieses Handbuch von Zeit zu Zeit auf den neuesten Stand zu bringen. Änderungen der Bildschirmmasken behalten wir uns ebenfalls vor.

Hinweis: Alle in diesem Handbuch abgebildeten Screenshots wurden mit dem Microsoft Internet Explorer erstellt. Abweichungen bei anderen Browsern behalten wir uns vor.

Impressum

bewidata unternehmensberatung
und edv-service gmbh
erthalstraße 1
55118 mainz

Telefon 06131 63920
Telefax 06131 639266

Geschäftsführer: Hans-Jürgen Röhrig - Handelsregister Mainz HRB 4285

Support Rufnummern

Durchwahl 1	Telefon 06131 639272
Durchwahl 2	Telefon 06131 639226
Durchwahl 3	Telefon 06131 639227

Fax:	06131 611618
E-Mail:	support@moebelpilot.de
Homepage	www.moebelpilot.de

Hotline Zeiten

Montag bis Donnerstag	9.00 – 17.30 Uhr
Freitag	9.00 – 16.30 Uhr

Inhaltsverzeichnis

URHEBERRECHT UND HAFTUNG	2
IMPRESSUM	2
Wie drucke ich die Auslieferungspapiere?	4
Einleitung	4
Aufruf des Formulars: Drucken interne Bereitstellungsscheine.....	4
Aufruf des Formulars: Drucken Auslieferungspapiere / Tourenliste	10
Aufruf des Formulars: Drucken Lieferscheine und Rechnungen	19

Wie drucke ich die Auslieferungspapiere?

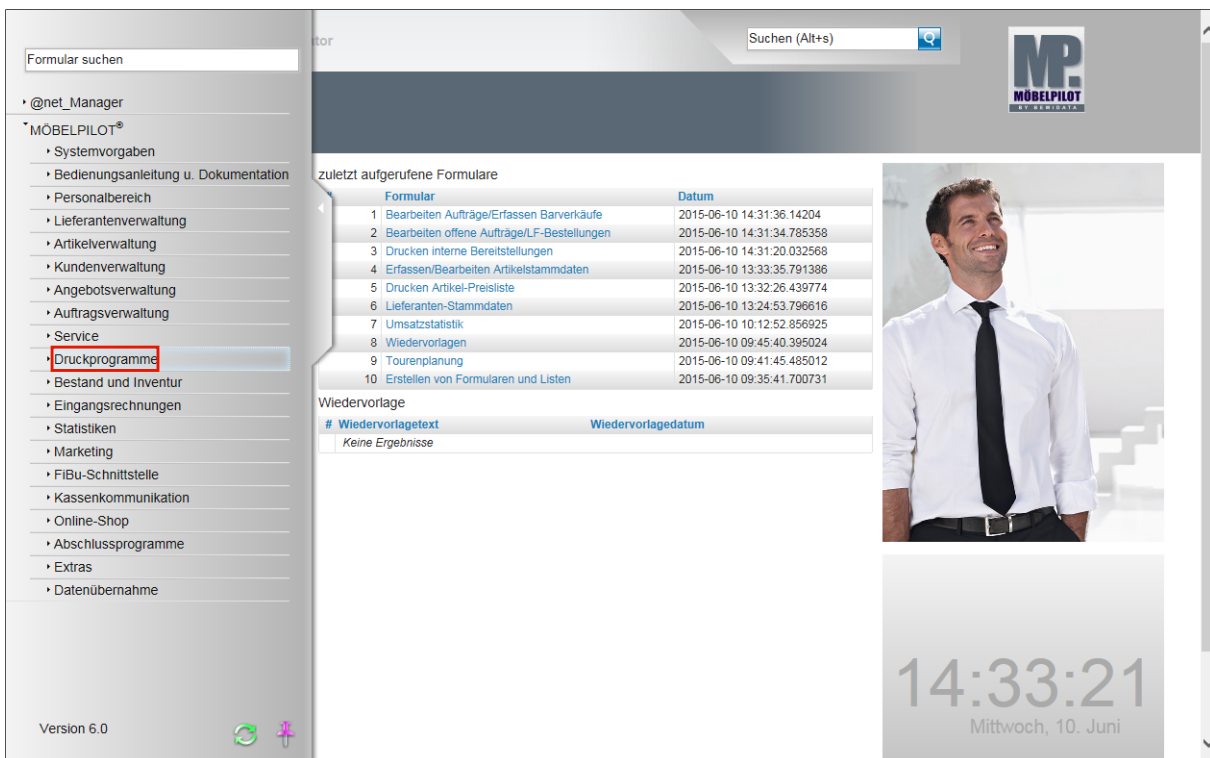
Einleitung

Im Dialog mit dem System und in der Regel in Absprache mit dem Kunden, werden die Aufträge auf Termine und Touren eingeplant. Das Verfahren wird im Handbuch "**Tourenplanung**" ausführlich beschrieben.

Für die Auslieferung selbst werden, je nach Organisation mit entsprechendem Vorlauf, die notwendigen Lieferunterlagen gedruckt.

Hierbei bieten die Bereitstellungsscheine und Tourenlisten eine optionale Lösung für die betriebliche Organisation, während Lieferscheine und Rechnungen für den regulären Systemablauf erforderlich sind.

Aufruf des Formulars: Drucken interne Bereitstellungsscheine



Formular suchen

Suchen (Alt+s)

MÖBELPILOT
BY GEMDATA

zuletzt aufgerufene Formulare

Formular	Datum
1 Bearbeiten Aufträge/Erfassen Barverkäufe	2015-06-10 14:31:36.14204
2 Bearbeiten offene Aufträge/LF-Bestellungen	2015-06-10 14:31:34.785358
3 Drucken interne Bereitstellungen	2015-06-10 14:31:20.032568
4 Erfassen/Bearbeiten Artikelstammdaten	2015-06-10 13:33:35.791386
5 Drucken Artikel-Preisliste	2015-06-10 13:32:26.439774
6 Lieferanten-Stammdaten	2015-06-10 13:24:53.796616
7 Umsatzstatistik	2015-06-10 10:12:52.856925
8 Wiedervorlagen	2015-06-10 09:45:40.395024
9 Tourenplanung	2015-06-10 09:41:45.486012
10 Erstellen von Formularen und Listen	2015-06-10 09:35:41.700731

Wiedervorlage

#	Wiedervorlagetext	Wiedervorlagedatum
Keine Ergebnisse		

Version 6.0

14:33:21
Mittwoch, 10. Juni

Klicken Sie auf den Hyperlink **Druckprogramme**.

Formular suchen

Suchen (Alt+s)

MÖBELPILOT®

- @net_Manager
- Systemvorgaben
- Bedienungsanleitung u. Dokumentation
- Personalbereich
- Lieferantenverwaltung
- Artikelverwaltung
- Kundenverwaltung
- Angebotsverwaltung
- Auftragsverwaltung
- Service
- **Druckprogramme**
 - Drucken KD-Angebote
 - Drucken KD-Auftragsbestätigungen
 - Drucken LF-Bestellungen
 - Drucken KD-Lieferavise
 - Drucken interne Bereitstellungen**
 - Drucken Anzahlungsrechnungen
 - Drucken Lieferscheine und Rechnungen
 - Drucken Auslieferungspapiere/Tourenliste
 - Drucken Briefe
- Bestand und Inventur
- Einquangsrechnungen

Version 6.0

http://192.168.149.170/csp/messe/MP.ZEN.WelcomePage.csis#

zuletzt aufgerufene Formulare

Formular	Datum
1 Bearbeiten Aufträge/Erfassen Barverkäufe	2015-06-10 14:31:36.14204
2 Bearbeiten offene Aufträge/LF-Bestellungen	2015-06-10 14:31:34.785358
3 Drucken interne Bereitstellungen	2015-06-10 14:31:20.032568
4 Erfassen/Bearbeiten Artikelstammdaten	2015-06-10 13:33:35.791386
5 Drucken Artikel-Preisliste	2015-06-10 13:32:26.439774
6 Lieferanten-Stammdaten	2015-06-10 13:24:53.796616
7 Umsatzstatistik	2015-06-10 10:12:52.856925
8 Wiedervorlagen	2015-06-10 09:45:40.395024
9 Tourenplanung	2015-06-10 09:41:45.485012
10 Erstellen von Formularen und Listen	2015-06-10 09:35:41.700731

Wiedervorlage

#	Wiedervorlagetext	Wiedervorlagedatum
Keine Ergebnisse		

14:33:27
Mittwoch, 10. Juni

Klicken Sie auf den Hyperlink **Drucken interne Bereitstellungen**.

Drucken interne Bereitstellungsscheine Systemadministrator

Suchen (Alt+s)

MÖBELPILOT®

Bereitstellungsscheine für welches Auslieferungsdatum

23.12.2014

Verkaufsfiliale

0 - Lager

1 - Verkauf

2 - Verkauf 2

Lagerfiliale

0 - Lager

1 - Verkauf

2 - Verkauf 2

von Auftragsnummer

bis Auftragsnummer

Versandart

100 - LKW MZ-BW 747

200 - LKW MZ-BW 443

300 - LKW MZ-BW 359

Wiederholungsdruck

Ausgelieferte Positionen nicht drucken

ADMIN, 10.06.2015, 14:33:28[support@moeletpilot.de]

Klicken Sie auf das Eingabefeld **Bereitstellungsscheine für welches Auslieferungsdatum**.

Beispiel: Geben Sie **231214** für 23.12.2014 im Feld **Bereitstellungsscheine für welches Auslieferungsdatum** ein.

Beispiel: Klicken Sie im Feld Verkaufsfiliale auf den Listeneintrag **1 - Verkauf**.



Das Auswahlfeld **Verkaufsfiliale** ist ein vom Programm vorgegebenes Pflichtfeld. Bitte markieren Sie immer nur die Filialen, für deren Kaufverträge Sie Bereitstellungsscheine drucken möchten. So vermeiden Sie, dass nicht gewünschte Belege produziert werden. Mehrfachkennzeichnungen sind möglich.

Drucken interne Bereitstellungsscheine Systemadministrator

Suchen (Alt+s)

Bereitstellungsscheine für welches Auslieferungsdatum 23.12.2014

Verkaufsfiliale

Lagerfiliale

von Auftragsnummer bis Auftragsnummer

Versandart

Wiederholungsdruck

Ausgelieferte Positionen nicht drucken

0 - Lager
1 - Verkauf
2 - Verkauf 2
300 - LKW MZ-BW 359

Das Auswahlfeld **Versandart** ist ein Multiselektionsfeld, daher sind Mehrfachkennzeichnungen möglich. Keine Kennzeichnung bedeutet "alle".

[ADMIN, 10.06.2015, 14:33:28][support@moebel-pilot.de]

Beispiel: Klicken Sie im Auswahlfeld **Versandart** auf den Listeneintrag **300 - LKW MZ-BW 359**.



Das Auswahlfeld **Versandart** ist ein Multiselektionsfeld, daher sind Mehrfachkennzeichnungen möglich. Keine Kennzeichnung bedeutet "alle".

Drucken interne Bereitstellungsscheine Systemadministrator

Suchen (Alt+s)

Bereitstellungsscheine für welches Auslieferungsdatum 23.12.2014

Verkaufsfiliale

Lagerfiliale

von Auftragsnummer bis Auftragsnummer

Versandart

Wiederholungsdruck

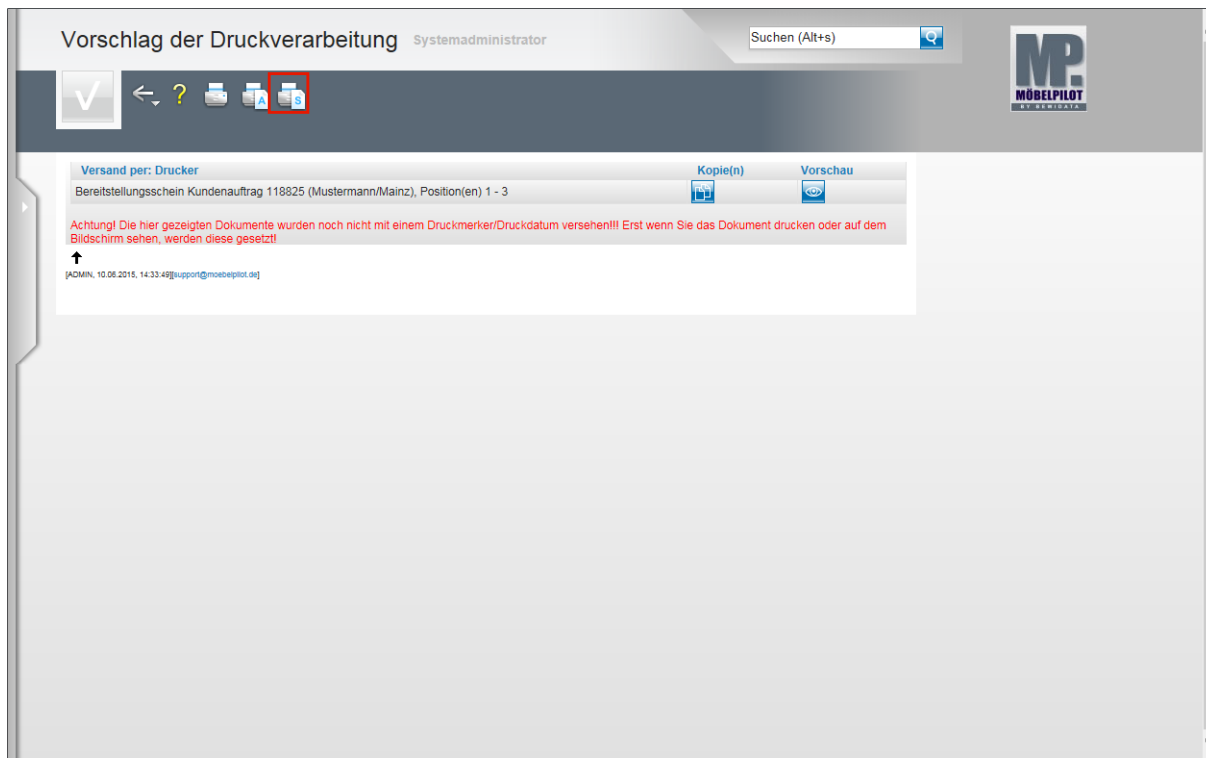
Ausgelieferte Positionen nicht drucken

0 - Lager
1 - Verkauf
2 - Verkauf 2
300 - LKW MZ-BW 359

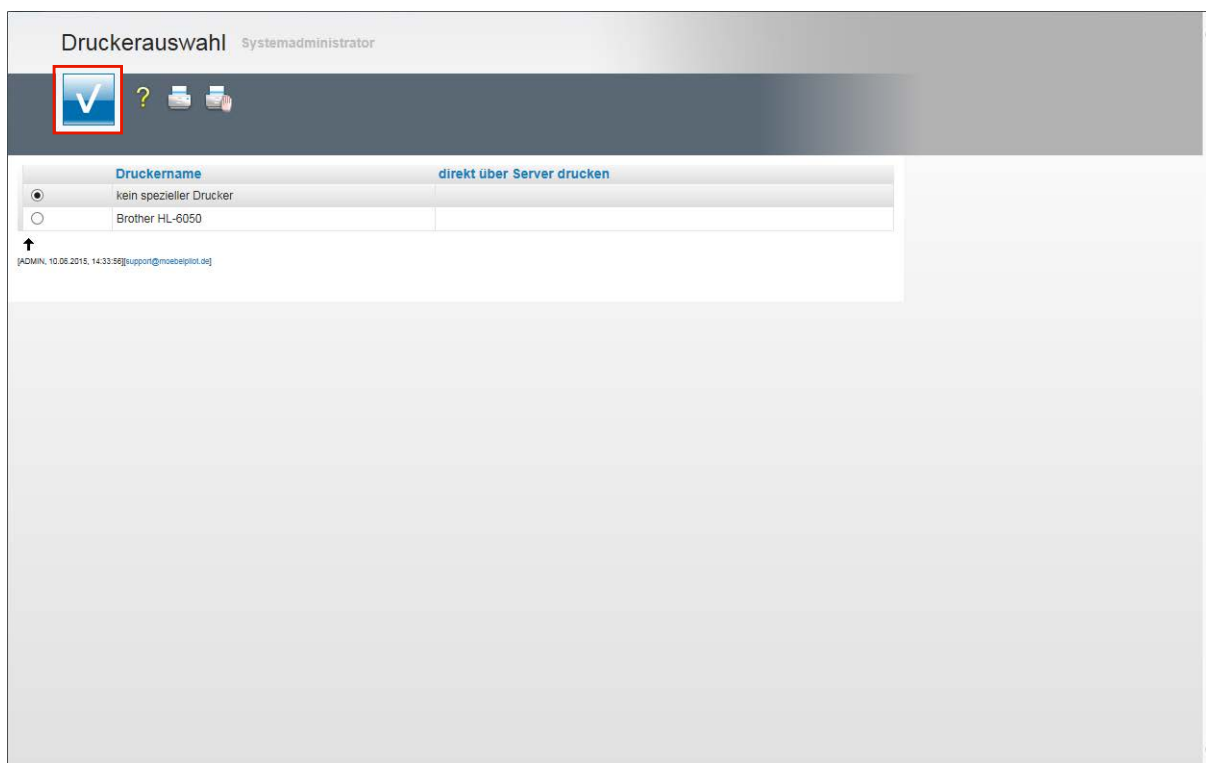
Das Auswahlfeld **Versandart** ist ein Multiselektionsfeld, daher sind Mehrfachkennzeichnungen möglich. Keine Kennzeichnung bedeutet "alle".

[ADMIN, 10.06.2015, 14:33:28][support@moebel-pilot.de]

Klicken Sie auf die Schaltfläche **OK**.



Klicken Sie auf den Hyperlink **Alles wie vorgeschlagen verarbeiten; Original und Kopien sortiert drucken**).



Wählen Sie den Drucker aus und klicken Sie dann auf die Schaltfläche **Speichern (F12 oder Strg+S)**.

Ambiente Einrichtungen Erthalstr. 1 55118 Mainz	
Herrn Klaus Mustermann Erthalstr. 1 55118 Mainz	
Ort, Datum:	Mainz, 10.06.2015
Unser Zeichen:	ADMIN
Ihr Wohnberater:	Carl Riff
Auftrags-Nr.:	118825
bestellt von:	Systemadministrator
Auftr.-Datum:	13.08.2014
Kundennr.:	35696
Seite:	1
Lieferdatum:	23.12.2014

BEREITSTELLUNGSSCHEIN 100002

3	Fil.: 0 Lp: 100 Menge: 1
1	Art-Nr.: 00161-99999
	Speiseprogramm Dinner
	Bestehend aus:
1	Tisch Dinner
	Eiche massiv
	Rechteck ca. B: 140 cm, T: 90 cm
6	Schwingstuhl Dinner
	Bezug Leder, Gestell Edelstahl
	B: 44 cm, H: 97 cm, T: 57 cm
1	Sideboard Dinner
	Eiche massiv bianco mit 3 Holztüren
	B: 184 cm, H: 65 cm, T: 40 cm

Beispiel: Detailansicht Bereitstellungsschein

Aufruf des Formulars: Drucken Auslieferungspapiere / Tourenliste

Formular suchen

Suchen (Alt+s)

MÖBELPILOT®

• @net_Manager

- Systemvorgaben
- Bedienungsanleitung u. Dokumentation
- Personalbereich
- Lieferantenverwaltung
- Artikelverwaltung
- Kundenverwaltung
- Angebotsverwaltung
- Auftragsverwaltung
- Service
- Druckprogramme**
- Bestand und Inventur
- Eingangsrechnungen
- Statistiken
- Marketing
- FiBu-Schnittstelle
- Kassenkommunikation
- Online-Shop
- Abschlussprogramme
- Extras
- Datenübernahme

Version 6.0

zuletzt aufgerufene Formulare

Formular	Datum
1 Drucken Auslieferungspapiere/Tourenliste	2015-06-10 15:13:16.563095
2 Drucken interne Bereitstellungen	2015-06-10 14:33:28.734718
3 Bearbeiten Aufträge/Erfassen Barverkäufe	2015-06-10 14:31:36.14204
4 Bearbeiten offene Aufträge/LF-Bestellungen	2015-06-10 14:31:34.785358
5 Erfassen/Bearbeiten Artikelstammdaten	2015-06-10 13:33:35.791386
6 Drucken Artikel-Preisliste	2015-06-10 13:32:26.439774
7 Lieferanten-Stammdaten	2015-06-10 13:24:53.796616
8 Umsatzstatistik	2015-06-10 10:12:52.856925
9 Wiedervorlagen	2015-06-10 09:45:40.395024
10 Tourenplanung	2015-06-10 09:41:45.485012

Wiedervorlage

# Wiedervorlagetext	Wiedervorlagedatum
Keine Ergebnisse	

15:55:53
Mittwoch, 10. Juni

Klicken Sie auf den Hyperlink **Druckprogramme**.

Formular suchen

Suchen (Alt+s)

MÖBELPILOT®

• @net_Manager

- Systemvorgaben
- Bedienungsanleitung u. Dokumentation
- Personalbereich
- Lieferantenverwaltung
- Artikelverwaltung
- Kundenverwaltung
- Angebotsverwaltung
- Auftragsverwaltung
- Service
- Druckprogramme**
 - Drucken KD-Angebote
 - Drucken KD-Auftragsbestätigungen
 - Drucken LF-Bestellungen
 - Drucken KD-Lieferavise
 - Drucken interne Bereitstellungen
 - Drucken Zahlungsrechnungen
 - Drucken Lieferscheine und Rechnungen
 - Drucken Auslieferungspapiere**
 - Tourenliste
 - Drucken Briefe
- Bestand und Inventur
- Eingangsrechnungen

Version 6.0

zuletzt aufgerufene Formulare

Formular	Datum
1 Drucken Auslieferungspapiere/Tourenliste	2015-06-10 15:13:16.563095
2 Drucken interne Bereitstellungen	2015-06-10 14:33:28.734718
3 Bearbeiten Aufträge/Erfassen Barverkäufe	2015-06-10 14:31:36.14204
4 Bearbeiten offene Aufträge/LF-Bestellungen	2015-06-10 14:31:34.785358
5 Erfassen/Bearbeiten Artikelstammdaten	2015-06-10 13:33:35.791386
6 Drucken Artikel-Preisliste	2015-06-10 13:32:26.439774
7 Lieferanten-Stammdaten	2015-06-10 13:24:53.796616
8 Umsatzstatistik	2015-06-10 10:12:52.856925
9 Wiedervorlagen	2015-06-10 09:45:40.395024
10 Tourenplanung	2015-06-10 09:41:45.485012

Wiedervorlage

# Wiedervorlagetext	Wiedervorlagedatum
Keine Ergebnisse	

15:55:59
Mittwoch, 10. Juni

http://192.168.149.170/csp/messe/MP_ZEN.WelcomePage.cls#

Klicken Sie auf den Hyperlink **Drucken Auslieferungspapiere**.

Drucken Auslieferungspapiere / Tourenliste Systemadministrator Suchen (Alt+s)

MP. MÖBELPILOT BY PERIDATA

Von Datum 23.12.2014

Bis Datum 23.12.2014

Versandart 100 - LKW MZ-BW 747
200 - LKW MZ-BW 443
300 - LKW MZ-BW 359

Filiale 0 - Lager
1 - Verkauf
2 - Verkauf 2

von Auftragsnummer

bis Auftragsnummer

Mit VK-Preisen 0 - Nein

Ausgelieferte Positionen drucken 0 - Nein

Mit Tour-Info 0 - Nein

Mit Fahrzeug-Info 0 - Nein

Mit Deckblatt 0 - Nein

Mit Lieferantennamen 1 - Ja

Verkaufsfiliale drucken 0 - Nein

Positionen drucken 1 - Ja

Tourzeit drucken 1 - Ja

Lieferhinweis drucken 1 - Ja

Interner Text für Auslieferungspapiere/ Tourenplanung drucken 1 - Ja

Colli 0 - aus Position / Artikeldaten

Beispiel: Geben Sie **231214** für 23.12.2014 im Feld **von Datum** ein.

Drucken Auslieferungspapiere / Tourenliste Systemadministrator Suchen (Alt+s)

MP. MÖBELPILOT BY PERIDATA

Von Datum 231214

Bis Datum 11.06.2015

Versandart 100 - LKW MZ-BW 747
200 - LKW MZ-BW 443
300 - LKW MZ-BW 359

Filiale 0 - Lager
1 - Verkauf
2 - Verkauf 2

von Auftragsnummer

bis Auftragsnummer

Mit VK-Preisen 0 - Nein

Ausgelieferte Positionen drucken 0 - Nein

Mit Tour-Info 0 - Nein

Mit Fahrzeug-Info 0 - Nein

Mit Deckblatt 0 - Nein

Mit Lieferantennamen 1 - Ja

Verkaufsfiliale drucken 0 - Nein

Positionen drucken 1 - Ja

Tourzeit drucken 1 - Ja

Lieferhinweis drucken 1 - Ja

Interner Text für Auslieferungspapiere/ Tourenplanung drucken 1 - Ja

Colli 0 - aus Position / Artikeldaten

Klicken Sie auf das Eingabefeld **bis Datum**.

Beispiel: Geben Sie **231214** für 23.12.2014 im Feld **bis Datum** ein und überschreiben Sie so das vorgeschlagene Datum.

Drucken Auslieferungspapiere / Tourenliste Systemadministrator Suchen (Alt+s)

Von Datum 23.12.2014

Bis Datum 231214

Versandart

- 100 - LKW MZ-BW 747
- 200 - LKW MZ-BW 443
- 300 - LKW MZ-BW 359

Filiale

- 0 - Lager
- 1 - Verkauf
- 2 - Verkauf 2

von Auftragsnummer

bis Auftragsnummer

Mit VK-Preisen 0 - Nein

Ausgelieferte Positionen drucken 0 - Nein

Mit Tour-Info 0 - Nein

Mit Fahrzeug-Info 0 - Nein

Mit Deckblatt 0 - Nein

Mit Lieferantennamen 1 - Ja

Verkaufsfiliale drucken 0 - Nein

Positionen drucken 1 - Ja

Tourzeit drucken 1 - Ja

Lieferhinweis drucken 1 - Ja

Interner Text für Auslieferungspapiere/ Tourenplanung drucken 1 - Ja

Colli 0 - aus Position / Artikeldaten

Beispiel: Klicken Sie im Auswahlfeld **Versandart** auf den Listeneintrag **300 - LKW MZ-BW 359**. Sie können hier mehrere Touren gleichzeitig kennzeichnen. Keine Kennzeichnung bedeutet "alle".



Im Dialog mit dem System werden nun die gewünschten Vorgaben gesetzt.

Beispiel: Klicken Sie im Auswahlfeld **Mit VK-Preisen** auf die Schaltfläche **Öffnen**.

Drucken Auslieferungspapiere / Tourenliste Systemadministrator Suchen (Alt+s)

Von Datum 23.12.2014

Bis Datum 23.12.2014

Versandart

- 100 - LKW MZ-BW 747
- 200 - LKW MZ-BW 443
- 300 - LKW MZ-BW 359

Filiale

- 0 - Lager
- 1 - Verkauf
- 2 - Verkauf 2

von Auftragsnummer

bis Auftragsnummer

Mit VK-Preisen

- 0 - Nein
- 1 - Ja
- 0 - Nein

Ausgelieferte Positionen drucken 0 - Nein

Mit Tour-Info 0 - Nein

Mit Fahrzeug-Info 0 - Nein

Mit Deckblatt 0 - Nein

Mit Lieferantennamen 1 - Ja

Verkaufsfiliale drucken 0 - Nein

Positionen drucken 1 - Ja


Tourzeit drucken 1 - Ja

Lieferhinweis drucken 1 - Ja

Interner Text für Auslieferungspapiere/ Tourenplanung drucken 1 - Ja

Colli 0 - aus Position / Artikeldaten


Beispiel: Klicken Sie auf den Listeneintrag **1 - Ja**.

Drucken Auslieferungspapiere / Tourenliste Systemadministrator Suchen (Alt+s) 

☒

Von Datum	23.12.2014	
Bis Datum	23.12.2014	
Versandart	100 - LKW MZ-BW 747 200 - LKW MZ-BW 443 300 - LKW MZ-BW 359	
Filiale	0 - Lager 1 - Verkauf 2 - Verkauf 2	
von Auftragsnummer		
bis Auftragsnummer		
Mit VK-Preisen	1 - Ja	
Ausgelieferte Positionen drucken	0 - Nein	
Mit Tour-Info	0 - Nein	
Mit Fahrzeug-Info	0 - Nein	
Mit Deckblatt	0 - Nein	
Mit Lieferantennamen	1 - Ja	
Verkaufsfiliale drucken	0 - Nein	
Positionen drucken	1 - Ja	
Tourzeit drucken	1 - Ja	
Lieferhinweis drucken	1 - Ja	
Interner Text für Auslieferungspapiere/ Tourenplanung drucken	1 - Ja	
Colli	0 - aus Position / Artikeldaten	


Beispiel: Klicken Sie im Auswahlfeld **Mit Tour-Info** auf die Schaltfläche **Öffnen**.






Drucken Auslieferungspapiere / Tourenliste Systemadministrator Suchen (Alt+s) 

















☒

Von Datum	23.12.2014	
Bis Datum	23.12.2014	
Versandart	100 - LKW MZ-BW 747 200 - LKW MZ-BW 443 300 - LKW MZ-BW 359	
Filiale	0 - Lager 1 - Verkauf 2 - Verkauf 2	
von Auftragsnummer		
bis Auftragsnummer		
Mit VK-Preisen	1 - Ja	
Ausgelieferte Positionen drucken	0 - Nein	
Mit Tour-Info	0 - Nein 1 - Ja	
Mit Fahrzeug-Info	0 - Nein	
Mit Deckblatt	0 - Nein	
Mit Lieferantennamen	1 - Ja	
Verkaufsfiliale drucken	0 - Nein	
Positionen drucken	1 - Ja	
Tourzeit drucken	1 - Ja	
Lieferhinweis drucken	1 - Ja	
Interner Text für Auslieferungspapiere/ Tourenplanung drucken	1 - Ja	
Colli	0 - aus Position / Artikeldaten	


Beispiel: Klicken Sie auf den Listeneintrag **1 - Ja**.






Drucken Auslieferungspapiere / Tourenliste Systemadministrator Suchen (Alt+s) 

















    

Von Datum	23.12.2014	
Bis Datum	23.12.2014	
Versandart	100 - LKW MZ-BW 747 200 - LKW MZ-BW 443 300 - LKW MZ-BW 359	
Filiale	0 - Lager 1 - Verkauf 2 - Verkauf 2	
von Auftragsnummer		
bis Auftragsnummer		
Mit VK-Preisen	1 - Ja	
Ausgelieferte Positionen drucken	0 - Nein	
Mit Tour-Info	1 - Ja	
Mit Fahrzeug-Info	0 - Nein	
Mit Deckblatt	0 - Nein	
Mit Lieferantennamen	1 - Ja	
Verkaufsfiliale drucken	0 - Nein	
Positionen drucken	1 - Ja	
Tourzeit drucken	1 - Ja	
Lieferhinweis drucken	1 - Ja	
Interner Text für Auslieferungspapiere/ Tourenplanung drucken	1 - Ja	
Colli	0 - aus Position / Artikeldaten	


Beispiel: Klicken Sie im Auswahlfeld **Mit Fahrzeug-Info** auf die Schaltfläche **Öffnen**.

Drucken Auslieferungspapiere / Tourenliste Systemadministrator Suchen (Alt+s) 

Von Datum	23.12.2014	
Bis Datum	23.12.2014	
Versandart	100 - LKW MZ-BW 747 200 - LKW MZ-BW 443 300 - LKW MZ-BW 359	
Filiale	0 - Lager 1 - Verkauf 2 - Verkauf 2	
von Auftragsnummer		
bis Auftragsnummer		
Mit VK-Preisen	1 - Ja	
Ausgelieferte Positionen drucken	0 - Nein	
Mit Tour-Info	1 - Ja	
Mit Fahrzeug-Info	0 - Nein 1 - Ja	
Mit Deckblatt	0 - Nein	
Mit Lieferantennamen	1 - Ja	
Verkaufsfiliale drucken	0 - Nein	
Positionen drucken	1 - Ja	
Tourzeit drucken	1 - Ja	
Lieferhinweis drucken	1 - Ja	
Interner Text für Auslieferungspapiere/ Tourenplanung drucken	1 - Ja	
Colli	0 - aus Position / Artikeldaten	


Beispiel: Klicken Sie auf den Listeneintrag **1 - Ja**.

Drucken Auslieferungspapiere / Tourenliste Systemadministrator Suchen (Alt+s) 

☒

Von Datum	23.12.2014	
Bis Datum	23.12.2014	
Versandart	100 - LKW MZ-BW 747 200 - LKW MZ-BW 443 300 - LKW MZ-BW 359	
Filiale	0 - Lager 1 - Verkauf 2 - Verkauf 2	
von Auftragsnummer		
bis Auftragsnummer		
Mit VK-Preisen	1 - Ja	
Ausgelieferte Positionen drucken	0 - Nein	
Mit Tour-Info	1 - Ja	
Mit Fahrzeug-Info	1 - Ja	
Mit Deckblatt	0 - Nein	
Mit Lieferantennamen	1 - Ja	
Verkaufsfiliale drucken	0 - Nein	
Positionen drucken	1 - Ja	
Tourzeit drucken	1 - Ja	
Lieferhinweis drucken	1 - Ja	
Interner Text für Auslieferungspapiere/ Tourenplanung drucken	1 - Ja	
Colli	0 - aus Position / Artikeldaten	


Beispiel: Klicken Sie im Auswahlfeld **Verkaufsfiliale drucken** auf die Schaltfläche **Öffnen**.

Drucken Auslieferungspapiere / Tourenliste Systemadministrator Suchen (Alt+s) 

☒

Von Datum	23.12.2014	
Bis Datum	23.12.2014	
Versandart	100 - LKW MZ-BW 747 200 - LKW MZ-BW 443 300 - LKW MZ-BW 359	
Filiale	0 - Lager 1 - Verkauf 2 - Verkauf 2	
von Auftragsnummer		
bis Auftragsnummer		
Mit VK-Preisen	1 - Ja	
Ausgelieferte Positionen drucken	0 - Nein	
Mit Tour-Info	1 - Ja	
Mit Fahrzeug-Info	1 - Ja	
Mit Deckblatt	0 - Nein	
Mit Lieferantennamen	1 - Ja	
Verkaufsfiliale drucken	0 - Nein 1 - Ja	
Positionen drucken	1 - Ja	
Tourzeit drucken	1 - Ja	
Lieferhinweis drucken	1 - Ja	
Interner Text für Auslieferungspapiere/ Tourenplanung drucken	1 - Ja	
Colli	0 - aus Position / Artikeldaten	

Beispiel: Klicken Sie auf den Listeneintrag **1 - Ja**.


Drucken Auslieferungspapiere / Tourenliste Systemadministrator Suchen (Alt+s) 

☒

Filiale	100 - LKW MZ-BW 147 200 - LKW MZ-BW 443 300 - LKW MZ-BW 359
von Auftragsnummer	
bis Auftragsnummer	
Mit VK-Preisen	1 - Ja
Ausgelieferte Positionen drucken	0 - Nein
Mit Tour-Info	1 - Ja
Mit Fahrzeug-Info	1 - Ja
Mit Deckblatt	0 - Nein
Mit Lieferantennamen	1 - Ja
Verkaufsfiliale drucken	1 - Ja
Positionen drucken	1 - Ja
Tourzeit drucken	1 - Ja
Lieferhinweis drucken	1 - Ja
Interner Text für Auslieferungspapiere/ Tourenplanung drucken	1 - Ja
Colli	0 - aus Position / Artikeldaten
Zu erwartende Zahlung drucken	0 - Nein

↑
[ADMIN: 10.06.2015, 15:56:01][support@muebpilot.de]

Beispiel: Klicken Sie im Auswahlfeld **Zu erwartende Zahlung drucken** auf die Schaltfläche **Öffnen**.


Drucken Auslieferungspapiere / Tourenliste Systemadministrator Suchen (Alt+s) 






☒

Filiale	100 - LKW MZ-BW 147 200 - LKW MZ-BW 443 300 - LKW MZ-BW 359
von Auftragsnummer	
bis Auftragsnummer	
Mit VK-Preisen	1 - Ja
Ausgelieferte Positionen drucken	0 - Nein
Mit Tour-Info	1 - Ja
Mit Fahrzeug-Info	1 - Ja
Mit Deckblatt	0 - Nein
Mit Lieferantennamen	1 - Ja
Verkaufsfiliale drucken	1 - Ja
Positionen drucken	1 - Ja
Tourzeit drucken	1 - Ja
Lieferhinweis drucken	1 - Ja
Interner Text für Auslieferungspapiere/ Tourenplanung drucken	1 - Ja
Colli	0 - aus Position / Artikeldaten
Zu erwartende Zahlung drucken	0 - Nein 1 - Ja

↑
[ADMIN: 10.06.2015, 15:56:01][support@muebpilot.de]

Beispiel: Klicken Sie auf den Listeneintrag **1 - Ja**.

Drucken Auslieferungspapiere / Tourenliste Systemadministrator Suchen (Alt+s) 

Filiale

von Auftragsnummer
bis Auftragsnummer

Mit VK-Preisen

Ausgelieferte Positionen drucken

Mit Tour-Info

Mit Fahrzeug-Info

Mit Deckblatt

Mit Lieferantennamen

Verkaufsfiliale drucken

Positionen drucken

Tourzeit drucken

Lieferhinweis drucken

Interner Text für Auslieferungspapiere/ Tourenplanung drucken

Colli

Zu erwartende Zahlung drucken

100 - LKW MZ-BW 147
200 - LKW MZ-BW 443
300 - LKW MZ-BW 359





0 - Lager
1 - Verkauf
2 - Verkauf 2

1 - Ja
0 - Nein
1 - Ja
1 - Ja
0 - Nein
1 - Ja
1 - Ja
1 - Ja
1 - Ja
1 - Ja
0 - aus Position / Artikeldaten
1 - Ja

↑
[ADMIN, 10.06.2015, 15:56:01][support@moebeipilot.de]

Klicken Sie auf die Schaltfläche **OK**.

Druckerauswahl Systemadministrator

Druckername direkt über Server drucken

☒ kein spezieller Drucker
☐ Brother HL-6050

↑
[ADMIN, 10.06.2015, 15:58:10][support@moebeipilot.de]

Wählen Sie den Drucker aus und klicken Sie dann auf die Schaltfläche **Speichern (F12 oder Strg+S)**.

Auslieferungspapiere / Tourenliste (Messe, Systemadministrator)		10.06.2015 15:58:10 Seite 1
Tour-Nummer	: 300 LKW MZ-BW 359	
Tour-Datum	: 23.12.2014	

Lfd.Nr.	Auftragsnummer/Name	Anz.Pos.	Betrag	Kg	m²	Collt	An/Abfahrt Zeit	Re-Betr.	EC/Scheck	Bar	Überw.	Rekla	Erlöd.
1 (08:00)	118825 Mustermann Klaus	3	11.169,00										
Zu erwartende Zahlung							5.569,00						
Fil.: 55118 Mainz Erthalstr. 1 Tel. 06131-63920 0175-24246937 Bitte nur vormittags, bis 12.00 Uhr liefern!													
Lieferhinw.	1 Teppich	08:00	413,00				Menge:	1,00				Lief.: INHOUSE	
	2 System-Wohnwand	08:00	7.349,00				Montagedauer:	1,00	04:00			Lief.: DECKER	
	M5511						Montagedauer:	1,00	04:00			Lief.: NIEHOFF	
	3 Speiseprogramm	08:00	3.407,00				Menge:	1,00	04:00				
	Dinner						Montagedauer:						
Zu erwartende Zahlung			3	11.169,00				5.569,00					

Beispiel: Detailansicht Tourenliste

Auslieferungspapiere / Tourenliste (Messe, Systemadministrator)		10.06.2015 15:58:10 Seite 2
---	--	-----------------------------

Nr.1	Nr.2	Nr.3
------	------	------

Auslieferer	:	_____	_____	_____
Fahrer	:	_____		

Fahrzeug beladen am	:	_____	um :	_____	von :	_____
Tour angefangen am	:	_____	um :	_____		
Tour beendet am	:	_____	um :	_____		

Fahrzeugkontrolle:

Km-Stand Anfang	:	_____		
Km-Stand Ende	:	_____	gefahrte Km :	_____
Fahrzeug überprüft	:	_____	von :	_____
Öl/Licht/Bremsen ok	:	()		
Reifen ok	:	()		
Sonstiges	:	_____		

Ausgaben:

Diesel/Benzin	:	_____		
Öl	:	_____		
Sonstiges _____	:	_____		

Tourenabrechnung:

Unterschrift Fahrer	:	_____	Datum :	_____
Unterschrift Dispo	:	_____	Datum :	_____

Beispiel: Detailansicht mit Fahrzeug- und Tour-Info

Aufruf des Formulars: Drucken Lieferscheine und Rechnungen

Formular suchen

Suchen (Alt+s)

MÖBELPILOT®

- @net_Manager
- Systemvorgaben
- Bedienungsanleitung u. Dokumentation
- Personalbereich
- Lieferantenverwaltung
- Artikelverwaltung
- Kundenverwaltung
- Angebotsverwaltung
- Auftragsverwaltung
- Service
- Druckprogramme**
- Bestand und Inventur
- Eingangsrechnungen
- Statistiken
- Marketing
- FiBu-Schnittstelle
- Kassenskommunikation
- Online-Shop
- Abschlussprogramme
- Extras
- Datenübernahme

Version 6.0

zuletzt aufgerufene Formulare

Formular	Datum
1 Drucken Auslieferungspapiere/Tourenliste	2015-06-11 11:35:21.776644
2 Drucken Lieferscheine und Rechnungen	2015-06-11 10:48:43.677566
3 Drucken interne Bereitstellungen	2015-06-10 14:33:28.734718
4 Bearbeiten Aufträge/Erfassen Barverkäufe	2015-06-10 14:31:36.14204
5 Bearbeiten offene Aufträge/LF-Bestellungen	2015-06-10 14:31:34.785358
6 Erfassen/Bearbeiten Artikelstammdaten	2015-06-10 13:33:35.791386
7 Drucken Artikel-Preisliste	2015-06-10 13:32:26.439774
8 Lieferanten-Stammdaten	2015-06-10 13:24:53.796616
9 Umsatzstatistik	2015-06-10 10:12:52.856925
10 Wiedervorlagen	2015-06-10 09:45:40.395024

Wiedervorlage

# Wiedervorlagetext	Wiedervorlagedatum
Keine Ergebnisse	

11:38:26
Donnerstag, 11. Juni

Klicken Sie auf den Hyperlink **Druckprogramme**.

Formular suchen

Suchen (Alt+s)

MÖBELPILOT®

- @net_Manager
- Systemvorgaben
- Bedienungsanleitung u. Dokumentation
- Personalbereich
- Lieferantenverwaltung
- Artikelverwaltung
- Kundenverwaltung
- Angebotsverwaltung
- Auftragsverwaltung
- Service
- Druckprogramme**
 - Drucken KD-Angebote
 - Drucken KD-Auftragsbestätigungen
 - Drucken LF-Bestellungen
 - Drucken KD-Lieferavise
 - Drucken interne Bereitstellungen
 - Drucken Anzahlungsrechnungen
 - Drucken Lieferscheine und Rechnungen**
 - Drucken Auslieferungspapiere/Tourenliste
 - Drucken Briefe
- Bestand und Inventur
- Eingangsrechnungen

Version 6.0

zuletzt aufgerufene Formulare

Formular	Datum
1 Drucken Auslieferungspapiere/Tourenliste	2015-06-11 11:35:21.776644
2 Drucken Lieferscheine und Rechnungen	2015-06-11 10:48:43.677566
3 Drucken interne Bereitstellungen	2015-06-10 14:33:28.734718
4 Bearbeiten Aufträge/Erfassen Barverkäufe	2015-06-10 14:31:36.14204
5 Bearbeiten offene Aufträge/LF-Bestellungen	2015-06-10 14:31:34.785358
6 Erfassen/Bearbeiten Artikelstammdaten	2015-06-10 13:33:35.791386
7 Drucken Artikel-Preisliste	2015-06-10 13:32:26.439774
8 Lieferanten-Stammdaten	2015-06-10 13:24:53.796616
9 Umsatzstatistik	2015-06-10 10:12:52.856925
10 Wiedervorlagen	2015-06-10 09:45:40.395024

Wiedervorlage

# Wiedervorlagetext	Wiedervorlagedatum
Keine Ergebnisse	

11:38:32
Donnerstag, 11. Juni

<http://192.168.149.170/csp/messe/MP.ZEN.WelcomePage.cls#>

Klicken Sie auf den Hyperlink **Drucken Lieferscheine und Rechnungen**.



Legen Sie zunächst fest, welche Belege erzeugt werden sollen und in welcher Reihenfolge der Ausdruck gewünscht wird.



In der Praxis werden Rechnungen und Lieferscheine als separater Beleg, mit entsprechender Anzahl von Kopien erzeugt. Die Vorgaben hierfür werden im Rahmen der Erstinstallation festgelegt.

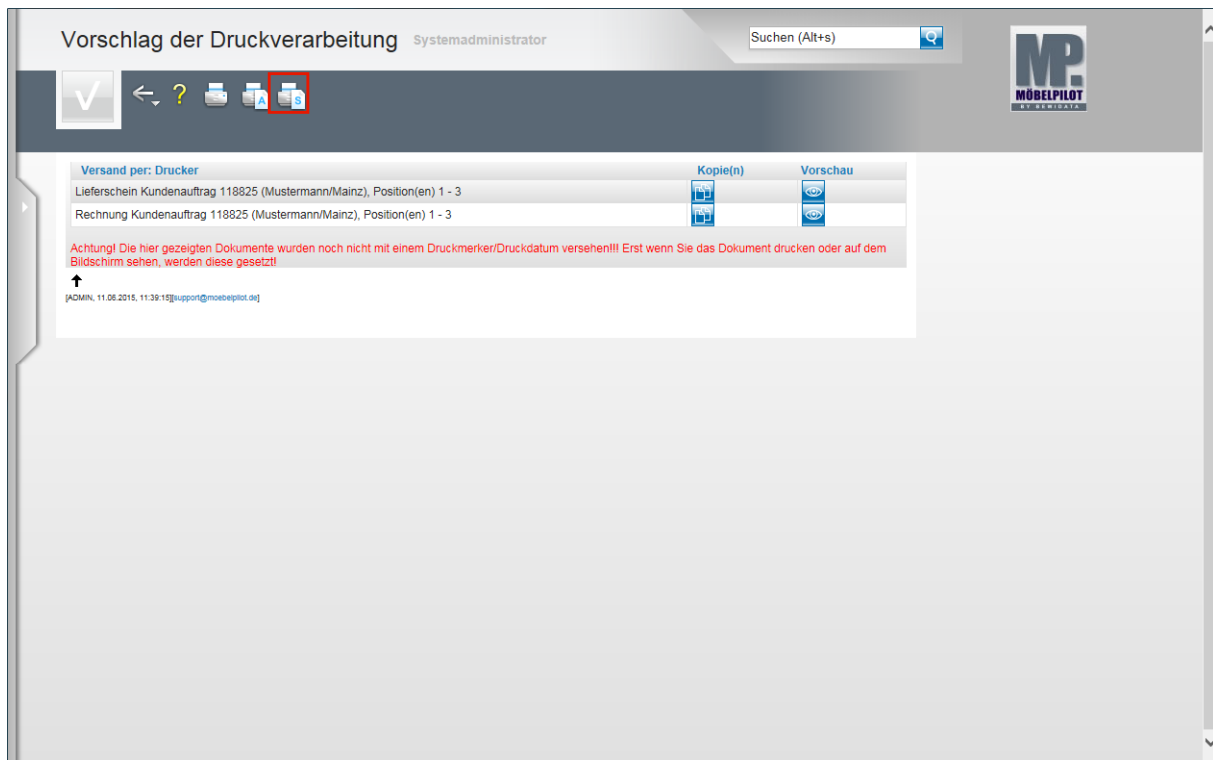
Klicken Sie auf das Eingabefeld **für welches Auslieferungsdatum**.

Beispiel: Geben Sie **231214** für 23.12.2014 im Feld **für welches Auslieferungsdatum** ein.

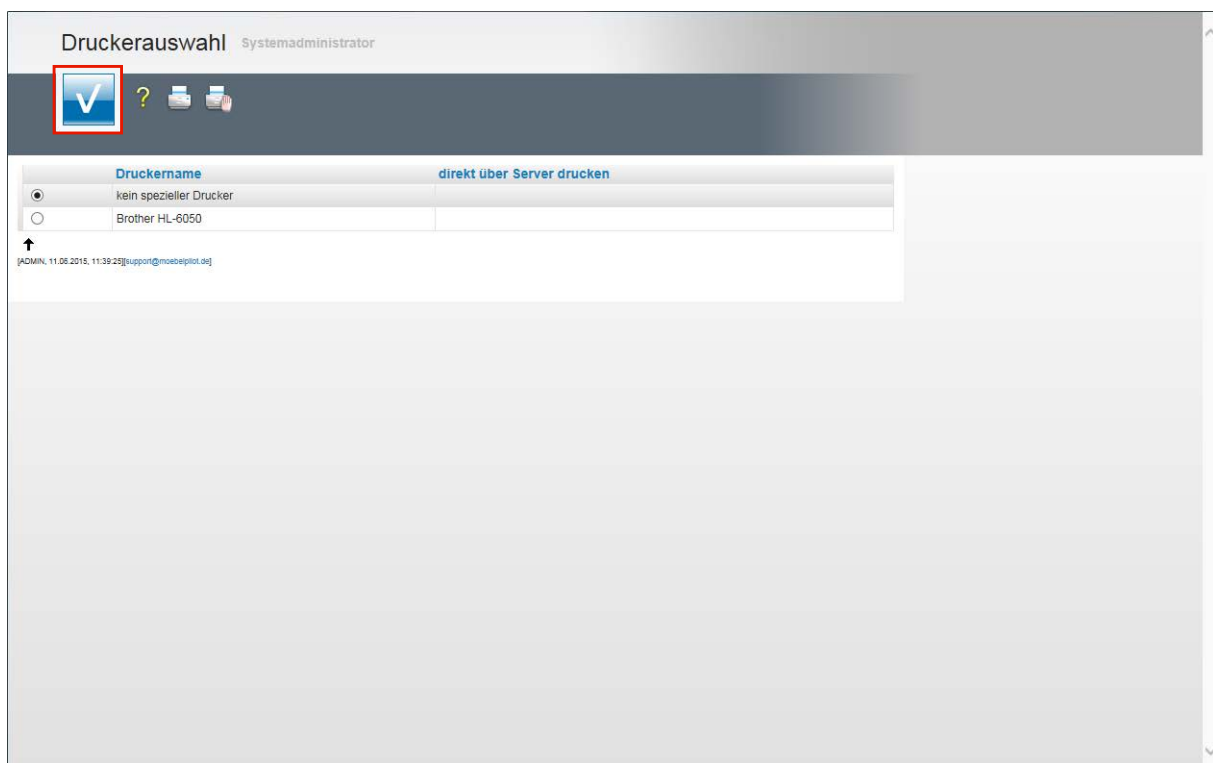
Beispiel: Klicken Sie im Auswahlfeld **Versandart** auf den Listeneintrag **300 - LKW MZ-BW 359**. Sie können auch mehrere Touren gleichzeitig auswählen. Keine Auswahl bedeutet "alle".

Klicken Sie ggf. auf das Kontrollkästchen **ausgelieferte, unberechnete Positionen auf Rechnung berücksichtigen**, um so sicherzustellen, dass bereits ausgelieferte und noch nicht fakturierte Positionen des jeweiligen Auftrags "nachberechnet" werden.

Klicken Sie auf die Schaltfläche **OK**.



Klicken Sie auf den Hyperlink **Alles wie vorgeschlagen verarbeiten; Original und Kopien sortiert drucken**).



Wählen Sie den Drucker aus und Klicken Sie auf die Schaltfläche **Speichern (F12 oder Strg+S)**. MÖBELPILOT druckt nun die entsprechenden Belege aus.