



Handbuch

Einrichtung und Nutzung der Schnittstelle zum Planungsprogramm furnplan

Urheberrecht und Haftung

Dieses Handbuch enthält urheberrechtlich geschützte Informationen. Ohne ausdrückliche schriftliche Genehmigung der Bewidata Unternehmensberatung und EDV-Service GmbH, Erthalstraße 1, 55118 Mainz ist es nicht gestattet, das gesamte Handbuch oder Texte daraus zu reproduzieren, zu speichern oder in irgendeiner Form zu übertragen, zu vervielfältigen oder zu verbreiten.

Die Firma Bewidata Unternehmensberatung und EDV-Service GmbH übernimmt für den Inhalt dieses Handbuches und damit im Zusammenhang stehende geschäftliche Vorgänge keinerlei Garantie. Das gilt auch für hierin enthaltene Fehler und möglicherweise dadurch entstehende Fehlfunktionen in der Arbeit mit den hier beschriebenen Programmen. Die Bewidata GmbH behält sich vor, ohne vorherige Ankündigung dieses Handbuch von Zeit zu Zeit auf den neuesten Stand zu bringen. Änderungen der Bildschirmmasken behalten wir uns ebenfalls vor.

Hinweis: Alle in diesem Handbuch abgebildeten Screenshots wurden mit dem Microsoft Internet Explorer erstellt. Abweichungen bei anderen Browsern behalten wir uns vor.

Impressum

bewidata unternehmensberatung
und edv-service gmbh
erthalstraße 1
55118 mainz

Telefon 06131 63920
Telefax 06131 639266

Geschäftsführer: Hans-Jürgen Röhrig - Handelsregister Mainz HRB 4285

Ansprechpartner bei EDV-Fragen

Manuel Bucklitsch	Telefon 06131 639272
Dana Popovici	Telefon 06131 639226
Lisa Kurtz	Telefon 06131 639227

Fax:	06131 611618
E-Mail:	support@moebelpilot.de
Homepage	www.moebelpilot.de

Hotline Zeiten

Montag bis Donnerstag	9.00 – 17.30 Uhr
Freitag	9.00 – 16.30 Uhr

Inhaltsverzeichnis

PARAMETERVORGABEN.....	1
Einrichtung der Schnittstelle.....	1
Daten-Mapping (Lieferanten)	1
Daten-Mapping (Artikel)	6
FORMULARAUFBAU	8
Kommunikationsformular furnplan / MÖBELPILOT	8
Formularaufruf.....	8
Formularaufbau.....	8
Formular Übernahme Planungen	10
Formularaufruf.....	11
Formular Datenabgleich.....	13
E-LEARNING	16
Teil 1: Wie stelle ich in furnplan eine Verbindung zum MÖBELPILOT her?.....	16
Teil 2: Wie ändere ich eine übernommene Kundenadresse?	21
Teil 3: Wie übergebe ich eine Planung an MÖBELPILOT?	24
Teil 4: Wie übernehme ich eine Planung in die Warenwirtschaft MÖBELPILOT?.....	28
Teil 5: Wie übernehme ich die Planung ein weiteres Mal?	39
Teil 6: Variante einer Mehrfachübernahme	52

Parametervorgaben

Einrichtung der Schnittstelle

Die Einrichtung und Freischaltung der *MÖBELPILOT / furnplan-Schnittstelle* erfolgt weitestgehend auf der Warenwirtschaftsseite. Die erforderlichen Informationen und Parameter werden in Absprache mit dem Anwender durch den Bewidata-Support systemseitig eingepflegt.

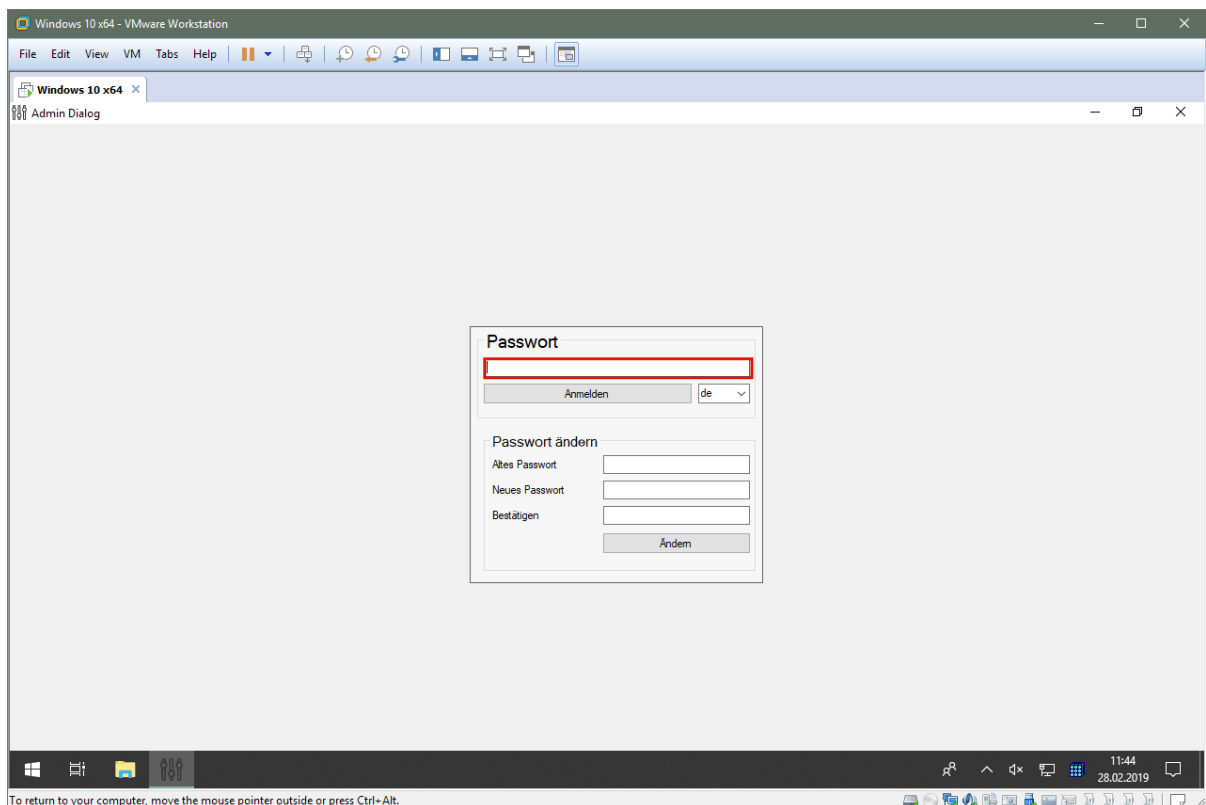
Vorgaben, die im Planungsprogramm *furnplan* hinterlegt werden, müssen entweder vom Anwender selbst, oder mit Unterstützung des furnplan-Supports eingegeben werden.

Zur Einrichtung der Schnittstelle unterhält Bewidata ein internes und nur für Bewidata-Mitarbeiter erreichbares Wiki, das über das Stichwort *furnplan* auffindbar ist.

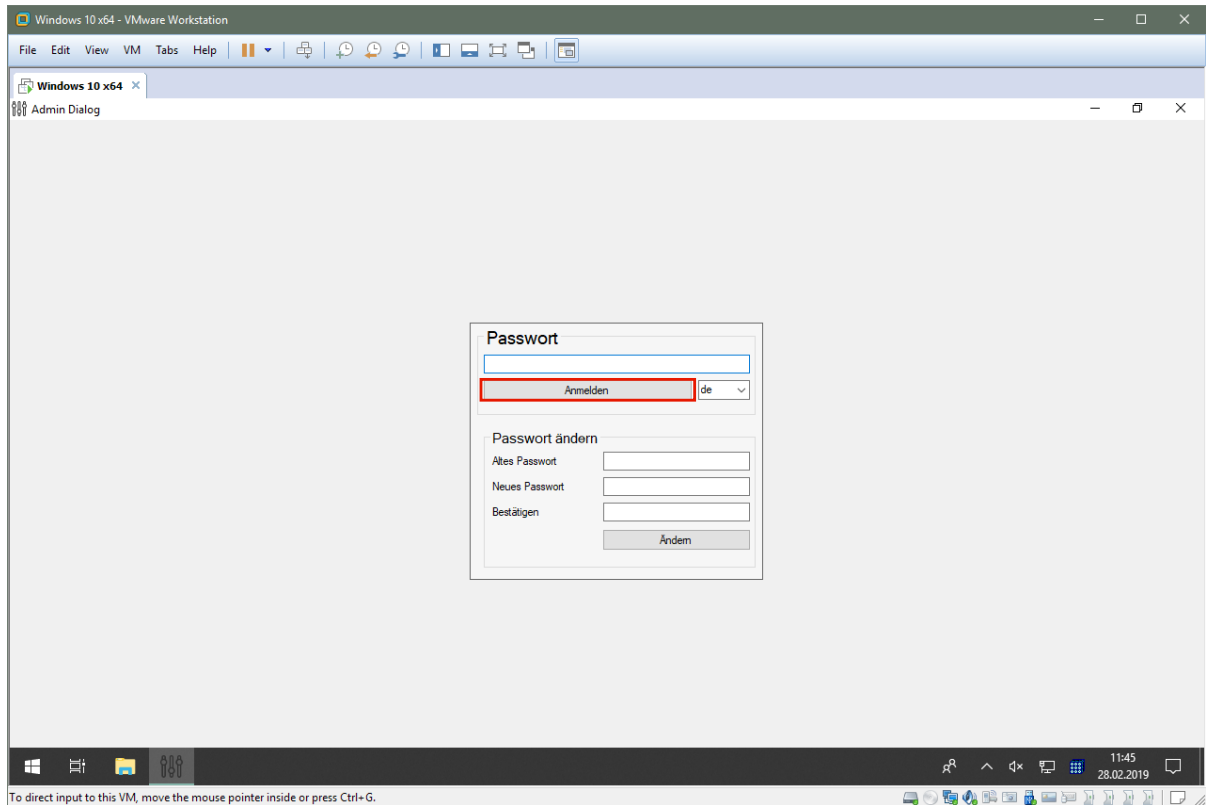
Daten-Mapping (Lieferanten)

Furnplan wie aber auch MÖBELPILOT nutzen hinterlegte Daten, wie beispielsweise die Lieferanten-Stammdaten. Damit im Rahmen der Datenübergabe die Informationen richtig zugeordnet werden, müssen diese gemapped werden.

Die hierfür erforderlichen Vorgaben können von berechtigten Mitarbeitern im Administrationsbereich der Planungssoftware gesetzt werden.

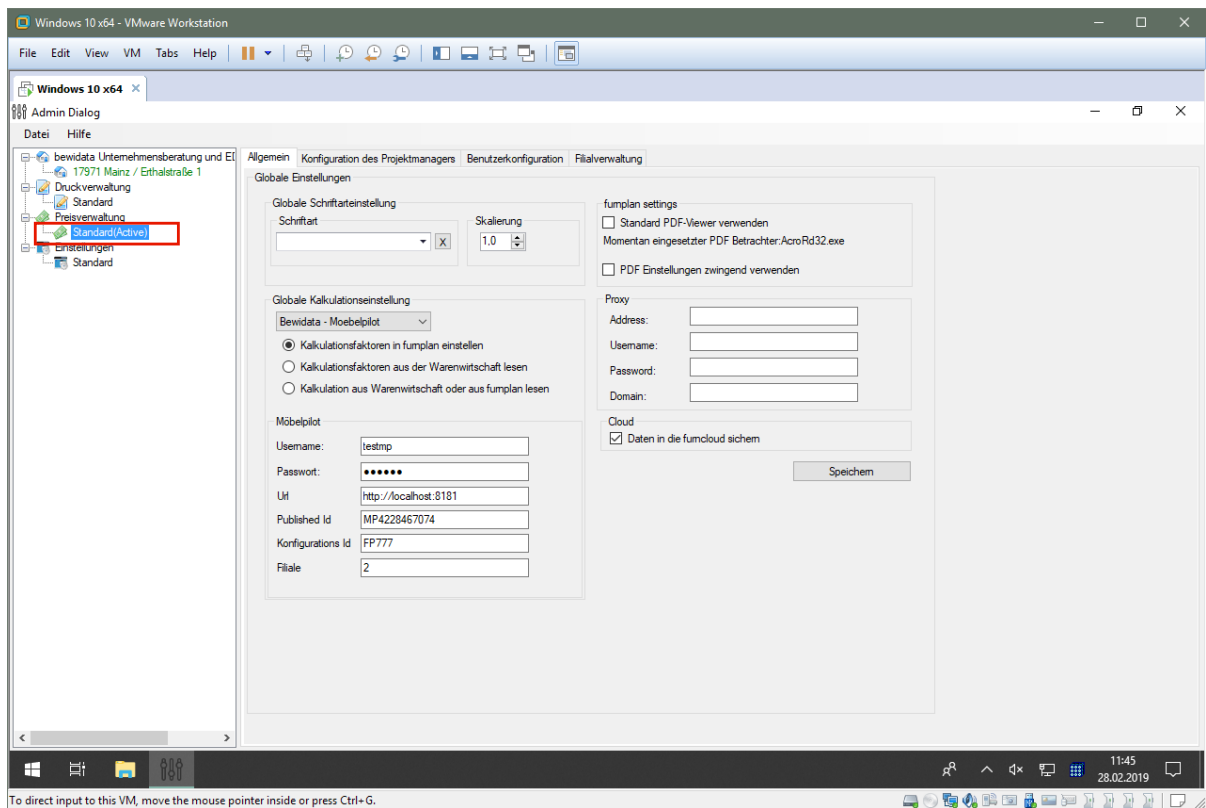


Klicken Sie auf das Eingabefeld **Passwort**.

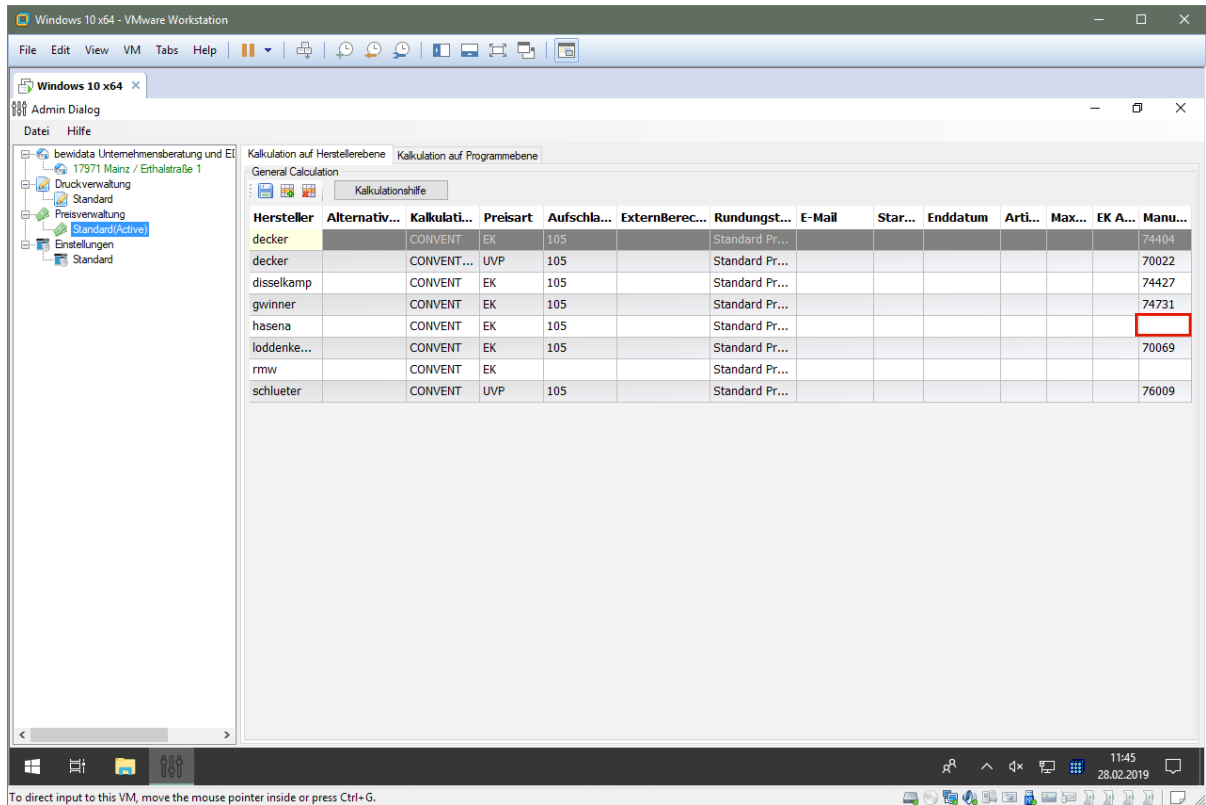


Geben Sie **das entsprechende Passwort** ein.

Klicken Sie auf die Schaltfläche **Anmelden**.



Führen Sie einen Doppelklick auf den Baumeintrag **Standard(Active)** aus.

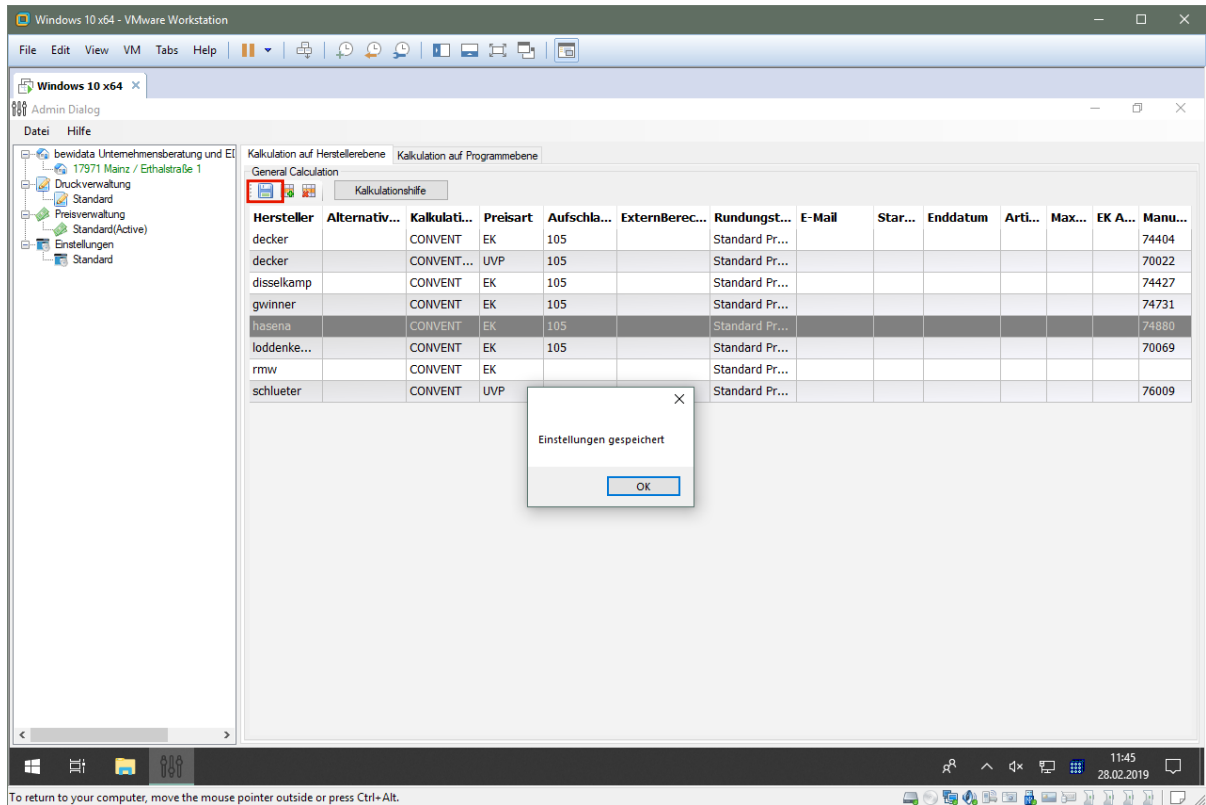


Hersteller	Alternativ...	Kalkulati...	Preisart	Aufschla...	ExternBere...	Rundungst...	E-Mail	Star...	Enddatum	Arti...	Max...	EK A...	Manu...
decker		CONVENT	EK	105		Standard Pr...							74404
decker		CONVENT...	UVP	105		Standard Pr...							70022
disselkamp		CONVENT	EK	105		Standard Pr...							74427
gwinner		CONVENT	EK	105		Standard Pr...							74731
hasena		CONVENT	EK	105		Standard Pr...							70069
loddenke...		CONVENT	EK	105		Standard Pr...							70069
rmw		CONVENT	EK	105		Standard Pr...							70069
schlueter		CONVENT	UVP	105		Standard Pr...							76009



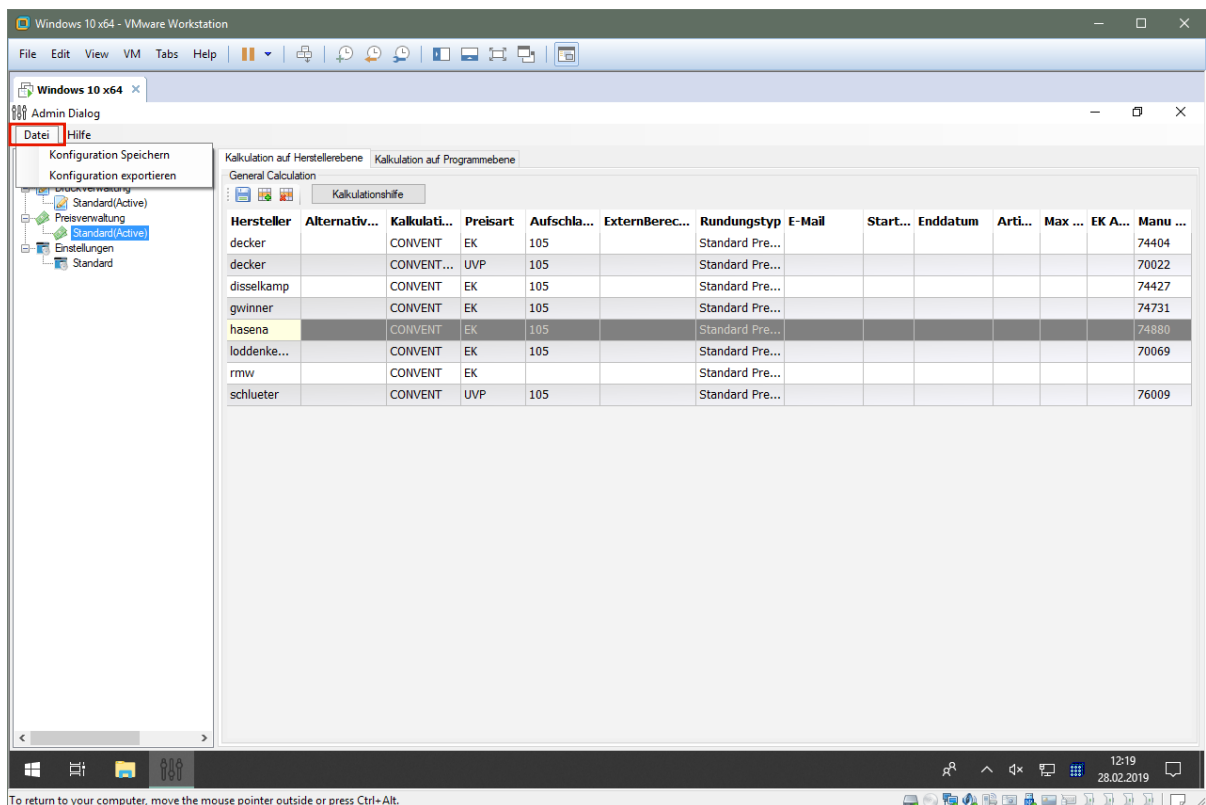
In der Auflistung werden Ihnen die in *furnplan* hinterlegten Hersteller angezeigt. Für das Datenmapping ist nur die letzte Spalte wichtig. Ob und welche weiteren Vorgaben zur Nutzung der Planungssoftware hier noch hinterlegt werden können oder müssen erfragen Sie bitte bei D+H Software.

Klicken Sie auf das Eingabefeld **Manu ID Wawi**.



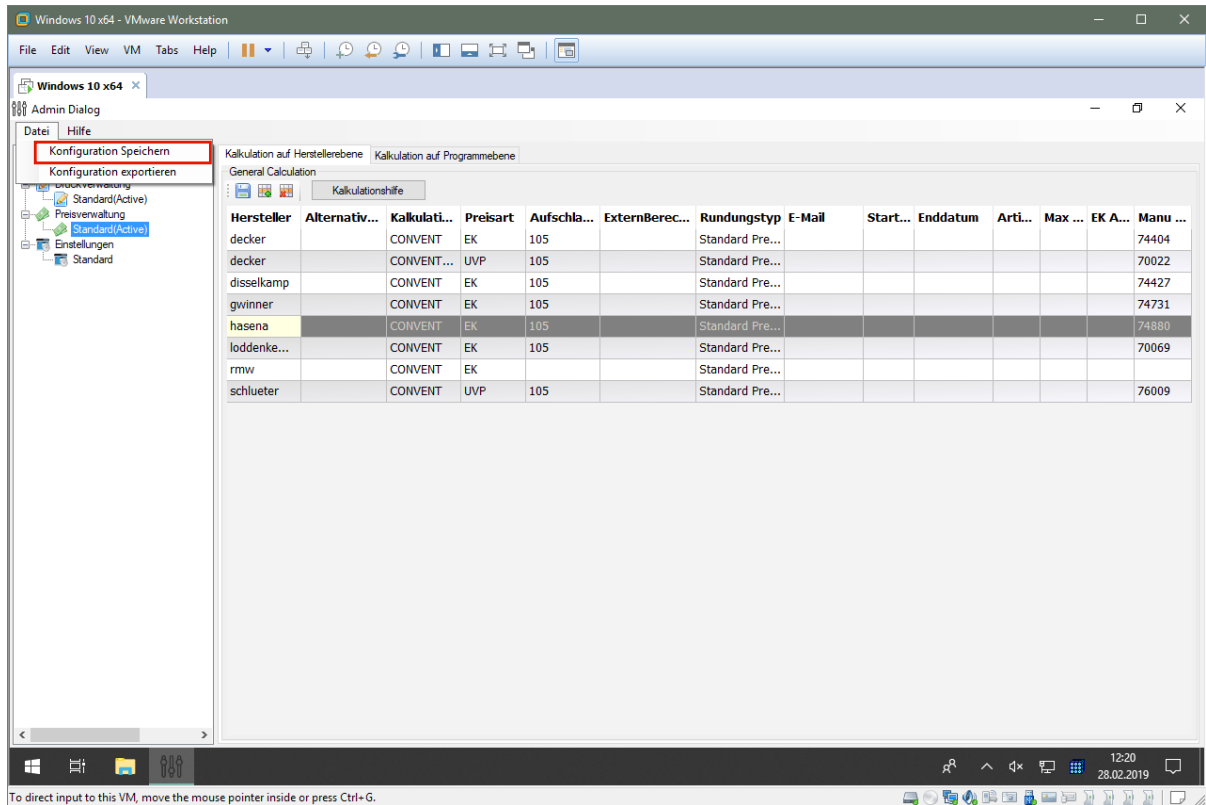
Pflegen Sie bitte zu jedem Hersteller die hausinterne MÖBELPILOT-Lieferantennummer ein. Sollten Sie beispielsweise Nummern mit führenden Nullen verwenden, so müssen Sie diese hier mit eingeben!

Klicken Sie zunächst auf die Schaltfläche **OK** und danach auf die Schaltfläche .

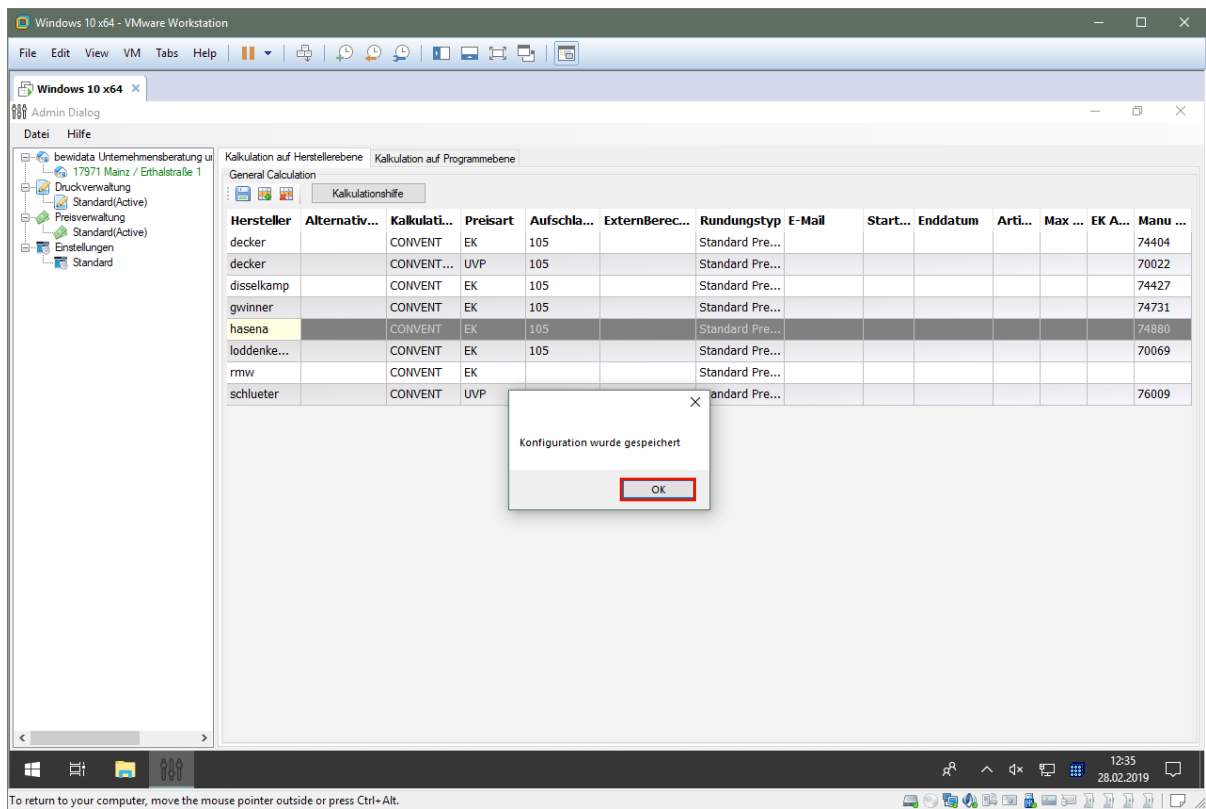


Bitte beachten Sie, dass der nachfolgend beschriebene "doppelte Speichervorgang" zwingend erforderlich ist!

Klicken Sie auf den Menüeintrag **Datei**.



Klicken Sie auf das Auswahlfeld **Konfiguration Speichern**.



Klicken Sie auf die Schaltfläche **OK**.

Daten-Mapping (Artikel)

Im Gegensatz zum vorausgehend beschriebenen "*Daten-Mapping (Lieferanten)*" ist ein Mapping der Artikeldaten nicht zwingend erforderlich, da davon auszugehen ist, dass die Planung "*Katalogartikeln*" an MÖBELPILOT übergibt. Trotzdem kann es hilfreich sein, für diese Artikel aufseiten der Warenwirtschaft "*Pseudo-Artikel*" anzulegen, um so beispielsweise schon Felder wie *Modellbezeichnung Kunde* oder *Warengruppe* vorzubelegen.

Bearbeiten Artikel und Leistungen admin Suchen (Alt+s)

Allgemein Verkauf Information Prüfung

Artikel-Nummer 74880-00010

Bestand: 0,00 akt.Pos.Menge: 0/0 Lieferant: HASENA Es sind keine Unterartikel zugeordnet Artikel ist kein Unterartikel

Verbandsartikelnnummer

Artikelbezeichnung Schlafräumprogramm

Beschreibung

Modellbezeichnung Oak-Wild

Modellbezeichnung Kunde Oklahoma

Text (für Bestellung, Lieferpapiere und Etiketten) Wildeiche Natur, gebürstet, geölt
Standard-Holzgriff

Zusatzinfo (wird nicht gedruckt)

Verbands-WGS 1042 Schlafzimmer / nicht belegt / Modern / Massivholz mittel

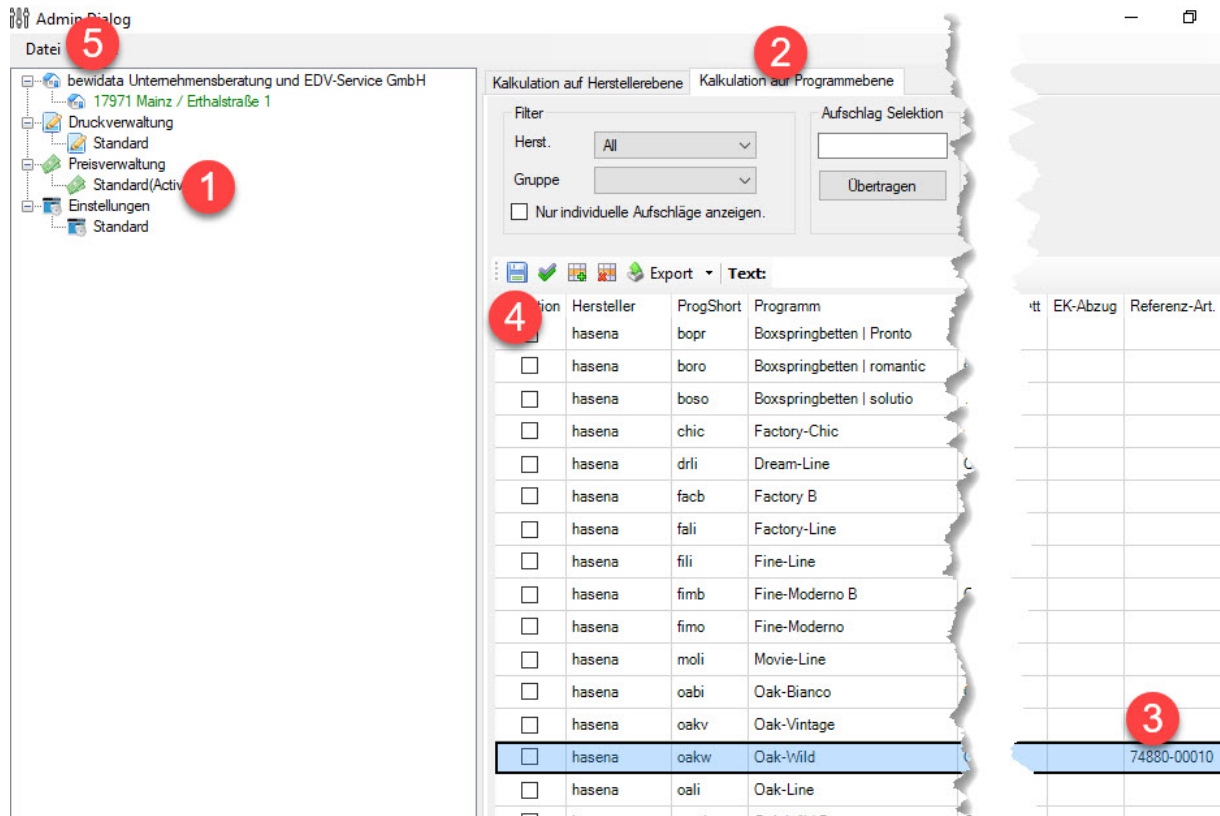
Hauptwarengruppe 1 - Schlafzimmer Artikel-Art 0 - Bestellware/Eigenfertigung

Unterwarengruppe 1042 - Schlafzimmer / nicht bek ☐ Wertmäßige Bestandsführung

Konditionsart 1 - Lieferantenkondition Standardwarenherkunft 0 - Einstellungen vom Lieferant



Zur Anlage eines *Pseudo-Artikels* reichen einige wenige Informationen. Welche Felder Sie neben den Pflichtfeldern belegen, bleibt Ihnen überlassen.



Rufen Sie sich zunächst das furnplan Administrationsprogramm auf.

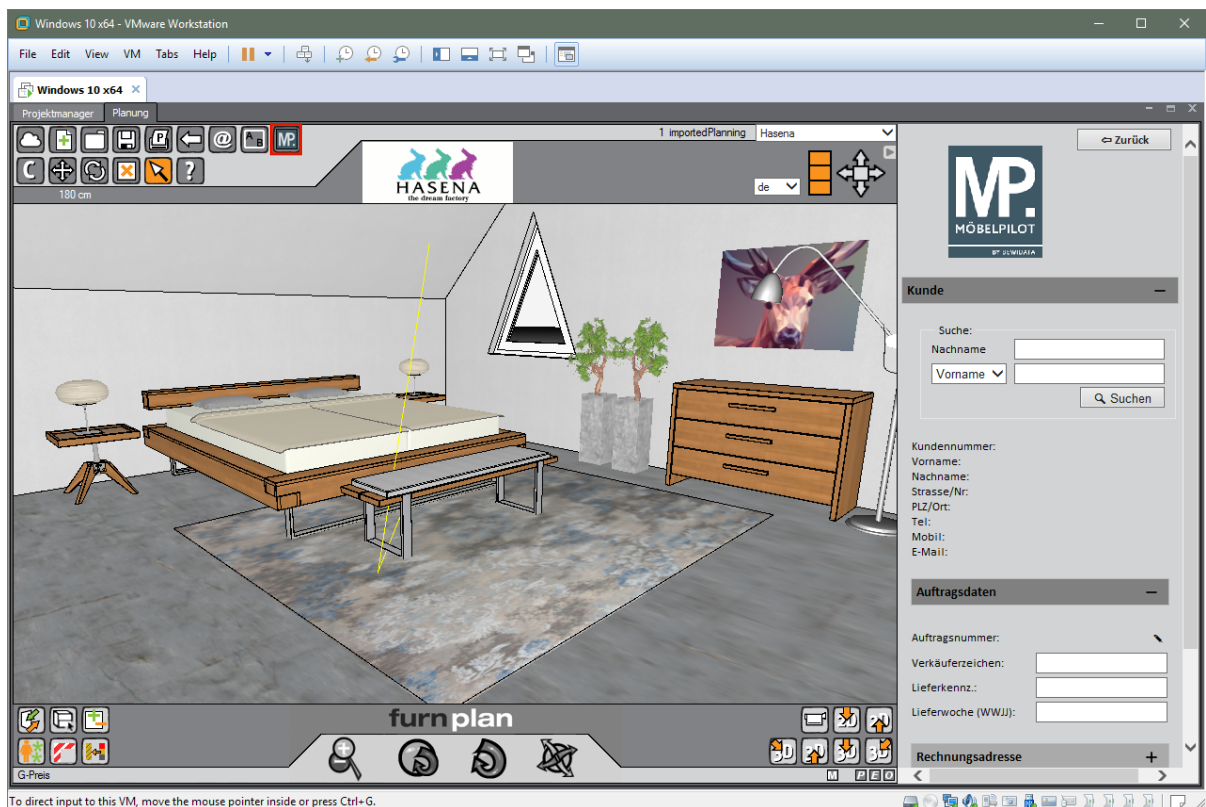
1. Klicken Sie auf den Baumeintrag *Standard(Active)*.
2. Klicken Sie auf den Formularreiter *Kalkulation auf Programmebene*.
3. Pflegen Sie bei dem entsprechenden Artikel in der Spalte *Referenz-Art.* die vollständige, hausinterne Artikelnummer des MÖBELPILOT-Artikels ein.
4. Klicken Sie auf den Speicher-Button.
5. Klicken Sie auf den Menü-Eintrag *Datei* und danach auf die Auswahl *Konfiguration Speichern*.

Formularaufbau

Kommunikationsformular furnplan / MÖBELPILOT

Bei der hier beschriebenen Schnittstelle handelt es sich um eine bidirektionale Lösung, die in Zusammenarbeit mit unserem Partnerunternehmen D+H Software GmbH entwickelt wurde. Ziel der Entwicklung war, dass Informationen wie beispielsweise Adressdaten und allgemeine Auftragsinformationen möglichst nur einmal eingepflegt werden müssen. Zu diesem Zweck ist in furnplan ein Kommunikationsformular integriert worden, dass wir Ihnen nachstehend beschreiben.


Formularaufruf



Klicken Sie auf die Schaltfläche **MÖBELPILOT**.

Formularaufbau

Das Kommunikationsfenster wird im rechten Teil der Planungssoftware eingeblendet.



MP.
MÖBELPILOT
BY JEWIDATA

Kunde —

Suche:

Nachname

Vorname

Kundennummer:
 Vorname:
 Nachname:
 Strasse/Nr.:
 PLZ/Ort:
 Tel.:
 Mobil:
 E-Mail:

Auftragsdaten —

Auftragsnummer:

Verkäuferzeichen:


Lieferkennz.:

Lieferwoche (WWJJ):

Rechnungsadresse +

Lieferadresse +

Feldname	Bedeutung/Funktion
Nachname	Um zu prüfen, ob für den Kunden bereits ein Stammdatensatz in MÖBELPILOT hinterlegt ist, geben Sie bitte hier den entsprechenden Namen ein und klicken Sie dann auf die Schaltfläche <i>-Suchen-</i> .
Vorname Email Postleitzahl Stadt	Sie können Ihre Suche mit Hilfe dieser Selektionskriterien weiter eingrenzen.
Kundennummer: und folgende	Wurde über die Suche in MÖBELPILOT ein passender Kundendatensatz gefunden und haben Sie die Übernahme bestätigt, dann werden hier die MÖBELPILOT-Stammdaten

	angezeigt.
Auftragsnummer	Wollen Sie bereits bei der Planungsübergabe auch eine Auftragsnummer mit übergeben, dann klicken Sie einfach auf das Symbol  . Danach öffnet sich ein Eingabefeld.
Verkäuferzeichen Lieferkennzeichen Lieferwoche	Um eine Planung an MÖBELPILOT zu übergeben ist es sinnvoll, hier bereits die auch in MÖBELPILOT bekannten Kennzeichen bzw. die geplante Lieferwoche einzupflegen.
Rechnungsadresse Lieferadresse	Öffnen Sie diese Rubrik mit einem Klick auf die Schaltfläche +. Wurden die Daten aus MÖBELPILOT abgerufen, dann werden die entsprechenden Adressinformationen hier angezeigt. Will man den Kunden in furnplan neu erfassen, müssen die Adressdaten entsprechend eingepflegt werden.
Reset	Mit einem Klick auf diese Schaltfläche werden die Adressfelder geleert.
Auftrag Senden	Mit einem Klick auf diese Schaltfläche übertragen Sie eine Planung an MÖBELPILOT.

Formular Übernahme Planungen

MÖBELPILOT kommuniziert heute mit den führenden Planungsprogrammen der Branche. Im Prinzip erfolgt der Datenaustausch aus Sicht des Anwenders immer gleich. Im nachfolgenden Teil beschreiben wir Ihnen das in MÖBELPILOT integrierte Formular zur Planungsübernahme.

Formularaufruf

Formular suchen

Suchen (Alt+s)

MP. MOBELPILOT

zuletzt aufgerufene Formulare

Formular	Datum
1 Übernahme Planungen	28.02.2019 03:02:25
2 Kunden-Stammdaten	28.02.2019 03:02:09
3 Bearbeiten Aufträge/Erfassen Barverkäufe	28.02.2019 03:02:59
4 Erfassen/Bearbeiten Artikelstammdaten	28.02.2019 02:02:17
5 Lieferanten-Stammdaten	12.02.2019 03:02:01
6 Programmstand/Patch einlesen	05.02.2019 12:02:51
7 Erfassen Systemparameter	30.01.2019 01:01:41
8 ESB Einstellungen	30.01.2019 01:01:19
9 Bearbeiten offene Aufträge/LF-Bestellungen	25.01.2019 12:01:04
10 Lockdatei löschen	25.01.2019 12:01:40

Wiedervorlage

Wiedervorlagetext Wiedervorlagedatum

Keine Ergebnisse

Nützliche Links

Zu den Tipps & Tricks

Zum Handbuch

Fernwartungssoftware herunterladen

Version 7.4 5011
ADMIN, 28.02.2019 16:27:50

16:28:17
Donnerstag, 28. Februar

Klicken Sie auf den Hyperlink **Auftragsverwaltung**.

Formular suchen

Suchen (Alt+s)

MP. MOBELPILOT

zuletzt aufgerufene Formulare

Formular	Datum
1 Übernahme Planungen	28.02.2019 03:02:25
2 Kunden-Stammdaten	28.02.2019 03:02:09
3 Bearbeiten Aufträge/Erfassen Barverkäufe	28.02.2019 03:02:59
4 Erfassen/Bearbeiten Artikelstammdaten	28.02.2019 02:02:17
5 Lieferanten-Stammdaten	12.02.2019 03:02:01
6 Programmstand/Patch einlesen	05.02.2019 12:02:51
7 Erfassen Systemparameter	30.01.2019 01:01:41
8 ESB Einstellungen	30.01.2019 01:01:19
9 Bearbeiten offene Aufträge/LF-Bestellungen	25.01.2019 12:01:04
10 Lockdatei löschen	25.01.2019 12:01:40

Wiedervorlage

Wiedervorlagetext Wiedervorlagedatum

Keine Ergebnisse

Nützliche Links

Zu den Tipps & Tricks

Zum Handbuch

Fernwartungssoftware herunterladen


Version 7.4 5011
ADMIN, 28.02.2019 16:27:50

16:28:27
Donnerstag, 28. Februar

Klicken Sie auf den Hyperlink **Übernahme Planungen**.



Für den Anwender ist lediglich der Button  von Bedeutung. Mit Hilfe dieses Buttons wird der Inhalt des Formulars aktualisiert. Die Buttons ,  und  werden bei Bedarf durch den Support oder unterwiesene Systemadministratoren aufgerufen.

Feldname	Bedeutung / Funktion
Herkunft	Legen Sie mit Hilfe des Auswahlfeldes fest, aus welchem Planungssystem Sie Daten übernehmen wollen. Bezogen auf die hier beschriebene furnplan-Schnittstelle müssen Sie die Auswahl 5-FP anklicken.
Durchsuchen	Diese Funktion wird nur dann benötigt, wenn das Planungssystem (noch) nicht direkt mit MÖBELPILOT kommuniziert. In einem solchen Fall, muss der Anwender die Planungsdatei auf seinem lokalen System suchen und dann mit Hilfe des Buttons  zum MÖBELPILOT-Server hochladen. Im Falle der hier beschriebenen furnplan-Schnittstelle wird diese Funktion nicht benötigt.
Übernommene von/bis Datum anzeigen	Wollen Sie prüfen, welche Planungsaufträge Sie zu einem bestimmten Zeitpunkt übernommen haben, dann legen Sie bitte zunächst wieder die <i>Herkunft</i> und danach das entsprechende Zeitfenster fest.

Formular Datenabgleich

Mit dem hier beschriebenen Formular bietet MÖBELPILOT dem Anwender zunächst die Möglichkeit, vor der ersten Übernahme einer Planung in den Auftragskreislauf, alle Informationen noch einmal zu prüfen. Ggf. bestehende Abweichungen zwischen den schon in MÖBELPILOT vorhandenen Daten und den nun neu übermittelten Informationen können so ideal abgeglichen werden. Besondere Bedeutung erhält dieses Formular aber vor allem dann, wenn es zu einer nochmaligen Planungsübernahme kommt. Hier kann der Anwender nicht nur entscheiden ob und welche Daten er nochmals übernehmen will, sondern erkennt auch sofort, welche Informationen sich ggf. zwischenzeitlich in der Planung gegenüber den in der Warenwirtschaft gespeicherten Angaben geändert haben.

Feldname	Bedeutung / Funktion
Übernahmemodus	Entscheiden Sie in diesem Auswahlfeld, ob Sie die Planung als Auftrag oder als Angebot übernehmen wollen.
Kunde	Sollte der Kunde in MÖBELPILOT unter mehreren Kundennummern geführt werden, so können Sie hier festlegen, unter welcher Kundennummer Sie den Vorgang weiterführen wollen.
Kundendaten überschreiben	Stellen Sie beim Datenabgleich fest, dass es beispielsweise Differenzen zwischen den Kundendaten im Warenwirtschaftssystem und den Daten im Planungssystem gibt und wollen Sie die Daten im MÖBELPILOT durch die Informationen aus der Planung ersetzen, so aktivieren Sie hier zunächst das Kontrollkästchen. Im nächsten Schritt müssen Sie dann noch innerhalb der Rubrik <i>Kundendaten</i> festlegen, welche Informationen ersetzt werden sollen.
Kundenlieferanschrift überschreiben	Stellen Sie beim Datenabgleich fest, dass es beispielsweise Differenzen zwischen den Lieferanschriftsdaten im Warenwirtschaftssystem und den Daten im Planungssystem gibt und wollen Sie die Daten im MÖBELPILOT durch die Informationen aus der Planung ersetzen, so aktivieren Sie hier zunächst das Kontrollkästchen. Im nächsten Schritt müssen Sie dann noch innerhalb der Rubrik <i>Kundenlieferanschrift</i> festlegen, welche Informationen ersetzt werden sollen.

In dieser Übersicht kann man bereits erkennen, ob es innerhalb der jeweiligen Rubrik zwischen den Systemen unterschiedliche Informationen gibt.

Grau = die Daten sind in beiden Systemen gleich.

Grün = die Daten liegen nur auf der Planungsseite vor, können aber konfliktfrei übernommen werden.

Orange = die Daten auf der Planungsseite unterscheiden sich von den Daten in MÖBELPILOT. Diese Darstellung wird auch im Falle einer Mehrfachübernahme gewählt, wenn man bei der Erstübernahme die Rechnungs- und Lieferschein-Anschriften nicht übernommen hat.

Rot = es gibt Differenzen zwischen den Daten im MÖBELPILOT und denen der neuen Planung sowie den Daten aus einer früheren Übernahme.

	MöbelPilot	übernehmen	Planung	Vorherige Übernahme
Kundendaten				
Kundennummer	147019			
Vorname	Jürgen		Jürgen	
Nachname	Achatz		Achatz	
Straße	Dahlienweg 2a		Dahlienweg 2a	
PLZ (Strasse)	71404		71404	
Ortsbezeichnung	Korb		Korb	
Ortsteil				
Land	DE		DE	
Etage				
Lieferhinweis				
Telefon Privat	08697-3213		08697-3213	
Telefon Dienstlich				
Telefax-Nr.				
E-Mail				
Mobiltelefon				

Die Überschrift wird in grauer Schrift abgebildet. D.h., dass die Daten in beiden Systemen identisch sind. Das könnte z.B. daran liegen, dass man in der Planung bereits die Daten aus MÖBELPILOT abgerufen hat.

	MöbelPilot	übernehmen	Planung	Vorherige Übernahme
Kundendaten				
Kundenlieferanschrift				
Vorname	Jürgen		Jürgen	
Nachname	Achatz		Achatz	
Straße	Dahlienweg 2a		Dahlienweg 2a	
PLZ (Strasse)	71404		71404	
Ortsbezeichnung	Korb		Korb	
Ortsteil				
Land	DE		DE	
Etage				
Lieferhinweis				
Telefon Privat	08697-3213		08697-3213	
Telefon Dienstlich				
Telefax				
E-Mail				

Die Rubrik ist grün beschriftet. In diesem Fall liegt die Lieferanschrift nur auf der Planungsseite vor. Sie kann aber konfliktfrei übernommen werden.

Kundendaten überschreiben		<input type="checkbox"/>	Kundenlieferanschrift überschreiben		<input type="checkbox"/>
MöbelPilot			übernehmen	Planung	Vorherige Übernahme
<div>Kundendaten</div> <div>Kundenlieferanschrift</div>					
Vorname	Jürgen und Gerda	<input type="checkbox"/>	Jürgen		
Nachname	Achatz		Achatz		
Straße	Dahlienweg 2a		Dahlienweg 2a		
PLZ (Strasse)	71404		71404		
Ortsbezeichnung	Korb		Korb		
Ortsteil					
Land	DE		DE		
Etage					
Lieferhinweis					
Telefon Privat	08697-3213		08697-3213		
Telefon Dienstlich					
Telefax					
E-Mail					
Telefon Mobil					

Die Überschrift der Rubrik *Kundenlieferanschrift* wird in oranger Farbe abgebildet. D.h., die bereits in MÖBELPILOT hinterlegten Informationen unterscheiden sich von den Planungsdaten. In diesem Beispiel gibt es eine Abweichung beim Vornamen. Für den Fall, dass die Information aus der Planung übernommen werden soll, ist zunächst das Kontrollkästchen *Kundenlieferanschrift überschreiben* zu aktivieren und danach noch das Kontrollkästchen in der Zeile *Vorname*.

Kundendaten überschreiben		<input type="checkbox"/>	Kundenlieferanschrift überschreiben		<input type="checkbox"/>
MöbelPilot			übernehmen	Planung	Vorherige Übernahme
<div>Kundendaten</div> <div>Kundennummer 147019</div>					
Vorname	Jürgen	<input type="checkbox"/>	Gerda	Jürgen	
Nachname	Achatz		Achatz	Achatz	
Straße	Dahlienweg 27		Dahlienweg 27	Dahlienweg 27	
PLZ (Strasse)	71404		71404	71404	
Ortsbezeichnung	Korb		Korb	Korb	
Ortsteil					
Land	DE		DE	DE	
Etage					
Lieferhinweis					
Telefon Privat	08697-3213		08697-3213	08697-3213	
Telefon Dienstlich					
Telefax-Nr.					
E-Mail					
Mobiltelefon					

Der Rubrikname wird rot abgebildet. Das ist ein Hinweis darauf, dass es in diesem Bereich zwischen den aktuellen Daten der Warenwirtschaft, der neuen Planung sowie einer bereits zu einem früheren Zeitpunkt übernommenen Planung Abweichungen gibt. In unserem Beispiel beschränkt sich die Abweichung lediglich auf den Vornamen. Sie könnte aber auch beispielsweise in einer anderen Rubrik, z.B. bei den Positionen auftreten. In diesem Fall würde der Rubrikname *Positionen Planung* rot abgebildet.

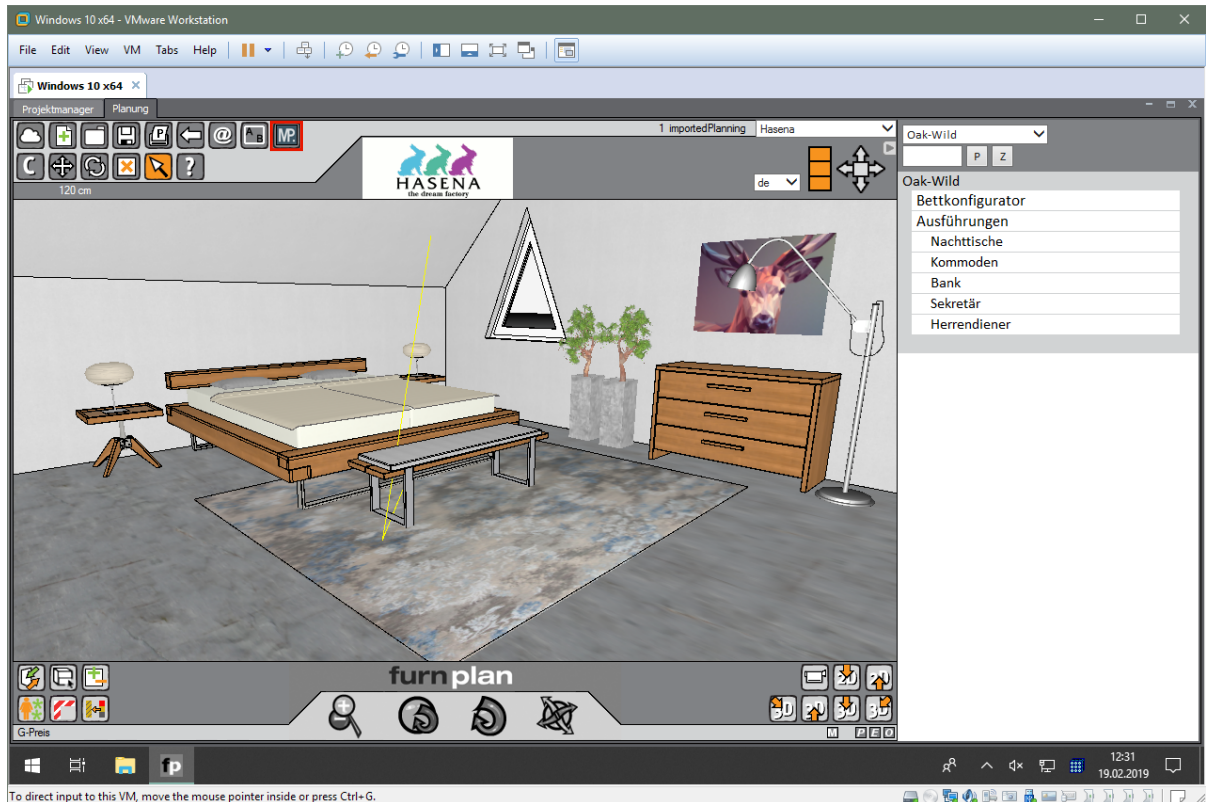
Will man nun den Vornamen aus der aktuellen Planung in die Warenwirtschaft übernehmen, so ist zunächst das Kontrollkästchen *Kundendaten überschreiben* zu aktivieren. Danach muss noch das Kontrollkästchen der betroffenen Zeile angeklickt werden.

E-Learning

Teil 1: Wie stelle ich in furnplan eine Verbindung zum MÖBELPILOT her?

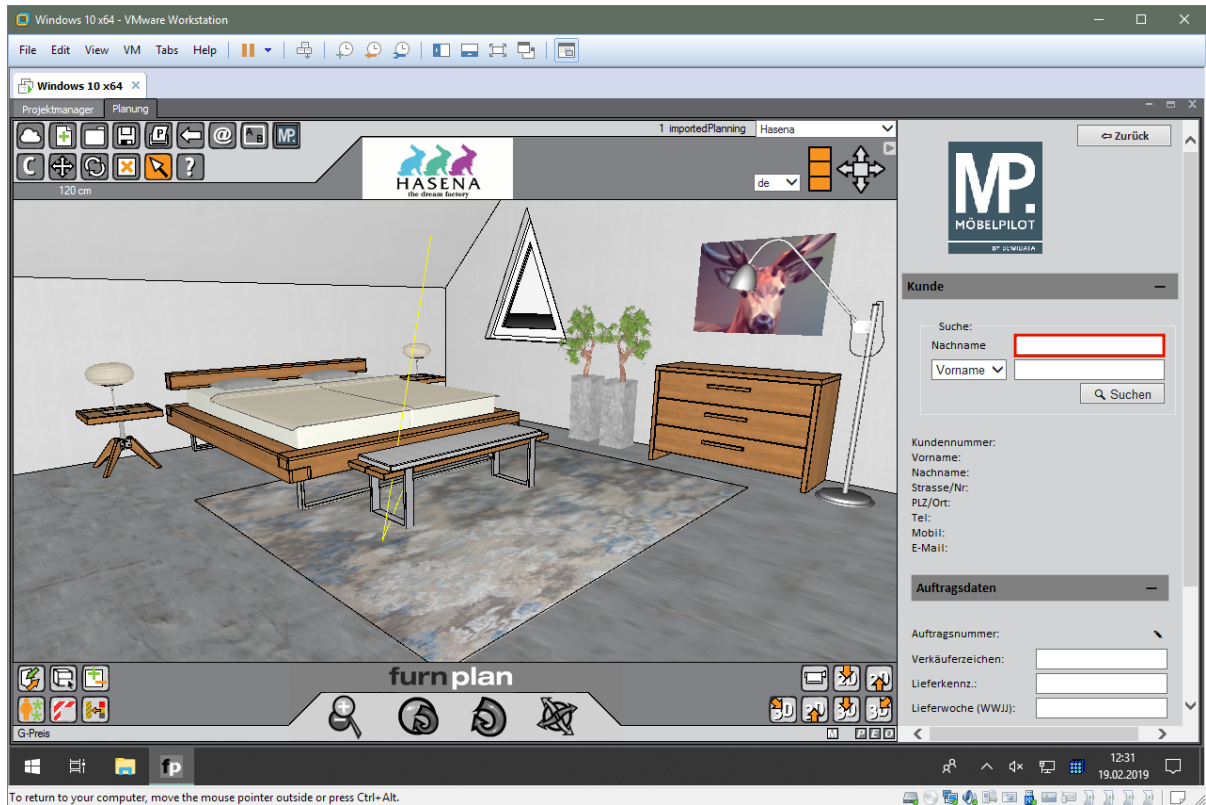
Lernziele

- Sie sind in der Lage
- im Planungsprogramm furnplan auf MÖBELPILOT-Daten zuzugreifen



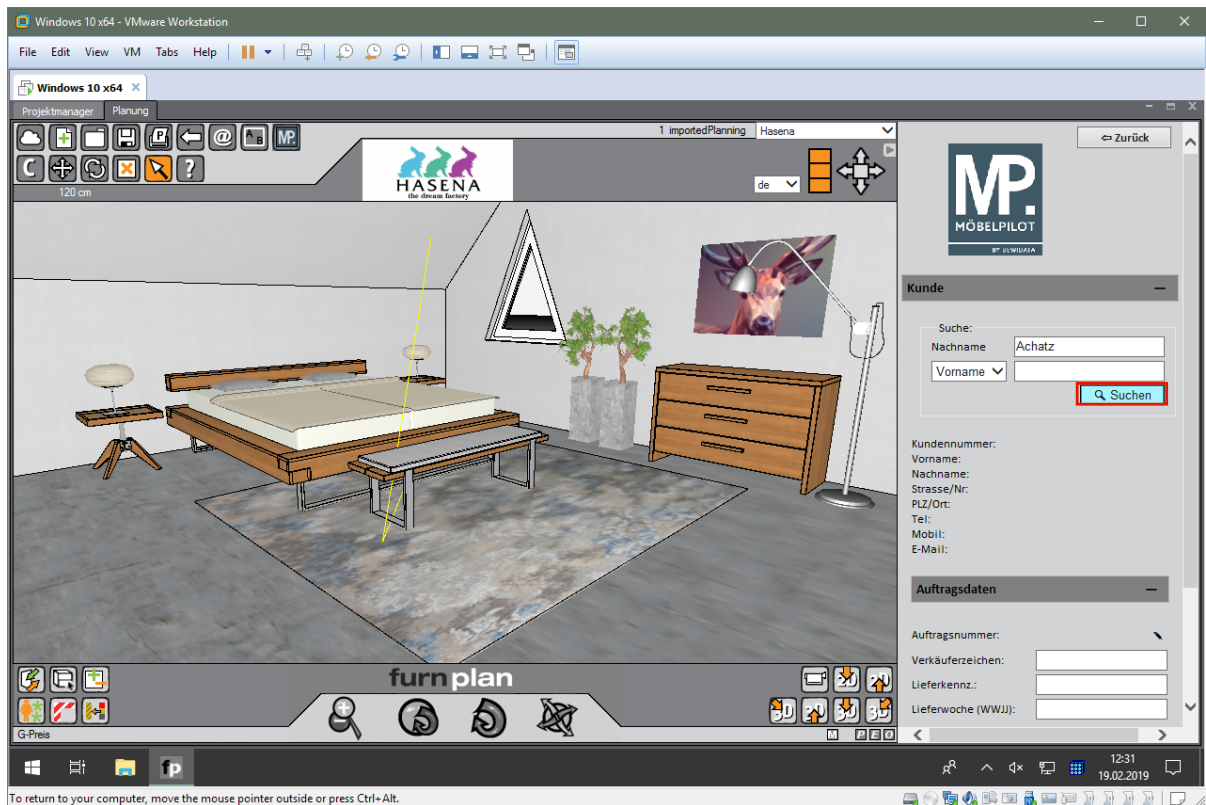
Sobald die Schnittstelle MÖBELPILOT / furnplan eingerichtet ist, wird Ihnen der Button **MP.** im Planungsprogramm angezeigt.

Klicken Sie auf die Schaltfläche **MÖBELPILOT**.

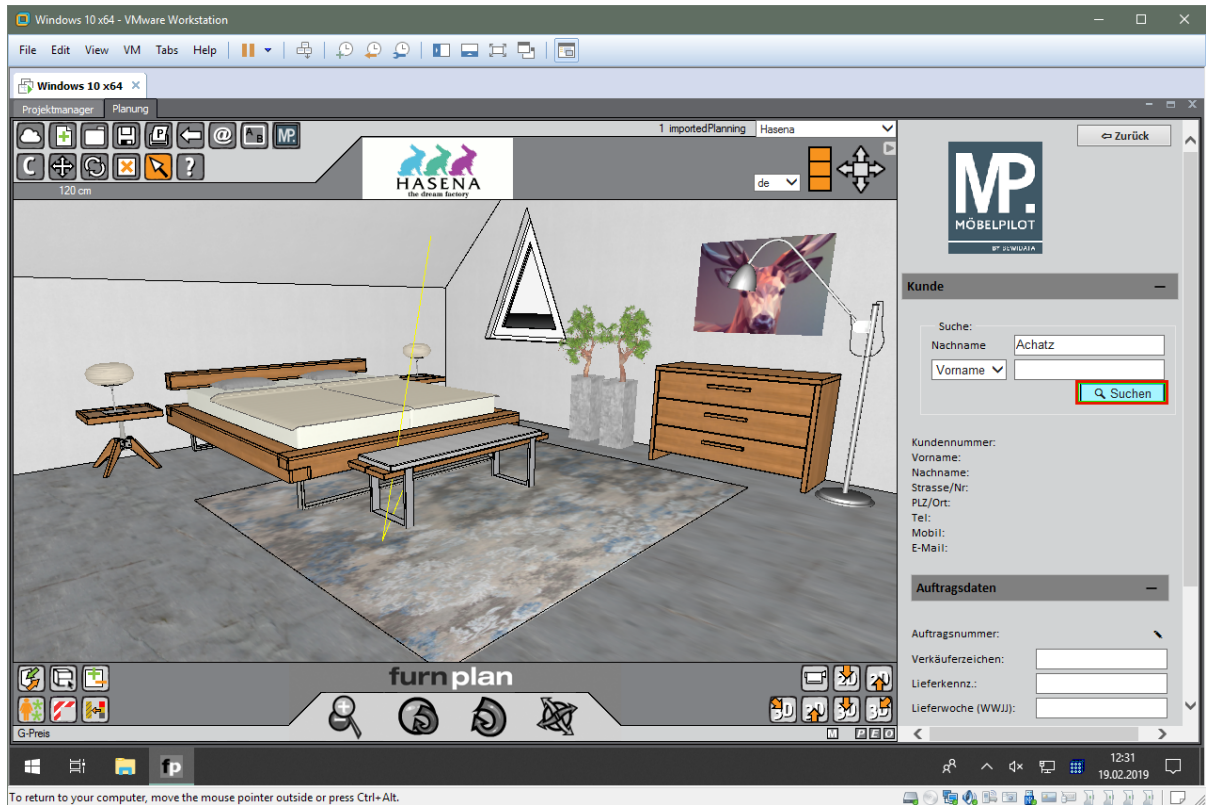


Die vorausgegangene Aktion ruft das abgebildete Kommunikationsfenster auf.

Führen Sie einen Doppelklick auf das Eingabefeld **Nachname** aus.



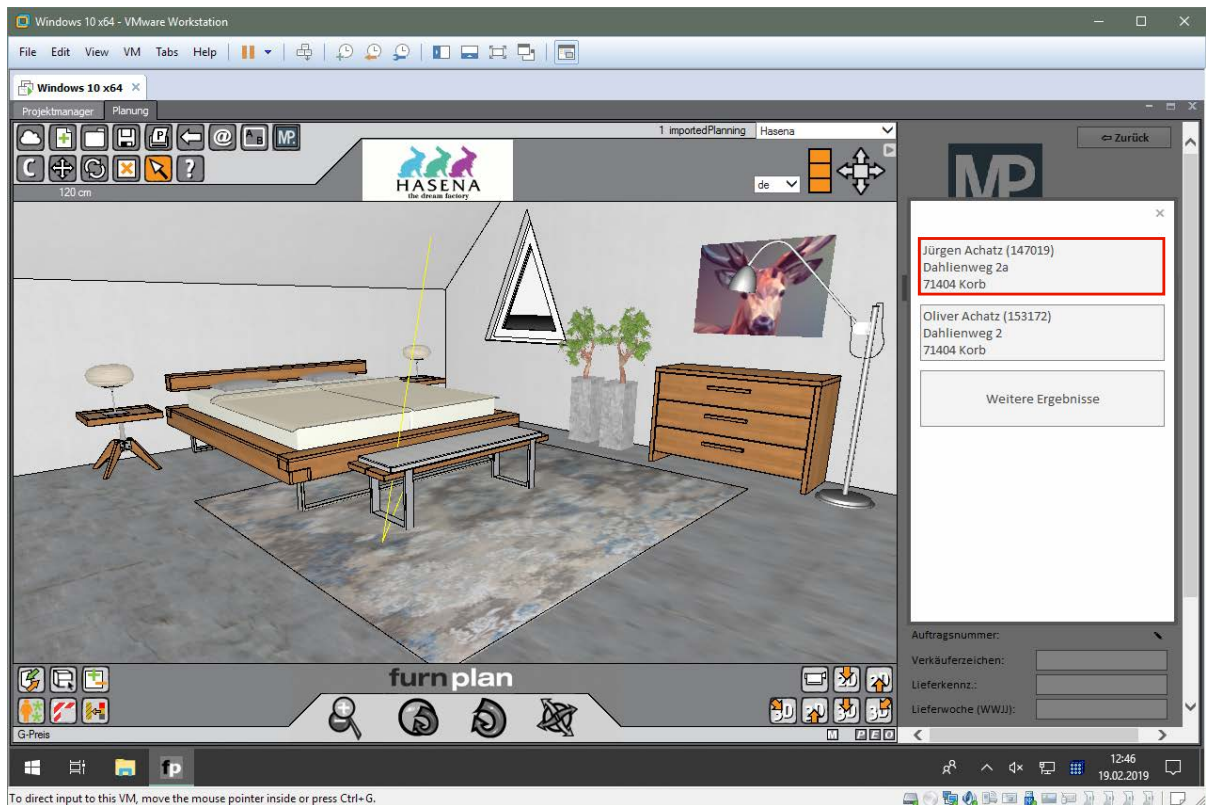
Geben Sie **Achatz** im Feld *Nachname* ein.



Klicken Sie auf die Schaltfläche **Suchen**.



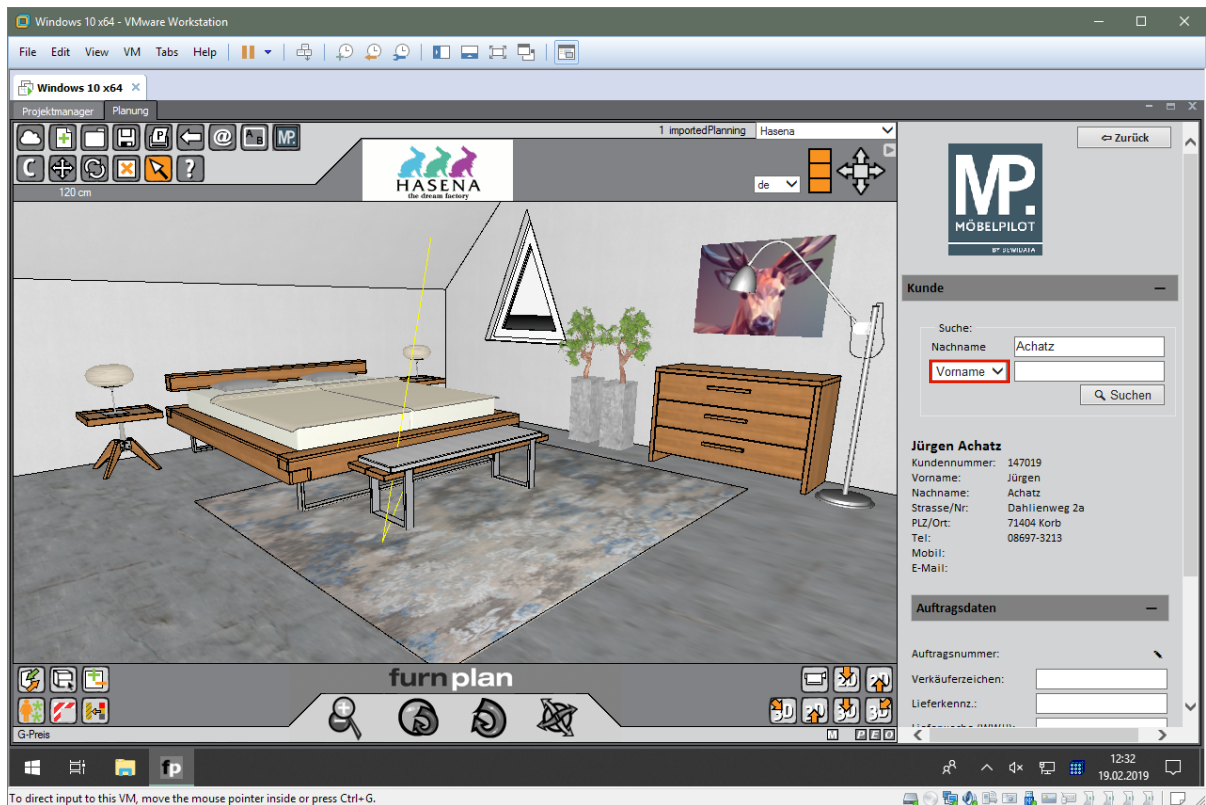
Prüfen Sie auf diesem Weg, ob die Kundendaten ggf. schon in MÖBELPILOT hinterlegt wurden. So vermeiden Sie eine Doppelerfassung.



Über die Schnittstelle werden Ihnen alle passenden Kundendaten eingeblendet.

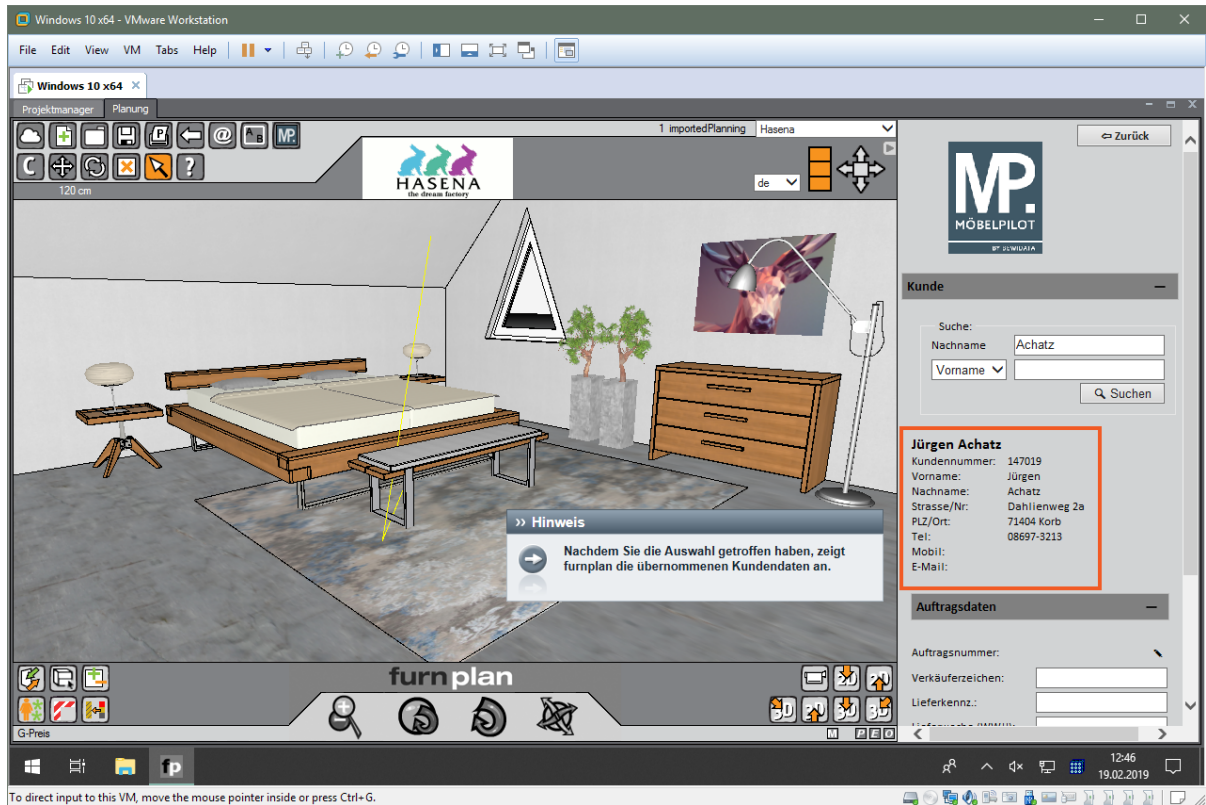
Klicken Sie auf das Auswahlfeld

Jürgen Achatz (147019)
Dahlienweg 2a
71404 Korb

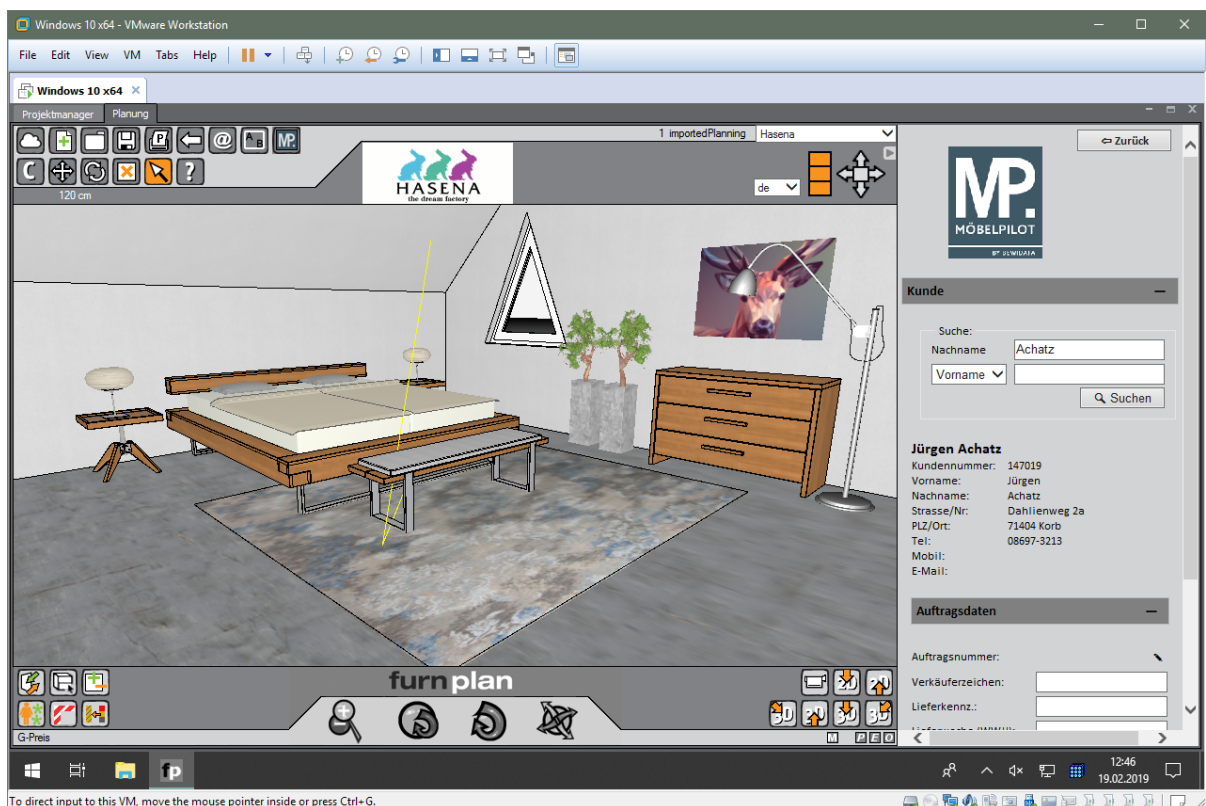


Alternativ zum Vornamen können Sie auch nach den Begriffen **Email**, **Postleitzahl** oder **Stadt** suchen.

Klicken Sie auf das Auswahlfeld **Vorname**, **Email**, **PLZ** oder **Stadt**.



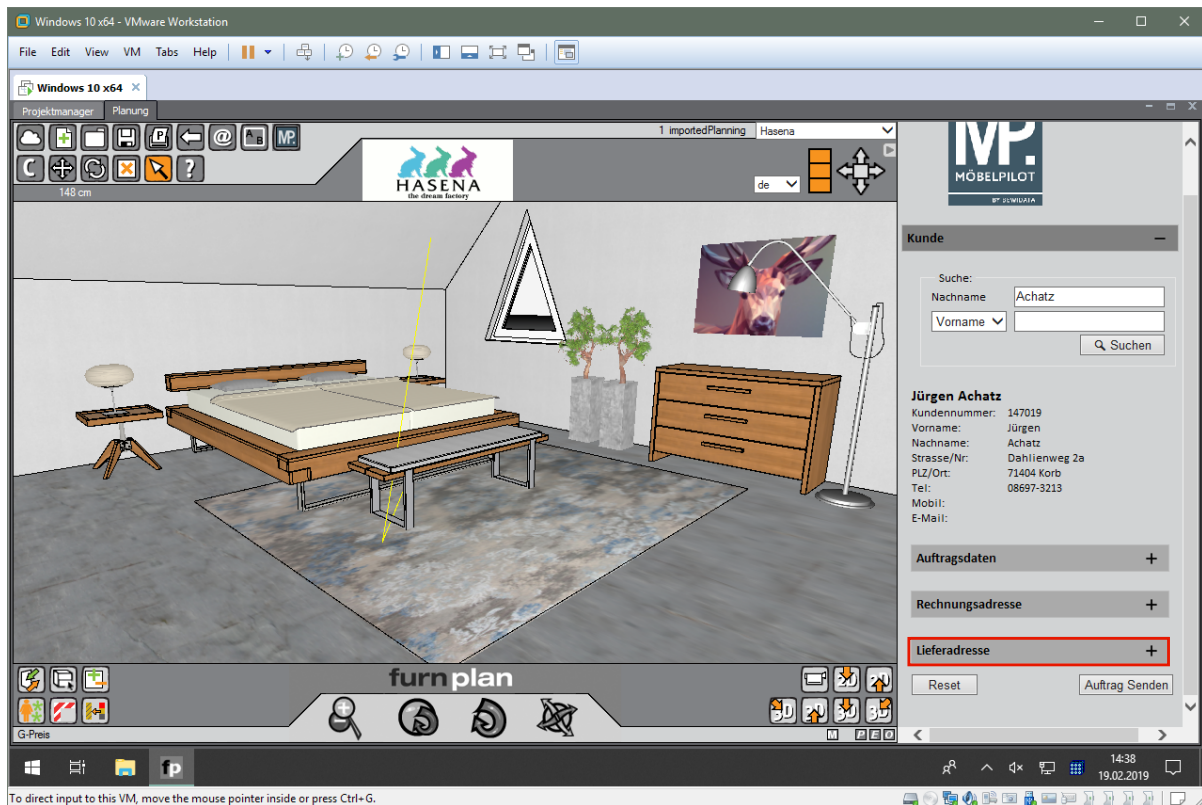
Nachdem Sie die Auswahl getroffen haben, zeigt furnplan die übernommenen Kundendaten an.



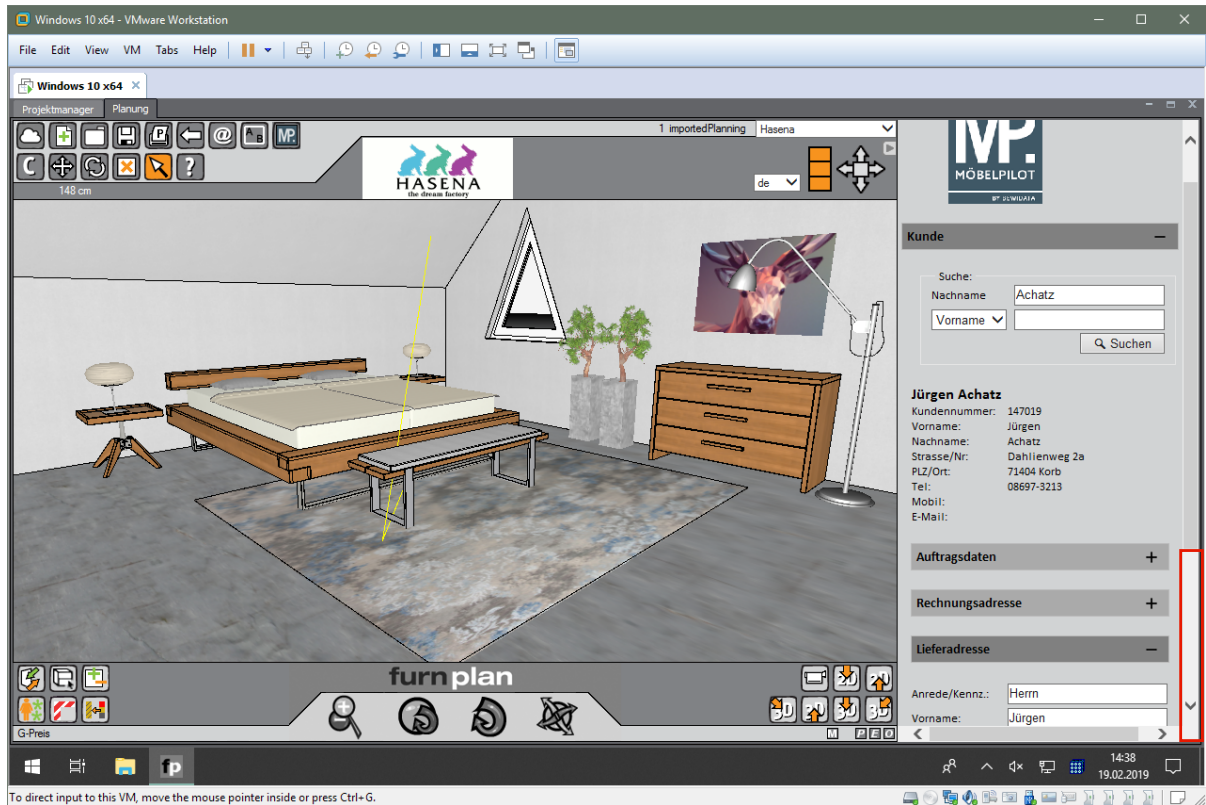
Teil 2: Wie ändere ich eine übernommene Kundenadresse?

Lernziele

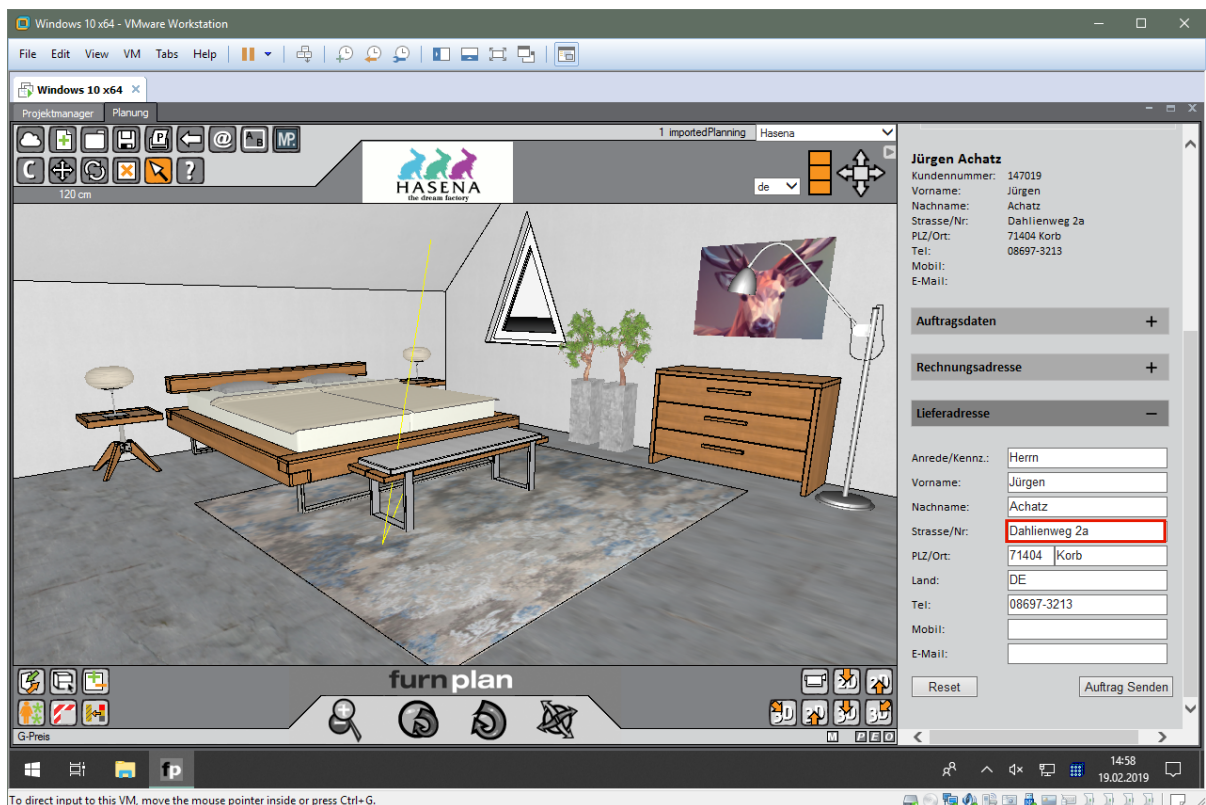
- Sie sind in der Lage
 - aus MÖBELPILOT übernommene Kundendaten in furnplan zu ändern
- ➔ Wir zeigen Ihnen, wie Sie beispielsweise die Lieferadresse ändern können. Die neuen Informationen werden dann bei der nächsten Übertragung an MÖBELPILOT zurückgemeldet.



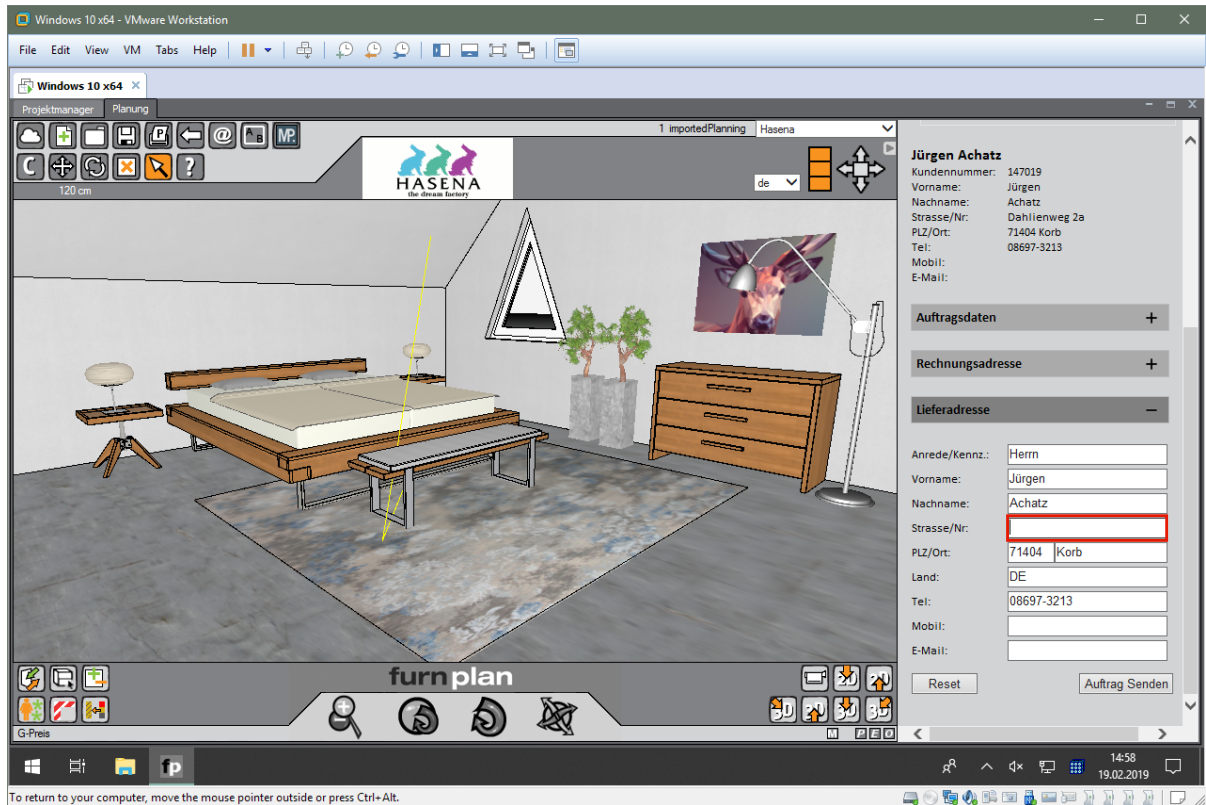
Klicken Sie auf die Schaltfläche **Lieferadresse**.



Klicken Sie auf die vertikale Bildlaufleiste.



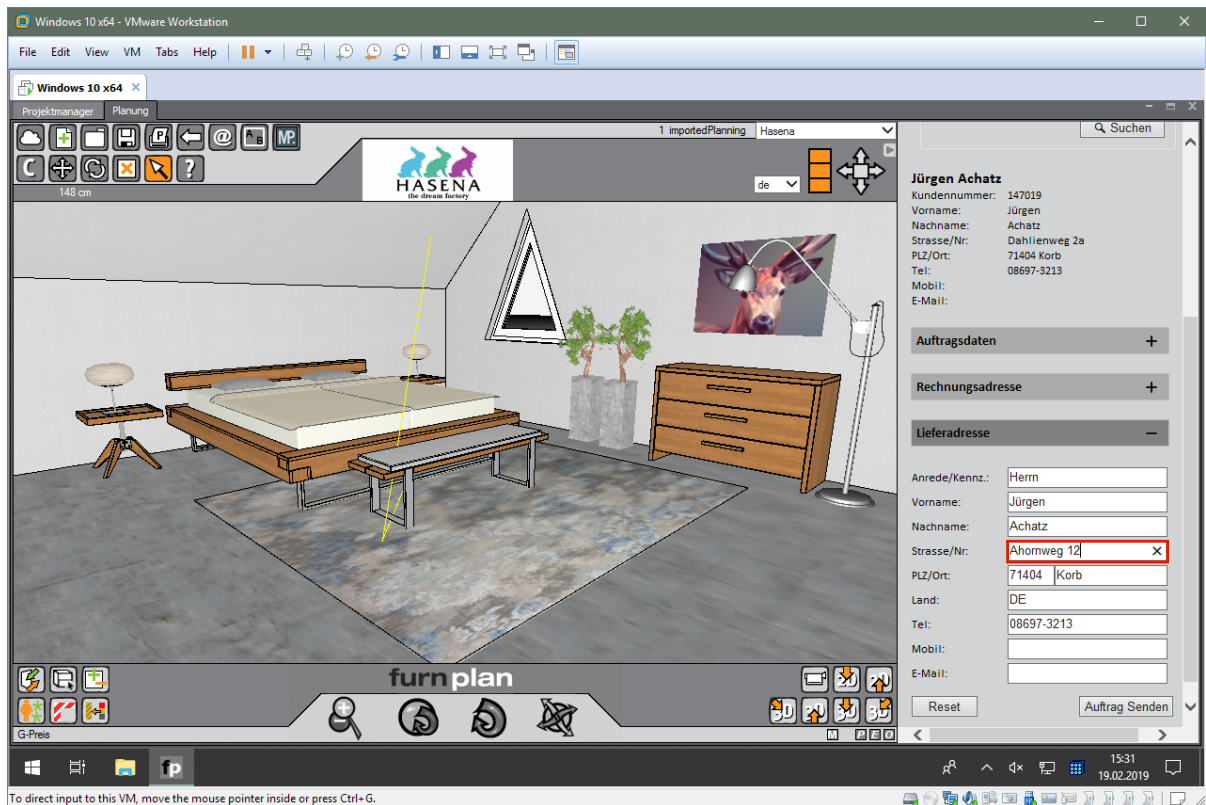
Klicken Sie auf das Eingabefeld **Strasse/Nr.:**



Entfernen Sie den vorhandenen Eintrag.



Markieren Sie den vorhandenen Eintrag und drücken Sie danach die Taste **Entf**, oder klicken Sie einfach auf das x am Ende des Feldes.



Pflegen Sie im Eingabefeld *Strasse/Nr.* die neue Information ein.

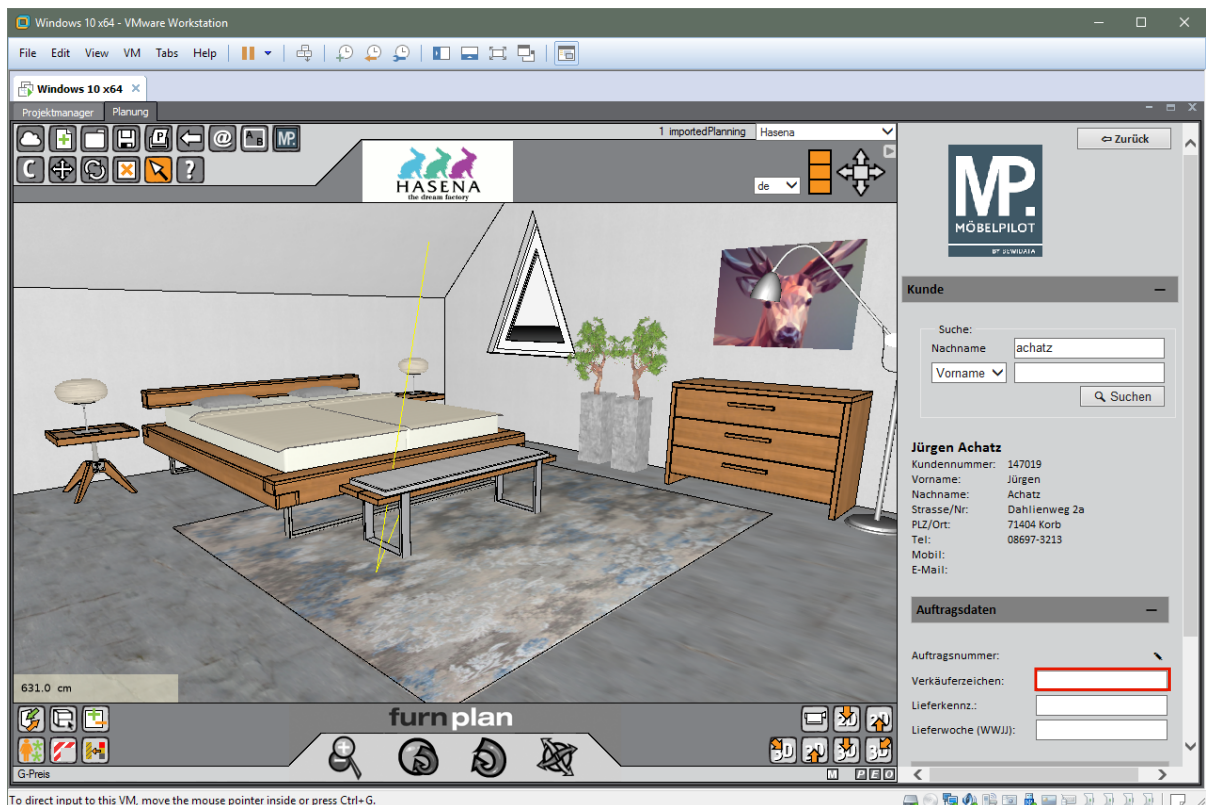


Wie bereits erwähnt wird die geänderte Adresse beim Übertragen der Planung mit an MÖBELPILOT übergeben.

Teil 3: Wie übergebe ich eine Planung an MÖBELPILOT?

Lernziele

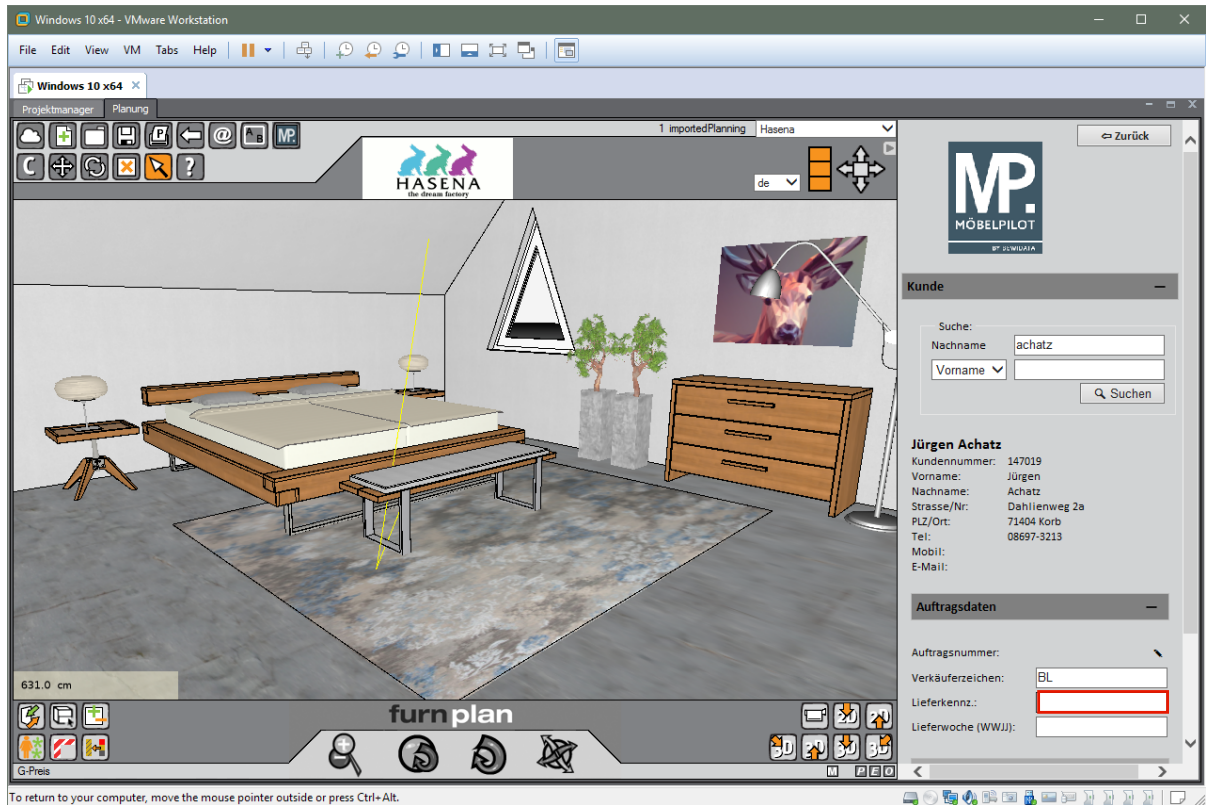
- Sie sind in der Lage
 - eine mit furnplan erstellte Planung zur Weiterverarbeitung an MÖBELPILOT zu übergeben
- ➔ Für den Fall, dass Sie bereits Kundendaten aus MÖBELPILOT übernommen haben, pflegen Sie jetzt bitte nur noch die fehlenden Angaben für den Auftragskopf ein. Wenn Sie keine Angaben zur Auftragsnummer machen, vergibt MÖBELPILOT die Nummer selbstständig.



Klicken Sie auf das Eingabefeld **Verkäuferzeichen**.



Bitte nutzen Sie nur Verkäuferzeichen, die auch in MÖBELPILOT hinterlegt sind.

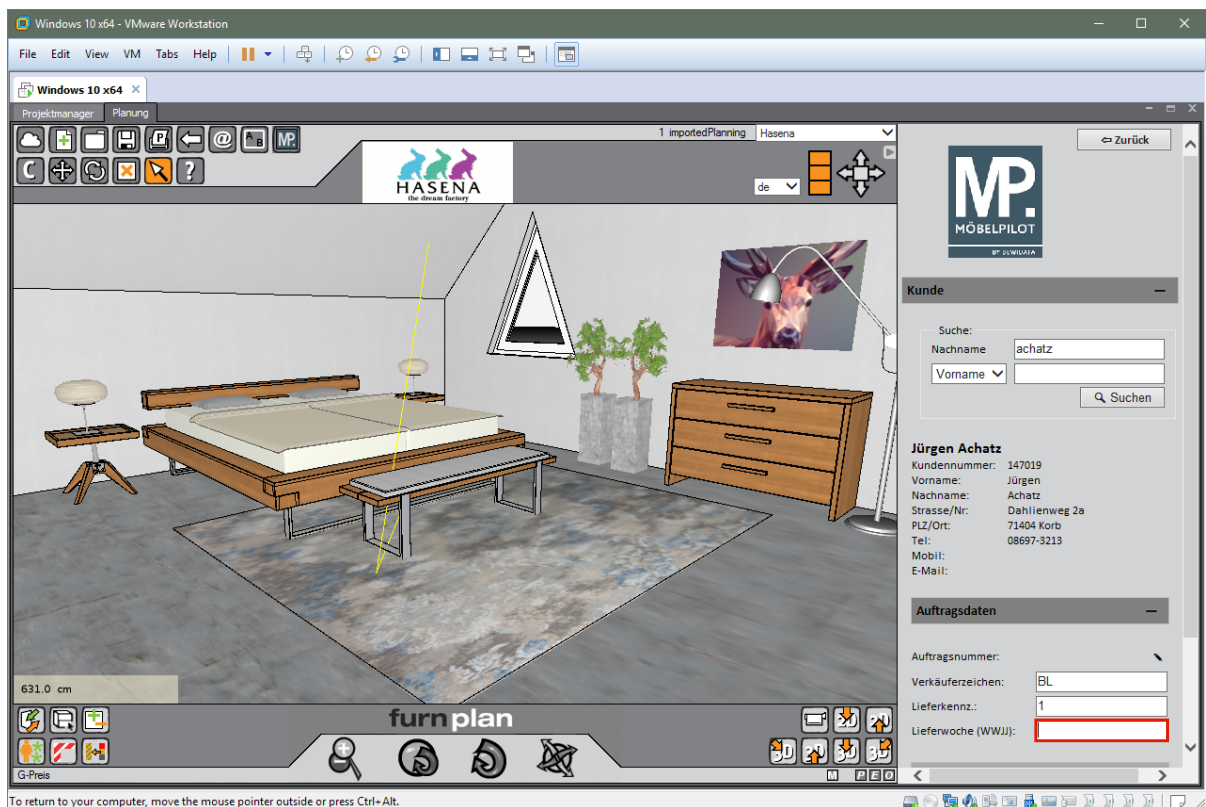


Klicken Sie auf das Eingabefeld **Lieferkennzeichen**.



Bitte nutzen Sie nur die Lieferkennzeichen, die auch in MÖBELPILOT bekannt sind.

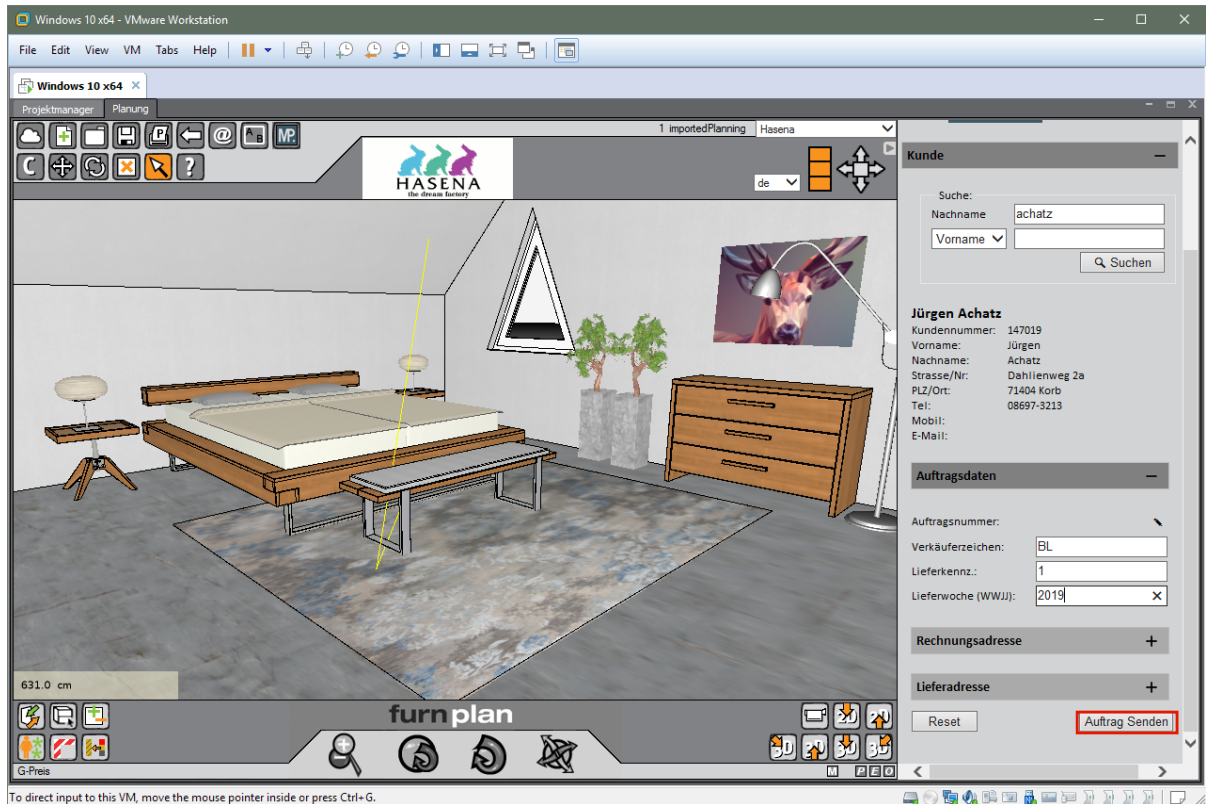
Beispiel: 1 (steht in den meisten Systemen für *schnellstens*).



Klicken Sie auf das Eingabefeld **Lieferwoche**.



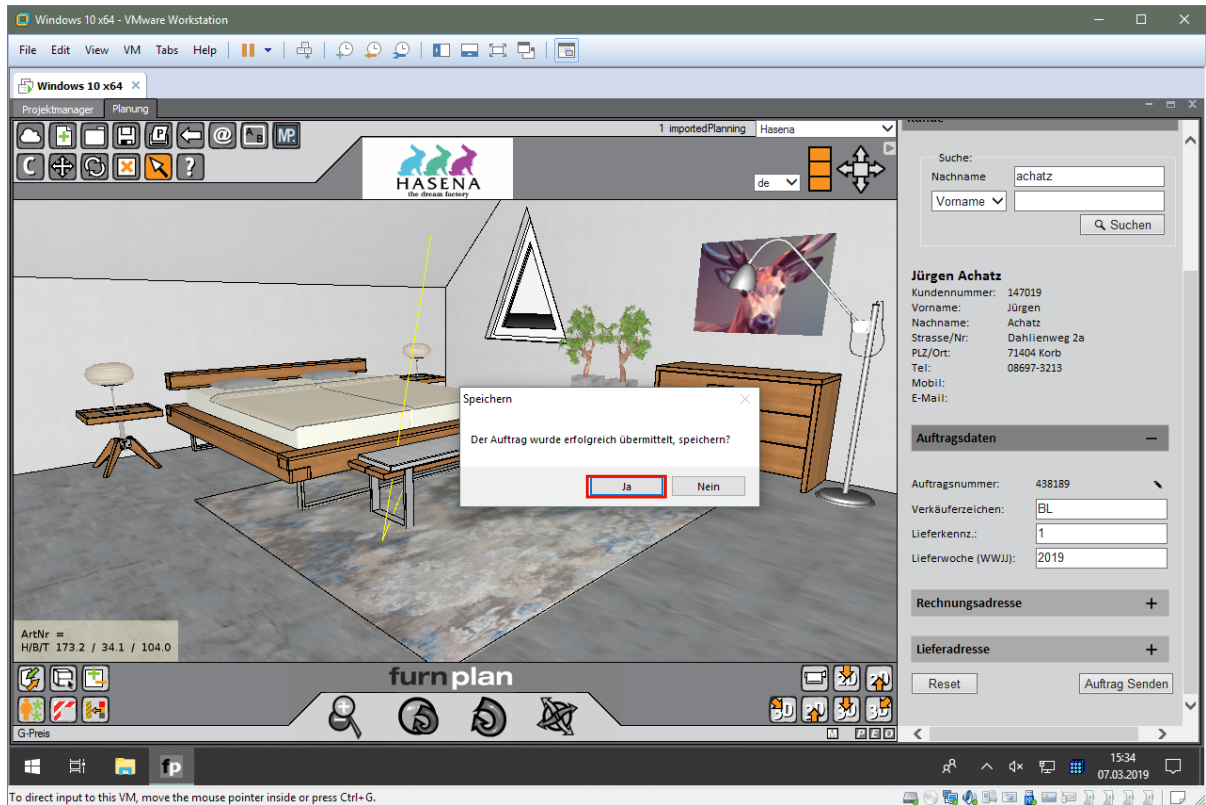
Bitte geben Sie die Lieferwoche im vorgegebenen Format (WWJJ) ein. Für den Fall, dass Sie ein festes Datum vorgeben wollen, müssen Sie dieses in MÖBELPILOT hinterlegen.



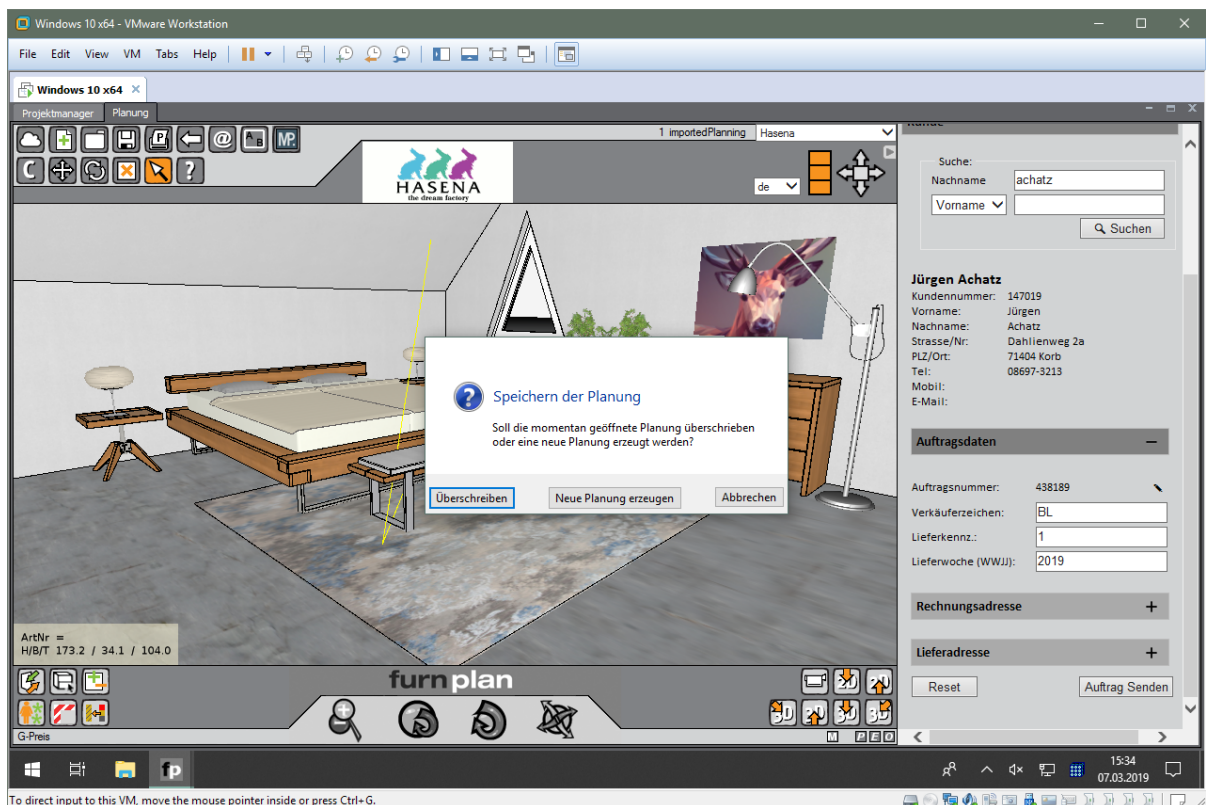
Klicken Sie auf die Schaltfläche **Auftrag senden**.



Nachdem Sie den Auftrag übergeben haben, warten Sie bitte die nachfolgende Meldung ab.



Führen Sie einen Doppelklick auf die Schaltfläche **Ja** aus.

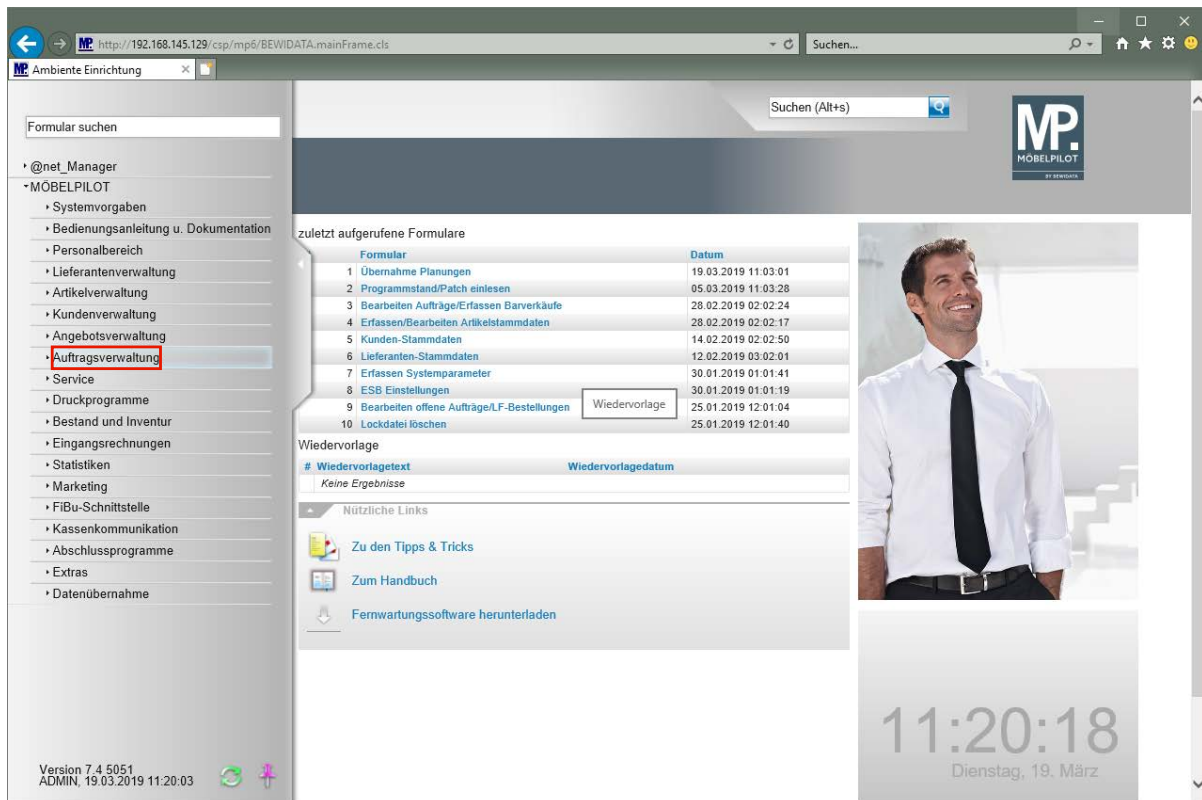


Abschließend legen Sie bitte fest, wie Sie mit der Planung in furnplan weiter vorgehen wollen.

Teil 4: Wie übernehme ich eine Planung in die Warenwirtschaft MÖBELPILOT?

Lernziele

- Sie sind in der Lage
- die Übergabe-Datei in MÖBELPILOT einzulesen



Klicken Sie auf den Hyperlink **Auftragsverwaltung**.

Formular suchen

Suchen (Alt+s)

MP. MOBELPILOT

zuletzt aufgerufene Formulare

Formular	Datum
1 Übernahme Planungen	19.03.2019 11:03:01
2 Programmstand/Patch einlesen	05.03.2019 11:03:28
3 Bearbeiten Aufträge/Erfassen Barverkäufe	28.02.2019 02:02:24
4 Erfassen/Bearbeiten Artikelstammdaten	28.02.2019 02:02:17
5 Kunden-Stammdaten	14.02.2019 02:02:50
6 Lieferanten-Stammdaten	12.02.2019 03:02:01
7 Erfassen Systemparameter	30.01.2019 01:01:41
8 ESB Einstellungen	30.01.2019 01:01:19
9 Bearbeiten offene Aufträge/LF-Bestellungen	25.01.2019 12:01:04
10 Lockdatei löschen	25.01.2019 12:01:40

Wiedervorlage

Wiedervorlagetext Wiedervorlagedatum

Keine Ergebnisse

Nützliche Links

- Zu den Tipps & Tricks
- Zum Handbuch
- Fernwartungssoftware herunterladen

Version 7.4.5051
ADMIN, 19.03.2019 11:20:03

11:20:26
Dienstag, 19. März

Klicken Sie auf den Hyperlink **Übernahme Planungen**.

Übernahme Planungen admin

Suchen (Alt+s)

MP. MOBELPILOT

Übergabedatei hochladen

Herkunft

Übernahmefähige Aufträge

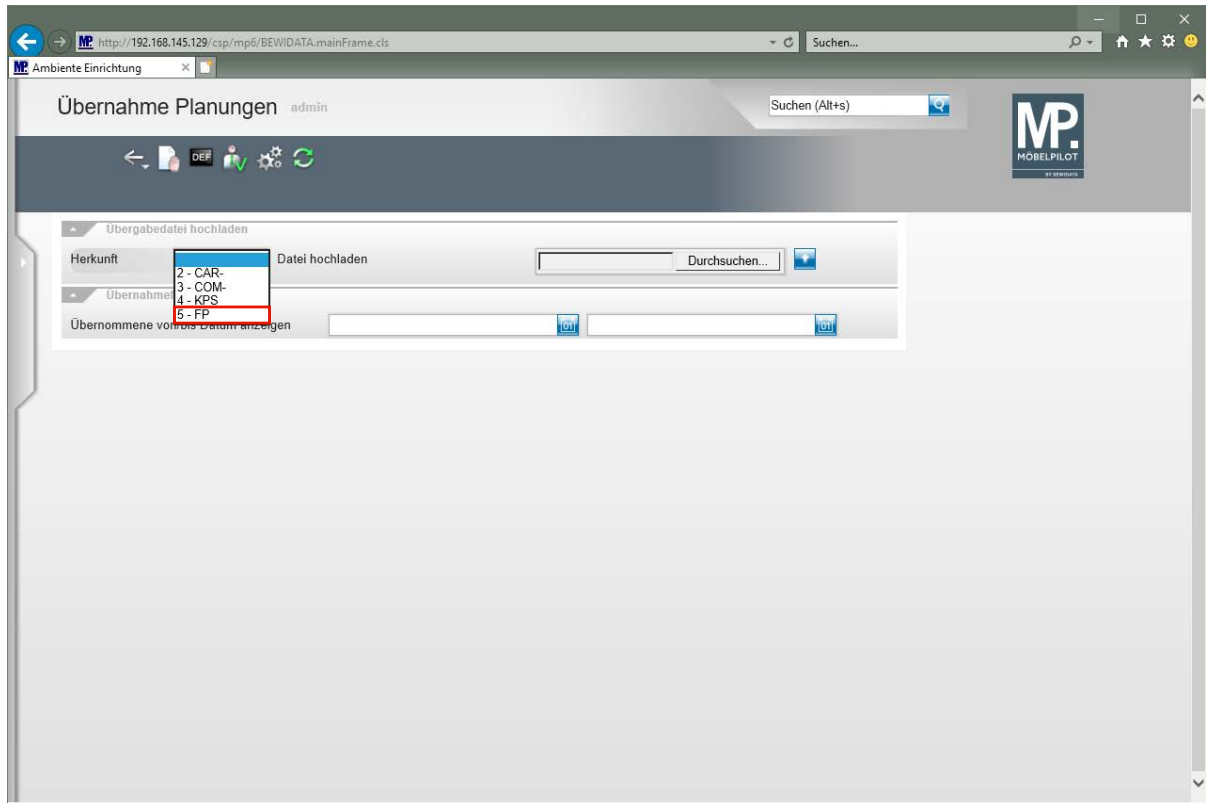
Übernommene von/bis Datum anzeigen

http://192.168.145.129/csp/mp6/MP.ZEN.WelcomePage.cls#



Dieses Formular wurde für die Übernahme von Daten aus diversen Planungssystemen entwickelt. Legen Sie daher zunächst fest, aus welchem System Sie Daten übernehmen wollen.

Klicken Sie auf die Schaltfläche **Öffnen Herkunft**.



Klicken Sie auf den Listeneintrag **5 - FP**.

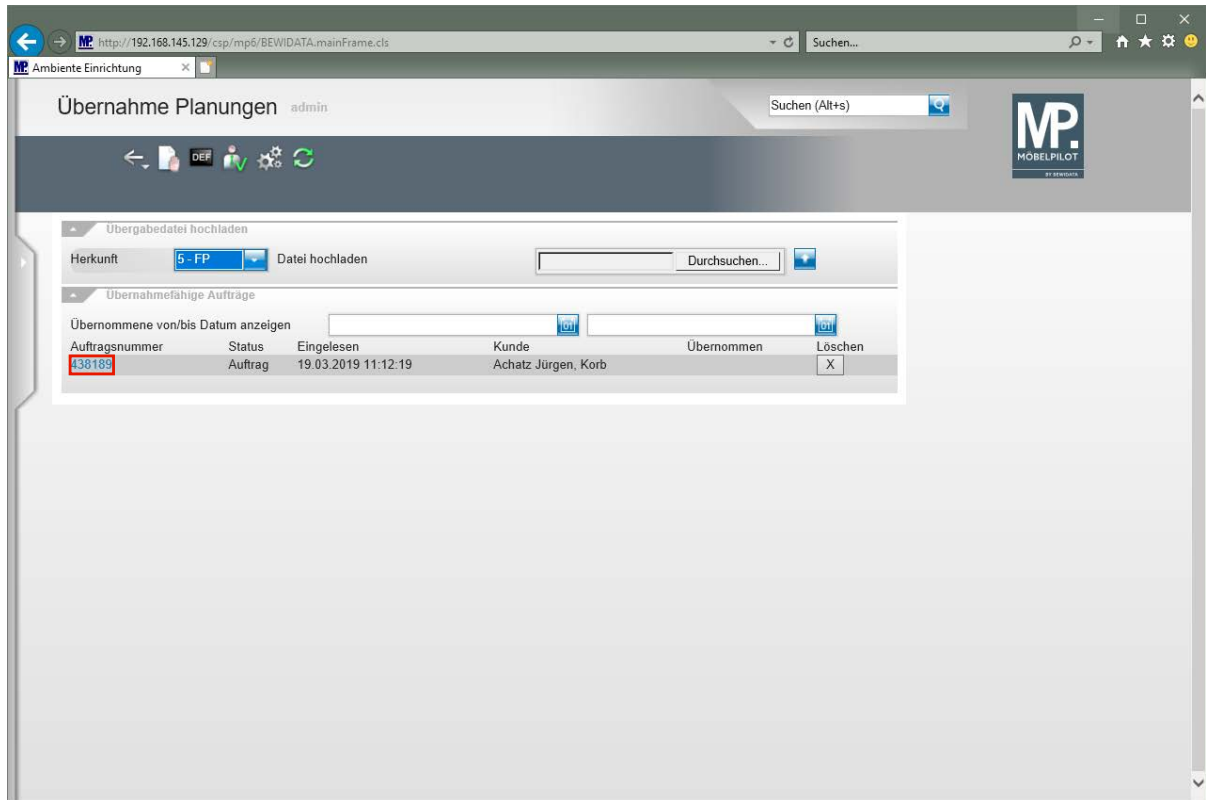
Legende:

CAR = Planungssystem Carat

COM = Planungssystem Winner / Compusoft

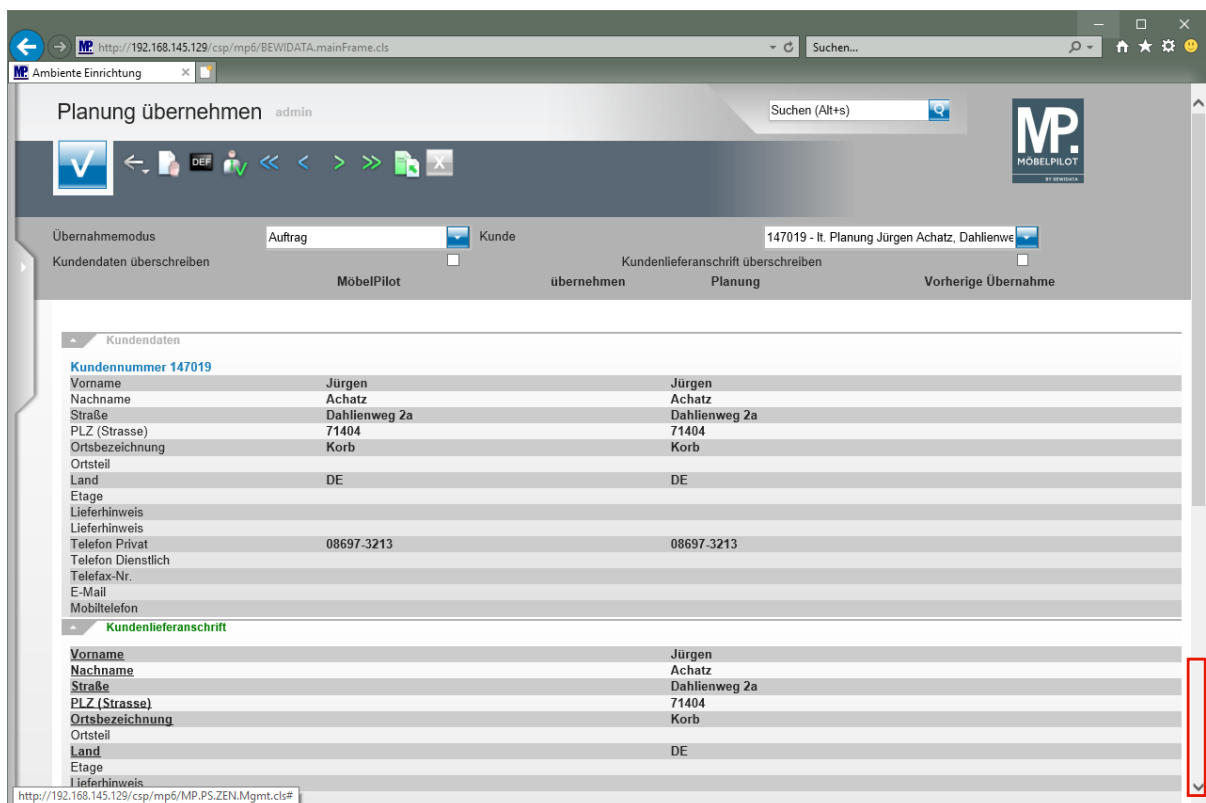
KPS = Planungssystem KPS / SHD

FP = Planungssystem furnplan / D+H Software



Angezeigt werden alle Planungsdaten, die aus dem zuvor festgelegten Planungssystem noch nicht übernommen wurden.

Klicken Sie auf den Hyperlink **Auftragsnummer**.



Klicken Sie auf die vertikale Bildlaufleiste.



Prüfen Sie jetzt in den einzelnen Rubriken, ob Sie ggf. Änderungen vornehmen wollen.



In diesem Beispiel wird der Auftrag erstmalig übernommen. Zu klären wäre daher lediglich, ob Anpassungen bei den Anschriften erforderlich sind.

Planung übernehmen admin

Suchen (Alt+s)

Übernahmemodus: Auftrag Kunde

Kundendaten überschreiben: MöbelPilot übernehmen Planung Vorherige Übernahme

Kundenlieferanschrift überschreiben

Lieferhinweis: 147019 - It. Planung Jürgen Achatz, Dahlienwe

Telefon Privat: 08697-3213

Telefon Dienstlich

Telefax

E-Mail

Telefon Mobil

Kopfdaten 438189

Auftragsnummer: 438189

Kundennummer: 147019

Auftragsdatum: 19.03.2019

Filiale: 2

Verkäufer 1: BL

Verkäufer 2

Interner Text

Liefertermin: 19.2019 KW

Auslieferung bis: 20.2019 KW

Bestellkennzeichen

Auslieferkennzeichen: 1 - schnellstens

Interner Text für Auslieferungspapiere

Bearbeitungshinweis

Lieferhinweis

Auftragsinformation

Bestellung sperren: Nein

Anschriften

Tabellarische Auftragsinfo

Zahlungsvereinbarung

Positionen Planung

Dokumente in der Planung



Sie können jede Rubrik mit einem Klick auf die Schaltfläche öffnen oder schließen.

Klicken Sie auf die Schaltfläche **Öffnen / Schließen Positionen Planung**.

Planung übernehmen admin

Suchen (Alt+s)

Übernahmemodus: 147019 - lt. Planung Jürgen Achatz, Dahlienwe

Kundendaten überschreiben: ☐ MöbelPilot ☐ übernehmen ☐ Planung ☐ Vorherige Übernahme ☐

Kontakt:
E-Mail:
Telefon Mobil:

Kopfdaten 438189

Auftragsnummer	438189
Kundennummer	147019
Auftragsdatum	19.03.2019
Filiale	2
Verkäufer 1	BL
Verkäufer 2	
Interner Text	
Liefertermin	19.2019 KW
Auslieferung bis	20.2019 KW
Bestellkennzeichen	
Auslieferkennzeichen	1 - schnellstens
Interner Text für Auslieferungspapiere	
Bearbeitungshinweis	
Lieferhinweis	
Auftragsinformation	
Bestellung sperren	Nein

Anschriften

Tabellarische Auftragsinfo

Zahlungsvereinbarung

Positionen Planung

1. 74880-99999 Schlafraumprogramm Oak-Wild
--

Dokumente in der Planung

Klicken Sie auf die Schaltfläche **Öffnen / Schließen Position 1.**

Planung übernehmen admin

Suchen (Alt+s)


Übernahmemodus: 147019 - lt. Planung Jürgen Achatz, Dahlienwe

Kundendaten überschreiben: ☐ MöbelPilot ☐ übernehmen ☐ Planung ☐ Vorherige Übernahme ☐

Pos	1
Artikelnummer	74880-99999
Artikelbezeichnung	Schlafraumprogramm
Modellbezeichnung	Oak-Wild
Modellbezeichnung Kunde	Oklahoma
Kundentext	
abweichender Bestelltext	
Menge	1,00
Unterwarengruppe	1042
Sperre für weitere Übernahme	Nein
Einzel-Verkaufspreis	5.505,00
Ges.-Verkaufspreis	5.505,00
Positionsnachlass %	0,00
Nachlassbetrag	0,00
Rechnungsbetrag	5.505,00
Einkaufswert	2.686,00
erreichter Aufschlag	204,95
Umsatzsteuer	19,00 Ust.
Auftragsdatum	19.03.2019
Verkäufer1	BL
Verkäufer2	
Konditionsart	1
EAN-Code	
Provisionskennzeichen	
Sortiment	
Herkunft	Bestellung
Länge	
Breite	
Höhe	

Unterpositionen

Klicken Sie auf die Schaltfläche **Öffnen / Schließen Unterpositionen.**

Planung übernehmen admin Suchen (Alt+s) 


Übernahmemodus Auftrag Kunde 147019 - lt. Planung Jürgen Achatz, Dahlienwe

Kundendaten überschreiben ☐ MöbelPilot übernehmen Planung Vorherige Übernahme ☐

erreichter Aufschlag	204,95
Umsatzsteuer	19,00 Ust.
Auftragsdatum	19.03.2019
Verkäufer1	BL
Verkäufer2	
Konditionsart	1
EAN-Code	
Provisionskennzeichen	
Sortiment	
Herkunft	Bestellung
Länge	
Breite	
Höhe	
Unterpositionen	
1. 2 74880-99999 840.58493	
1. 3 74880-99999 807.63493	
1. 4 74880-99999 840.636620	
1. 5 74880-99999 842.1044593	
1. 6 74880-99999 806.02893	
1. 7 74880-99999 840.55893	
1. 8 74880-99999 842.88845	
1. 9 74880-99999 839.20210	
1. 10 74880-99999 842.1044593	

Dokumente in der Planung

Klicken Sie auf die Schaltfläche **Öffnen / Schließen Unterposition 1.2.**

Planung übernehmen admin Suchen (Alt+s) 

Übernahmemodus Auftrag Kunde 147019 - lt. Planung Jürgen Achatz, Dahlienwe

Kundendaten überschreiben ☐ MöbelPilot übernehmen Planung Vorherige Übernahme ☐

1. 2 74880-99999 840.58493	
Pos.	1/2
Artikelnummer	74880-99999
Artikelbezeichnung	840.58493
Modellbezeichnung	840.58493
Modellbezeichnung Kunde	840.58493
Kundentext	Cessa Kommode / Holz: 93- Wildeiche natur, gebürstet, geölt
abweichender Bestelltext	
Menge	1,00
Unterwarengruppe	1042
Sperre für weitere Übernahme	Nein
Einzel-Verkaufspreis	1.779,00
Ges.-Verkaufspreis	1.779,00
Einzel-Basis-EK-Preis	1.074,92
Einkaufswert	868,00
Positionsnachlass %	0,00
Nachlassbetrag	
Rechnungsbetrag	1.779,00
Umsatzsteuer	19,00 Ust.
Auftragsdatum	
Konditionsart	
EAN-Code	
Sortiment	
Länge	460,00
Breite	1.200,00
Höhe	804,00
1. 3 74880-99999 807.63493	
1. 4 74880-99999 840.636620	

Klicken Sie auf die Schaltfläche **Öffnen / Schließen Unterposition 1.2.**

Planung übernehmen admin

Suchen (Alt+s)

Übernahmemodus: Auftrag Kunde

Kundendaten überschreiben: ☐ MöbelPilot übernehmen Kundenlieferanschrift überschreiben: ☐ Planung Vorherige Übernahme

147019 - It. Planung Jürgen Achatz, Dahlienwe

erreichter Aufschlag	204.95
Umsatzsteuer	19.00 Ust.
Auftragsdatum	19.03.2019
Verkäufer1	BL
Verkäufer2	
Konditionsart	1
EAN-Code	
Provisionskennzeichen	
Sortiment	
Herkunft	Bestellung
Länge	
Breite	
Höhe	
Unterpositionen	
1. 2 74880-99999 840.58493	
1. 3 74880-99999 807.63493	
1. 4 74880-99999 840.636620	
1. 5 74880-99999 842.1044593	
1. 6 74880-99999 806.02893	
1. 7 74880-99999 840.55893	
1. 8 74880-99999 842.88845	
1. 9 74880-99999 839.20210	
1. 10 74880-99999 842.1044593	

Dokumente in der Planung



Prüfen Sie auf diese Weise die wichtigsten Auftragspunkte schon vor der eigentlichen Übernahme.

Klicken Sie auf die Schaltfläche **OK**.

Planung übernehmen admin

Suchen (Alt+s)

Übernahmemodus: Auftrag Kunde

Kundendaten überschreiben: ☐ MöbelPilot übernehmen Kundenlieferanschrift überschreiben: ☐ Planung Vorherige Übernahme

147019 - It. Planung It. MöbelPilot Jürgen Ache

Ortsteil	
Land	DE
Etage	
Lieferhinweis	
Telefon Privat	08697-3213
Telefon Dienstlich	
Telefax	
E-Mail	
Telefon Mobil	
Kopfdaten 438189	
Auftragsnummer	438189
Kundennummer	147019
Auftragsdatum	19.03.2019
Filiale	2
Verkäufer 1	BL
Verkäufer 2	BL
Interner Text	
Liefertermin	19.2019 KW
Auslieferung bis	20.2019 KW
Bestellkennzeichen	
Auslieferkennzeichen	1 - schnellstens
Interner Text für Auslieferungspapiere	
Bearbeitungshinweis	
Lieferhinweis	
Auftragsinformation	
Bestellung sperren	Nein

Anschriften

Tabellarische Auftragsinfo



Durch die vorausgegangene Aktion wurde der Auftrag in MÖBELPILOT angelegt. Sie können diesen nun direkt aus dem Formular heraus aufrufen.

Klicken Sie auf den Hyperlink **Auftragsnummer (438189)**.

The screenshot shows the MP (MOBELPILOT) web application interface. The browser address bar displays the URL: <http://192.168.145.129/csp/mp6/BEWIDATA-mainFrame.cls>. The page title is "Erfassen Aufträge" (Admin). The search bar contains "Suchen (Alt+s)". The MP logo is visible in the top right corner.

The main content area displays the order details for "Auftragsnummer 438189". The order type is "Kundenauftrag". The order date is "19.03.2019". The customer number is "147019". The customer name is "Achatz, Korb, DE". The telephone number is "08697-3213". The order is for "2 - Möbel".

The order position table shows the following data:

Pos.	Artikelnummer	Artikelbezeichnung	Modellbezeichnung	Menge	Einheit	Warenherkunft	Einkaufswert	Kalk.	VK inkl. MwSt.	AB-Info	WE-Info	Tour-Datum/WA
1	74680-99999	Schlafraumprogramm	Oak-Wild	1	Stueck	Bestellung	€ 2.686,00	204,95	€ 5.505,00			- /
							2.686,00	204,95	5.505,00			



Der Auftrag enthält alle Daten und Dokumente, die vom Planungssystem übermittelt wurden. Ggf. wollen Sie nun noch weitere individuelle Informationen wie beispielsweise Liefer- und Zahlungshinweise einpflegen oder Anpassungen bei den Auftragspositionen vornehmen. Bitte berücksichtigen Sie, dass diese Änderungen keinen Einfluss auf furnplan nehmen!

Klicken Sie auf den Hyperlink **Position aufrufen**.

Bearbeiten Auftragspositionen admin

Suchen (Alt+s)

Auftragsnummer 438189 (Achatz) → Auftragsübersicht → Auftragskopf

Pos. 1

Position ist nicht auslieferungsfähig, nicht ausgeliefert

Artikelbild

Beschreibung

Artikelnummer 74880-99999

Lieferant 74880 HASENA, Biel-Benken → Lieferantenstammdaten

☐ Dienstleistung-/Wertberichtigung ☐ Rekl./Ersatzteil ☐ Auf Bestellungen verzichten

Artikelbezeichnung Schlafraumprogramm Variante von 74880-00010

Modellbezeichnung Oak-Wild

Modellbezeichnung Kunde Oklahoma

Kundentext

abweichender Bestelltext

Klicken Sie auf den Hyperlink **Gedruckte Belege und sonstige Dokumente**.

Anzeigen Dokumente admin

Suchen (Alt+s)

Datei hinzufügen

Durchsuchen...

Kategorien

und Kategorien zuweisen

1 - Angebot
2 - Auftragsbestätigung
3 - Bestellung

Dok-Nr	Bezeichnung	Datum	Benutzer
177645	Planung-hasena.pdf	19.03.2019	CAMEL

Dokumente im Auftragsordner

Dok-Nr	Bezeichnung	Datum	Benutzer
177643	null.20190319-153506.xml	19.03.2019	ADMIN
177642	Planung.dhp	19.03.2019	CAMEL
177644	Planung.pdf	19.03.2019	CAMEL
177645	Planung-hasena.pdf	19.03.2019	CAMEL

ADMIN: 19.03.2019, 15:51:16 [support@moebelpilot.de]



Die übermittelten Planungsskizzen sowie die Teileaufstellungen werden automatisch der Auftragsposition zugeordnet. Entscheiden Sie an dieser Stelle, welche Dokumente Sie beispielsweise der Bestellung zuordnen wollen.

Klicken Sie auf die Schaltfläche **Zurück (Strg+R)**.

Bearbeiten Auftragspositionen admin

Suchen (Alt+s)

MP. MOBELPILOT BY STEINACKER

Artikel Preise Infos Status Prüfung

Auftragsnummer 438189 (Achatz) → Auftragsübersicht **Auftragskopf**

Pos. 1

Position ist nicht auslieferungsfähig, nicht ausgeliefert

Artikelbild

Beschreibung

Artikelnummer 74880-99999

Lieferant 74880 HASENA,Biel-Benken → Lieferantenstammdaten

☐ Dienstleistung-/Wertberichtigung ☐ Rekl./Ersatzteil ☐ Auf Bestelldruck verzichten

Artikelbezeichnung **Schlafraumprogramm** Variante von 74880-00010

Modellbezeichnung Oak-Wild

Modellbezeichnung Kunde Oklahoma

Kundentext

abweichender Bestelltext

Klicken Sie auf den Hyperlink **Auftragskopf**.

Erfassen Aufträge admin

Suchen (Alt+s)

MP. MOBELPILOT BY STEINACKER

Auftragskopf Information Konditionen Status Prüfung

Auftragsnummer 438189 → Auftragsübersicht

Auftragsart 0 Filiale 2 - Möbel Auftragsdatum 19.03.2019

Kundenauftrag

Kundennummer 147019 Achatz, Korb, DE anderem Kunden zuordnen

Kundendaten

Tel. Priv.: 08697-3213

abweichende Kommission/Projekt

Auslieferkennzeichen 1 - schnellstens Ansprechpartner Kunde

Bestellkennzeichen Auslieferung bis 20.2019 KW

Verkäufer 1 BL Bea Bruckmann Gewünschter Anliefertermin 19.2019 KW

Verkäufer 2 Anteil % 1 100

Anteil % 2

Auftragsposition

Pos.	Artikelnummer	Artikelbezeichnung	Modellbezeichnung	Menge	Einheit	Warenherkunft	Einkaufswert	Kalk.	VK inkl.MwSt	AB-Info	WE-Info	Tour-Datum/WA
1	74880-99999	Schlafraumprogramm	Oak-Wild	1	Stück	Bestellung	€ 2.686,00	204,95	€ 5.505,00			-/-
							2.686,00	204,95	5.505,00			

Klicken Sie auf die Schaltfläche **Speichern (F12 oder Strg+S)**.

Teil 5: Wie übernehme ich die Planung ein weiteres Mal?

Lernziele

- Sie sind in der Lage
- eine Planung aufgrund von Änderungen ein weiteres Mal zu übernehmen
- festzulegen, welche Daten in MÖBELPILOT ggf. beibehalten oder überschrieben werden sollen

Formular suchen

Suchen (Alt+s)

MP. MÖBELPILOT

zuletzt aufgerufene Formulare

Formular	Datum
1 Übernahme Planungen	23.04.2019 10:04:06
2 Bearbeiten Aufträge/Erfassen Barverkäufe	19.03.2019 05:03:30
3 Bearbeiten offene Aufträge/LF-Bestellungen	19.03.2019 04:03:40
4 Kunden-Stammdaten	19.03.2019 04:03:38
5 Programmstand/Patch einlesen	19.03.2019 03:03:14
6 Erfassen/Bearbeiten Artikelstammdaten	28.02.2019 02:02:17
7 Lieferanten-Stammdaten	12.02.2019 03:02:01
8 Erfassen Systemparameter	30.01.2019 01:01:41
9 ESB Einstellungen	30.01.2019 01:01:19
10 Lockdatei löschen	25.01.2019 12:01:40

Wiedervorlage

#	Wiedervorlagentext	Wiedervorlagedatum
Keine Ergebnisse		

Nützliche Links

- [Zu den Tipps & Tricks](#)
- [Zum Handbuch](#)
- [Fernwartungssoftware herunterladen](#)

Version 7.4.5067
ADMIN, 23.04.2019 10:46:45

10:47:39
Dienstag, 23. April

Klicken Sie auf den Hyperlink **Auftragsverwaltung**.

Formular suchen

Suchen (Alt+s)

MP. MOBELPILOT

zuletzt aufgerufene Formulare

Formular	Datum
1 Übernahme Planungen	23.04.2019 10:04:06
2 Bearbeiten Aufträge/Erfassen Barverkäufe	19.03.2019 05:03:30
3 Bearbeiten offene Aufträge/LF-Bestellungen	19.03.2019 04:03:40
4 Kunden-Stammdaten	19.03.2019 04:03:38
5 Programmstand/Patch einlesen	19.03.2019 03:03:14
6 Erfassen/Bearbeiten Artikelstammdaten	28.02.2019 02:02:17
7 Lieferanten-Stammdaten	12.02.2019 03:02:01
8 Erfassen Systemparameter	30.01.2019 01:01:41
9 ESB Einstellungen	30.01.2019 01:01:19
10 Lockdatei löschen	25.01.2019 12:01:40

Wiedervorlage

Wiedervorlagetext Wiedervorlagedatum

Keine Ergebnisse

Nützliche Links

- Zu den Tipps & Tricks
- Zum Handbuch
- Fernwartungssoftware herunterladen

Version 7.4.5067
ADMIN, 23.04.2019 10:46:45

10:47:48
Dienstag, 23. April

Klicken Sie auf den Hyperlink **Übernahme Planungen**.

Übernahme Planungen admin

Suchen (Alt+s)

MP. MOBELPILOT

Übergabedatei hochladen

Herkunft 5 - FP Datei hochladen

Durchsuchen...

Übernahmefähige Aufträge

Übernommene von/bis Datum anzeigen

Auftragsnummer	Status	Eingelesen	Kunde	Übernommen	Löschen
438189	Auftrag	19.03.2019 17:24:50	Achatz Jürgen, Korb	Übernommen	Löschen

http://192.168.145.129/csp/mp6/MP.ZEN.WelcomePage.cls#

Klicken Sie auf den Hyperlink **Auftragsnummer (438189)**.

The screenshot shows the 'Planung übernehmen' (Take over planning) screen in the MP MöbelPilot software. The interface includes a search bar, navigation icons, and a main table for comparing customer data. The table has three columns: 'MöbelPilot', 'Planung', and 'Vorherige Übernahme'. The data is identical in all three columns.

Kundendaten	MöbelPilot	übernehmen	Planung	Vorherige Übernahme
Kundennummer 147019				
Vorname	Jürgen		Jürgen	Jürgen
Nachname	Achatz		Achatz	Achatz
Straße	Dahlenweg 2a		Dahlenweg 2a	Dahlenweg 2a
PLZ (Strasse)	71404		71404	71404
Ortsbezeichnung	Korb		Korb	Korb
Ortsteil				
Land	DE		DE	DE
Etage				
Lieferhinweis				
Lieferhinweis				
Telefon Privat	08697-3213		08697-3213	08697-3213
Telefon Dienstlich				
Telefax-Nr.				
E-Mail				
Mobiletelefon				
Kundenlieferanschrift				
Kopfdaten 438189				
Anschriften				
Tabellarische Auftragsinfo				
Zahlungsvereinbarung				
Positionen Planung				
Dokumente in der Planung				

In den Spalten **MöbelPilot**, **Planung** und **Vorherige Übernahme** werden Ihnen die jeweils aktuell dort hinterlegten Informationen angezeigt. So können Sie Ihre Entscheidung, welche Werte Sie übernehmen oder beibehalten wollen im direkten Bildschirmdialog treffen.



In unserem Beispiel kommt es innerhalb der Rubrik **-Kundendaten-** zu keinen Abweichungen. Deshalb wird die Rubrikbezeichnung grau abgebildet. Anpassungen sind hier nicht erforderlich.

Klicken Sie auf die Schaltfläche **Öffnen / Schließen Kundenlieferanschrift**.

Planung übernehmen admin

Suchen (Alt+s)

Übernahmемodus Auftrag Kunde 147019 - lt. Planung lt. MöbelPilot Jürgen Achatz

Kundendaten überschreiben ☐ Kundenlieferanschrift überschreiben ☐

	MöbelPilot	übernehmen	Planung	Vorherige Übernahme
Ortsbezeichnung	Korb	Korb	Korb	Korb
Ortsteil				
Land	DE	DE	DE	DE
Etage				
Lieferhinweis				
Telefon Privat	08697-3213	08697-3213	08697-3213	08697-3213
Telefon Dienstlich				
Telefax-Nr.				
E-Mail				
Mobiltelefon				
Kundenlieferanschrift				
Vorname	Jürgen	Jürgen	Jürgen	Jürgen
Nachname	Achatz	Achatz	Achatz	Achatz
Straße	Dahlienweg 2a	Dahlienweg 2a	Dahlienweg 2a	Dahlienweg 2a
PLZ (Strasse)	71404	71404	71404	71404
Ortsbezeichnung	Korb	Korb	Korb	Korb
Ortsteil				
Land	DE	DE	DE	DE
Etage				
Lieferhinweis				
Telefon Privat	08697-3213	08697-3213	08697-3213	08697-3213
Telefon Dienstlich				
Telefax				
E-Mail				
Telefon Mobil				
Kopfdaten 438189				
Anschriften				
Tabellarische Auftragsinfo				

Der Rubrikname wird orange dargestellt.

Bei der Erstübernahme wurde die Kundenlieferanschrift nicht übernommen, daher fehlt diese nun in der Spalte MöbelPilot. Das ist in MÖBELPILOT immer dann gängige Praxis, wenn die Kundendaten mit der Kundenlieferanschrift identisch sind.



Für den Fall, dass Sie jetzt die Kundenlieferanschrift übernehmen wollen, müssen Sie das Kontrollkästchen -Kundenlieferanschrift überschreiben- aktivieren.

Klicken Sie auf die Schaltfläche **Öffnen / Schließen Kopfdaten**.

Planung übernehmen admin

Suchen (Alt+s)

Übernahmemodus: Auftrag Kunde 147019 - It. Planung.It. MobilPilot Jürgen Acha

Kundendaten überschreiben: ☐ Kundenlieferanschrift überschreiben: ☐

	MobilPilot	übernehmen	Planung	Vorherige Übernahme
Ortsbezeichnung	Korb		Korb	Korb
Ortsteil				
Land	DE		DE	DE
Etagelieferhinweis				
Telefon Privat	08697-3213		08697-3213	08697-3213
Telefon Dienstlich				
Telefax-Nr.				
E-Mail				
Mobiltelefon				
Kundenlieferanschrift				
Vorname		Jürgen	Jürgen	Jürgen
Nachname		Achatz	Achatz	Achatz
Straße		Dahlenweg 2a	Dahlenweg 2a	Dahlenweg 2a
PLZ (Strasse)		71404	71404	71404
Ortsbezeichnung		Korb	Korb	Korb
Ortsteil				
Land		DE	DE	DE
Etagelieferhinweis				
Telefon Privat		08697-3213	08697-3213	08697-3213
Telefon Dienstlich				
Telefax				
E-Mail				
Telefon Mobil				
Kopfdaten 438189				
Auftragsnummer	438189	438189	438189	438189
Kundennummer	147019	147019	147019	147019

Klicken Sie auf die vertikale Bildlaufleiste.

Planung übernehmen admin

Suchen (Alt+s)

Übernahmemodus: Auftrag Kunde 147019 - It. Planung.It. MobilPilot Jürgen Acha

Kundendaten überschreiben: ☐ Kundenlieferanschrift überschreiben: ☐

	MobilPilot	übernehmen	Planung	Vorherige Übernahme
Telefon Dienstlich				
Telefax				
E-Mail				
Telefon Mobil				
Kopfdaten 438189				
Auftragsnummer	438189	438189	438189	438189
Kundennummer	147019	147019	147019	147019
Auftragsdatum	19.03.2019	19.03.2019	19.03.2019	19.03.2019
Filiale	2	2	2	2
Verkäufer 1	BL	<input type="checkbox"/>	BL	BL
Verkäufer 2				
Interner Text				
Liefertermin	19.2019 KW	<input checked="" type="checkbox"/>	22.2019 KW	19.2019 KW
Auslieferung bis	20.2019 KW	<input checked="" type="checkbox"/>	23.2019 KW	20.2019 KW
Bestellkennzeichen				
Auslieferkennzeichen	1 - schnellstens	<input type="checkbox"/>	1 - schnellstens	1 - schnellstens
Interner Text für Auslieferungspapiere				
Bearbeitungshinweis				
Auftragsinformation				
Bestellung sperren	Nein		Nein	Nein
Anschriften				
Tabelle der Auftragsinfo				
Zahlungsvereinbarung				
Positionen Planung				
Dokumente in der Planung				

Der Rubrikname wird rot dargestellt.

In unserem Beispiel beinhaltet die neue Planungsdatei kein Verkäufer- und auch kein Auslieferkennzeichen. In einem solchen Fall bietet es sich an, die bisherigen Informationen beizubehalten. Daher sind die entsprechenden Kontrollkästchen zu deaktivieren.

Klicken Sie auf das Kontrollkästchen **übernehmen Verkäufer 1**.

Klicken Sie auf das Kontrollkästchen **übernehmen Auslieferkennzeichen**.



Die neue Planung führt in unserem Beispiel auch zu geänderten Lieferzeiten. Daher bleiben die Kontrollkästchen aktiviert.

Planung übernehmen admin

Übernahmemodus: Auftrag Kunde 147019 - lt. Planung lt. MöbelPilot Jürgen Achatz

Kundendaten überschreiben: ☐ MöbelPilot übernehmen Planung Vorherige Übernahme

Telefon Dienstlich
Telefax
E-Mail
Telefon Mobil

Kopfdaten 438189

	MöbelPilot	übernehmen	Planung	Vorherige Übernahme
Auftragsnummer	438189		438189	438189
Kundennummer	147019		147019	147019
Auftragsdatum	19.03.2019		19.03.2019	19.03.2019
Filiale	2		2	2
Verkäufer 1	BL	<input type="checkbox"/>		BL
Verkäufer 2				
Interner Text				
Liefertermin	19.2019 KW	<input checked="" type="checkbox"/>	22.2019 KW	19.2019 KW
Auslieferung bis	20.2019 KW	<input checked="" type="checkbox"/>	23.2019 KW	20.2019 KW
Bestellkennzeichen				
Auslieferkennzeichen	1 - schnellstens	<input type="checkbox"/>		1 - schnellstens
Interner Text für Auslieferungspapiere				
Bearbeitungshinweis				
Lieferhinweis				
Auftragsinformation	Nein		Nein	Nein
Bestellung sperren				

Anschriften

Tabellarische Auftragsinfo
Zahlungsvereinbarung
Positionen Planung
Dokumente in der Planung

Klicken Sie auf die Schaltfläche **Öffnen / Schließen Anschriften**.

Planung übernehmen admin

Übernahmemodus: Auftrag Kunde 147019 - lt. Planung lt. MöbelPilot Jürgen Achatz

Kundendaten überschreiben: ☐ MöbelPilot übernehmen Planung Vorherige Übernahme

Telefon Dienstlich
Telefax
E-Mail
Telefon Mobil

Kopfdaten 438189

	MöbelPilot	übernehmen	Planung	Vorherige Übernahme
Auftragsnummer	438189		438189	438189
Kundennummer	147019		147019	147019
Auftragsdatum	19.03.2019		19.03.2019	19.03.2019
Filiale	2		2	2
Verkäufer 1	BL	<input type="checkbox"/>		BL
Verkäufer 2				
Interner Text				
Liefertermin	19.2019 KW	<input checked="" type="checkbox"/>	22.2019 KW	19.2019 KW
Auslieferung bis	20.2019 KW	<input checked="" type="checkbox"/>	23.2019 KW	20.2019 KW
Bestellkennzeichen				
Auslieferkennzeichen	1 - schnellstens	<input type="checkbox"/>		1 - schnellstens
Interner Text für Auslieferungspapiere				
Bearbeitungshinweis				
Lieferhinweis				
Auftragsinformation	Nein		Nein	Nein
Bestellung sperren				

Anschriften

☐ Übernehmen Rechnung

	MöbelPilot	übernehmen	Planung	Vorherige Übernahme
Vorname	Jürgen		Jürgen	Jürgen
Nachname	Achatz		Achatz	Achatz
Straße	Dahlengweg 2a		Dahlengweg 2a	Dahlengweg 2a
PLZ (Strasse)	71404		71404	71404
Postfach				

Klicken Sie auf die vertikale Bildlaufleiste.

Planung übernehmen admin

Suchen (Alt+s)

Übernahmемodus: Auftrag Kunde: 147019 - It. Planung.It. MöbelPilot Jürgen Achatz

Kundendaten überschreiben: ☐ MöbelPilot übernehmen Kundenlieferanschrift überschreiben Vorherige Übernahme

Auftragsinformation: Bestellung sperren: Nein Nein Nein

Anschriften

☐ Übernehmen

Rechnung

Vorname	Jürgen	Jürgen
Nachname	Achatz	Achatz
Straße	Dahlienweg 2a	Dahlienweg 2a
PLZ (Strasse)	71404	71404
Ortsbezeichnung	Korb	Korb
Ortsteil		
Land	DE	DE
Etage		
Lieferhinweis		
Telefon Privat	08697-3213	08697-3213
Telefon Dienstlich		
Telefax		
E-mail		
Telefon Mobil		

☐ Übernehmen

Lieferschein

Vorname	Jürgen	Jürgen
Nachname	Achatz	Achatz
Straße	Dahlienweg 2a	Dahlienweg 2a
PLZ (Strasse)	71404	71404
Ortsbezeichnung	Korb	Korb
Ortsteil		
Land	DE	DE
Etage		



In MÖBELPILOT geht man davon aus, dass die Kundendaten in der Regel auch die Rechnungs- und Lieferanschriftsdaten bilden (Ausnahmen werden über die Funktion *-abweichende Kundenanschriften-* abgefangen). Daher muss man hier nicht unbedingt dem Beispiel folgen.

Klicken Sie auf das Kontrollkästchen **Rechnungsanschrift übernehmen**.

Planung übernehmen admin

Suchen (Alt+s)

Übernahmемodus: Auftrag Kunde: 147019 - It. Planung.It. MöbelPilot Jürgen Achatz

Kundendaten überschreiben: ☐ MöbelPilot übernehmen Kundenlieferanschrift überschreiben Vorherige Übernahme

Auftragsinformation: Bestellung sperren: Nein Nein Nein

Anschriften

☒ Übernehmen

Rechnung

Vorname	Jürgen	Jürgen
Nachname	Achatz	Achatz
Straße	Dahlienweg 2a	Dahlienweg 2a
PLZ (Strasse)	71404	71404
Ortsbezeichnung	Korb	Korb
Ortsteil		
Land	DE	DE
Etage		
Lieferhinweis		
Telefon Privat	08697-3213	08697-3213
Telefon Dienstlich		
Telefax		
E-mail		
Telefon Mobil		

☐ Übernehmen

Lieferschein

Vorname	Jürgen	Jürgen
Nachname	Achatz	Achatz
Straße	Dahlienweg 2a	Dahlienweg 2a
PLZ (Strasse)	71404	71404
Ortsbezeichnung	Korb	Korb
Ortsteil		
Land	DE	DE
Etage		

Klicken Sie auf das Kontrollkästchen **Lieferscheinanschrift übernehmen**.

Planung übernehmen admin

Suchen (Alt+s)

Übernahmemodus: Auftrag Kunde 147019 - lt. Planung lt. MobilPilot Jürgen Acha

Kundendaten überschreiben: MobilPilot übernehmen Planung Vorherige Übernahme

Telefon Dienstlich
Telefax
E-Mail
Telefon Mobil

Kopfdaten 438189

Auftragsnummer	438189	438189	438189
Kundennummer	147019	147019	147019
Auftragsdatum	19.03.2019	19.03.2019	19.03.2019
Filiale	2	2	2
Verkäufer 1	BL		BL
Verkäufer 2			
Interner Text			
Liefertermin	19.2019 KW	✓ 22.2019 KW	19.2019 KW
Auslieferung bis	20.2019 KW	✓ 23.2019 KW	20.2019 KW
Bestellkennzeichen			
Auslieferkennzeichen	1 - schnellstens		1 - schnellstens
Interner Text für Auslieferungspapiere			
Bearbeitungshinweis			
Lieferhinweis			
Auftragsinformation	Nein	Nein	Nein
Bestellung sperren			

Anschriften

Tabellarische Auftragsinfo

Zahlungsvereinbarung

Positionen Planung

Dokumente in der Planung

Klicken Sie auf die Schaltfläche **Öffnen / Schließen Positionen Planung**.

Planung übernehmen admin

Suchen (Alt+s)

Übernahmemodus: Auftrag Kunde 147019 - lt. Planung lt. MobilPilot Jürgen Acha

Kundendaten überschreiben: MobilPilot übernehmen Planung Vorherige Übernahme

Telefon Mobil

Kopfdaten 438189

Auftragsnummer	438189	438189	438189
Kundennummer	147019	147019	147019
Auftragsdatum	19.03.2019	19.03.2019	19.03.2019
Filiale	2	2	2
Verkäufer 1	BL		BL
Verkäufer 2			
Interner Text			
Liefertermin	19.2019 KW	✓ 22.2019 KW	19.2019 KW
Auslieferung bis	20.2019 KW	✓ 23.2019 KW	20.2019 KW
Bestellkennzeichen			
Auslieferkennzeichen	1 - schnellstens		1 - schnellstens
Interner Text für Auslieferungspapiere			
Bearbeitungshinweis			
Lieferhinweis			
Auftragsinformation	Nein	Nein	Nein
Bestellung sperren			

Anschriften

Tabellarische Auftragsinfo

Zahlungsvereinbarung

Positionen Planung

1. 74880-99999 Schlafraumprogramm Oak-Wild

Dokumente in der Planung

Klicken Sie auf die Schaltfläche **Öffnen / Schließen Position 1**.

Planung übernehmen admin

Suchen (Alt+s)

Übernahmestatus: Auftrag Kunde 147019 - lt. Planung lt. MobilPilot Jürgen Acha

Kundendaten überschreiben: MobilPilot übernehmen Planung Vorherige Übernahme

Kundenlieferanschrift überschreiben

Telefon Privat
Telefon Dienstlich
Telefax
E-Mail
Telefon Mobil

Kopfdaten 438189

Auftragsnummer	438189	438189	438189
Kundennummer	147019	147019	147019
Auftragsdatum	19.03.2019	19.03.2019	19.03.2019
Filiale	2	2	2
Verkäufer 1	BL		BL
Verkäufer 2			
Interner Text			
Liefertermin	19.2019 KW	22.2019 KW	19.2019 KW
Auslieferung bis	20.2019 KW	23.2019 KW	20.2019 KW
Bestellkennzeichen			
Auslieferkennzeichen	1 - schnellstens		1 - schnellstens
Interner Text für Auslieferungspapiere			
Bearbeitungshinweis			
Lieferhinweis			
Auftragsinformation	Nein	Nein	Nein
Bestellung sperren			

Anschriften

Tabellarische Auftragsinfo

Zahlungsvereinbarung

Positionen Planung

1. 74880-99999 Schlafraumprogramm Oak-Wild

Klicken Sie auf die vertikale Bildlaufleiste.

Planung übernehmen admin

Suchen (Alt+s)

Übernahmestatus: Auftrag Kunde 147019 - lt. Planung lt. MobilPilot Jürgen Acha

Kundendaten überschreiben: MobilPilot übernehmen Planung Vorherige Übernahme

Kundenlieferanschrift überschreiben

Pos. 1 ←Zuordnung aufheben→ 1 1

Artikelnummer	74880-99999	74880-99999	74880-99999
Artikelbezeichnung	Schlafraumprogramm	Schlafraumprogramm	Schlafraumprogramm
Modellbezeichnung	Oak-Wild	Oak-Wild	Oak-Wild
Modellbezeichnung Kunde	Oklahoma	Oklahoma	Oklahoma
Kundentext			
abweichender Bestelltext			
Menge	1,00	1,00	1,00
Unterwarengruppe	1042	1042	1042
Sperre für weitere Übernahme	Nein	Nein	Nein
Einzel-Verkaufspreis	5.505,00	4.634,00	5.505,00
Ges.-Verkaufspreis	5.505,00	4.634,00	5.505,00
Positionsnachlass %	0,00	0,00	0,00
Nachlassbetrag	0,00	0,00	0,00
Rechnungsbetrag	5.505,00	4.634,00	5.505,00
Einkaufswert	2.686,00	2.261,00	2.686,00
erreichter Aufschlag	204,95	204,95	204,95
Umsatzsteuer	19.00 Ust.	19.00 Ust.	19.00 Ust.
Auftragsdatum	19.03.2019	19.03.2019	19.03.2019
Verkäufer1	BL		BL
Verkäufer2			
Konditionsart	1	1	1
EAN-Code			
Provisionskennzeichen			
Sortiment			
Herkunft	Bestellung	Bestellung	Bestellung
Länge			
Breite			

Im Beispiel unterscheidet sich die neue Planungsdatei augenscheinlich zunächst beim EK- und VK-Preis. Eine praxisgerechte Vorgehensweise wäre daher, diese neuen Werte zu übernehmen. Ausnahme bildet in unserem Beispiel nur das Kontrollkästchen -Verkäufer 1-.

Klicken Sie auf das Kontrollkästchen **Verkäufer 1**.

Planung übernehmen admin

Suchen (Alt+s)

Übernahmestatus: Auftrag Kunde: 147019 - lt. Planung lt. MöbelPilot Jürgen Acha

Kundendaten überschreiben

	MöbelPilot	übernehmen	Planung	Vorherige Übernahme
Pos.	1	←Zuordnung aufheben→	1	1
Artikelnummer	74880-99999		74880-99999	74880-99999
Artikelbezeichnung	Schlafraumprogramm		Schlafraumprogramm	Schlafraumprogramm
Modellbezeichnung	Oak-Wild		Oak-Wild	Oak-Wild
Modellbezeichnung Kunde	Oklahoma		Oklahoma	Oklahoma
Kundentext				
abweichender Bestelltext				
Menge	1,00		1,00	1,00
Unterwarengruppe	1042		1042	1042
Sperre für weitere Übernahme	Nein		Nein	Nein
Einzel-Verkaufspreis	5.505,00	<input checked="" type="checkbox"/>	4.634,00	5.505,00
Ges.-Verkaufspreis	5.505,00	<input checked="" type="checkbox"/>	4.634,00	5.505,00
Positionsnachlass %	0,00		0,00	0,00
Nachlassbetrag	0,00		0,00	0,00
Rechnungsbetrag	5.505,00	<input checked="" type="checkbox"/>	4.634,00	5.505,00
Einkaufswert	2.686,00	<input checked="" type="checkbox"/>	2.261,00	2.686,00
erreichter Aufschlag	204,95		204,95	204,95
Umsatzsteuer	19,00 Ust.		19,00 Ust.	19,00 Ust.
Auftragsdatum	19.03.2019		19.03.2019	19.03.2019
Verkäufer1	BL	<input type="checkbox"/>		BL
Verkäufer2				
Konditionsart	1		1	1
EAN-Code				
Provisionskennzeichen				
Sortiment				
Herkunft	Bestellung		Bestellung	Bestellung
Länge				
Breite				

Klicken Sie auf die vertikale Bildlaufleiste.

Planung übernehmen admin

Suchen (Alt+s)

Übernahmestatus: Auftrag Kunde: 147019 - lt. Planung lt. MöbelPilot Jürgen Acha

Kundendaten überschreiben

	MöbelPilot	übernehmen	Planung	Vorherige Übernahme
Modellbezeichnung Kunde	Oklahoma		Oklahoma	Oklahoma
Kundentext				
abweichender Bestelltext				
Menge	1,00		1,00	1,00
Unterwarengruppe	1042		1042	1042
Sperre für weitere Übernahme	Nein		Nein	Nein
Einzel-Verkaufspreis	5.505,00	<input checked="" type="checkbox"/>	4.634,00	5.505,00
Ges.-Verkaufspreis	5.505,00	<input checked="" type="checkbox"/>	4.634,00	5.505,00
Positionsnachlass %	0,00		0,00	0,00
Nachlassbetrag	0,00		0,00	0,00
Rechnungsbetrag	5.505,00	<input checked="" type="checkbox"/>	4.634,00	5.505,00
Einkaufswert	2.686,00	<input checked="" type="checkbox"/>	2.261,00	2.686,00
erreichter Aufschlag	204,95		204,95	204,95
Umsatzsteuer	19,00 Ust.		19,00 Ust.	19,00 Ust.
Auftragsdatum	19.03.2019		19.03.2019	19.03.2019
Verkäufer1	BL	<input type="checkbox"/>		BL
Verkäufer2				
Konditionsart	1		1	1
EAN-Code				
Provisionskennzeichen				
Sortiment				
Herkunft	Bestellung		Bestellung	Bestellung
Länge				
Breite				
Höhe				
Unterpositionen				
Unterpositionen nur in MP				

Neue Planungsdateien beinhalten in der Regel gegenüber der alten Planung auch Abweichungen in der Zusammenstellung. MÖBELPILOT erkennt diese Abweichungen automatisch. Typen, die in der neuen Planung nicht mehr enthalten sind, weil sie entweder nicht mitgeplant, oder nachträglich in MÖBELPILOT zur Planungsposition hinzugefügt wurden, werden in der Rubrik *-(Positionen) Unterpositionen nur in MP-* aufgelistet und sollten hier entsprechend bearbeitet werden.

Klicken Sie auf die Schaltfläche **Öffnen / Schließen Unterpositionen nur in MP**.

Planung übernehmen admin

Suchen (Alt+s)

Übernahmемodus: Auftrag Kunde: 147019 - lt. Planung lt. MobilPilot Jürgen Acha

Kundendaten überschreiben

	MobilPilot	übernehmen	Planung	Vorherige Übernahme
Modellbezeichnung Kunde	Oklahoma		Oklahoma	Oklahoma
Kundentext				
abweichender Bestelltext				
Menge	1,00		1,00	1,00
Unterwarengruppe	1042		1042	1042
Sperre für weitere Übernahme	Nein		Nein	Nein
Einzel-Verkaufspreis	5.505,00	<input checked="" type="checkbox"/>	4.634,00	5.505,00
Ges.-Verkaufspreis	5.505,00	<input checked="" type="checkbox"/>	4.634,00	5.505,00
Positionsnachlass %	0,00		0,00	0,00
Nachlassbetrag	0,00		0,00	0,00
Rechnungsbetrag	5.505,00	<input checked="" type="checkbox"/>	4.634,00	5.505,00
Einkaufswert	2.686,00	<input checked="" type="checkbox"/>	2.261,00	2.686,00
erreichter Aufschlag	204,95		204,95	204,95
Umsatzsteuer	19,00 Ust.		19,00 Ust.	19,00 Ust.
Auftragsdatum	19.03.2019		19.03.2019	19.03.2019
Verkäufer1	BL	<input type="checkbox"/>		BL
Verkäufer2				
Konditionsart	1		1	1
EAN-Code				
Provisionskennzeichen				
Sortiment				
Herkunft	Bestellung		Bestellung	Bestellung
Länge				
Breite				
Höhe				
Unterpositionen				
Unterpositionen nur in MP				
1. 10 74880-99999 807.63493				

Klicken Sie auf die vertikale Bildlaufleiste.

Planung übernehmen admin

Suchen (Alt+s)

Übernahmемodus: Auftrag Kunde: 147019 - lt. Planung lt. MobilPilot Jürgen Acha

Kundendaten überschreiben

	MobilPilot	übernehmen	Planung	Vorherige Übernahme
Sperre für weitere Übernahme	Nein		Nein	Nein
Einzel-Verkaufspreis	5.505,00	<input checked="" type="checkbox"/>	4.634,00	5.505,00
Ges.-Verkaufspreis	5.505,00	<input checked="" type="checkbox"/>	4.634,00	5.505,00
Positionsnachlass %	0,00		0,00	0,00
Nachlassbetrag	0,00		0,00	0,00
Rechnungsbetrag	5.505,00	<input checked="" type="checkbox"/>	4.634,00	5.505,00
Einkaufswert	2.686,00	<input checked="" type="checkbox"/>	2.261,00	2.686,00
erreichter Aufschlag	204,95		204,95	204,95
Umsatzsteuer	19,00 Ust.		19,00 Ust.	19,00 Ust.
Auftragsdatum	19.03.2019		19.03.2019	19.03.2019
Verkäufer1	BL	<input type="checkbox"/>		BL
Verkäufer2				
Konditionsart	1		1	1
EAN-Code				
Provisionskennzeichen				
Sortiment				
Herkunft	Bestellung		Bestellung	Bestellung
Länge				
Breite				
Höhe				
Unterpositionen				
Unterpositionen nur in MP				
1. 10 74880-99999 807.63493				
1. 15 74880-99999 840.636620				
Dokumente in der Planung				

Klicken Sie auf die Schaltfläche **Öffnen / Schließen Unterposition**.

Planung übernehmen admin Suchen (Alt+s) MP. MOBELPILOT BY MUEBEN

Übernahmемodus Auftrag Kunde 147019 - lt. Planung lt. MobilPilot Jürgen Acha

Kundendaten überschreiben

	MobilPilot	übernehmen	Planung	Vorherige Übernahme
Sperre für weitere Übernahme	Nein	<input checked="" type="checkbox"/>	Nein	Nein
Einzel-Verkaufspreis	5.505,00	<input checked="" type="checkbox"/>	4.634,00	5.505,00
Ges.-Verkaufspreis	5.505,00	<input checked="" type="checkbox"/>	4.634,00	5.505,00
Positionsnachlass %	0,00		0,00	0,00
Nachlassbetrag	0,00		0,00	0,00
Rechnungsbetrag	5.505,00	<input checked="" type="checkbox"/>	4.634,00	5.505,00
Einkaufswert	2.686,00	<input checked="" type="checkbox"/>	2.261,00	2.686,00
erreichter Aufschlag	204,95		204,95	204,95
Umsatzsteuer	19,00 Ust.		19,00 Ust.	19,00 Ust.
Auftragsdatum	19.03.2019		19.03.2019	19.03.2019
Verkäufer1	BL	<input type="checkbox"/>		BL
Verkäufer2				
Konditionsart	1		1	1
EAN-Code				
Provisionskennzeichen				
Sortiment				
Herkunft	Bestellung		Bestellung	Bestellung
Länge				
Breite				
Höhe				
Unterpositionen				
Unterpositionen nur in MP				
1. 10 74880-99999 807.63493				
Unterpos.	1/10	<input type="checkbox"/> vor Übernahme löschen		1/3
Artikelnummer	74880-99999			74880-99999
Artikelbezeichnung	807.63493			807.63493
Modellbezeichnung	807.63493			807.63493

Klicken Sie auf die vertikale Bildlaufleiste.

Planung übernehmen admin Suchen (Alt+s) MP. MOBELPILOT BY MUEBEN

Übernahmемodus Auftrag Kunde 147019 - lt. Planung lt. MobilPilot Jürgen Acha

Kundendaten überschreiben

	MobilPilot	übernehmen	Planung	Vorherige Übernahme
Unterpositionen nur in MP				
1. 10 74880-99999 807.63493				
Unterpos.	1/10	<input type="checkbox"/> vor Übernahme löschen		1/3
Artikelnummer	74880-99999			74880-99999
Artikelbezeichnung	807.63493			807.63493
Modellbezeichnung	807.63493			807.63493
Modellbezeichnung Kunde	807.63493			807.63493
Kundentext	Piazza Bank / Holz: 93- Wildeiche natur, gebürstet, geölt / Metall: Inox (Edelstahl gebürstet)			Piazza Bank / Holz: 93- Wildeiche natur, gebürstet, geölt / Metall: Inox (Edelstahl gebürstet)
abweichender Bestelltext				
Menge	1,00			1,00
Unterwarengruppe	1042			1042
Sperre für weitere Übernahme	Nein		Nein	Nein
Einzel-Verkaufspreis	654,00			654,00
Ges.-Verkaufspreis	654,00			654,00
Einzel-Basis-EK-Preis	395,05			395,05
Einkaufswert	319,00			319,00
Positionsnachlass %	0,00			0,00
Nachlassbetrag				
Rechnungsbetrag	654,00			654,00
Umsatzsteuer	19,00 Ust.			19,00 Ust.
Auftragsdatum				
Konditionsart				
EAN-Code				
Sortiment				
Länge	370,00			370,00
Breite	1.480,00			1.480,00
Höhe	375,00			375,00

Die in der ersten Planungsdatei enthaltene Piazza Bank fehlt in der neuen Übergabedatei. An dieser Stelle muss entschieden werden, ob der zurzeit nur in der Warenwirtschaft vorhandene Artikel dort weiterhin mitgeführt oder vor der Übernahme der neuen Planungsdaten gelöscht werden soll.

Klicken Sie auf das Kontrollkästchen **vor Übernahme löschen**.



Das soeben beschriebene Verfahren ist ggf. auch auf weitere Unterpositionen anzuwenden.



Sie können das Verfahren auch abkürzen. Klicken Sie einfach auf den



Button. Hierdurch werden alle Unterpositionen, die nur in MÖBELPILOT enthalten sind automatisch gekennzeichnet und zur Löschung vorgemerkt.

Planung übernehmen admin

Suchen (Alt+s)

Übernahmestatus: Auftrag Kunde 147019 - It. Planung It. MöbelPilot Jürgen Ache

Kundendaten überschreiben: MöbelPilot übernehmen Planung Vorherige Übernahme

Unterpos.	1/10	1/3
<input checked="" type="checkbox"/> vor Übernahme löschen		
Artikelnummer	74880-99999	74880-99999
Artikelbezeichnung	807.63493	807.63493
Modellbezeichnung	807.63493	807.63493
Modellbezeichnung Kunde	807.63493	807.63493
Kundentext	Piazza Bank / Holz: 93- Wildeiche natur, gebürstet, geölt / Metall: Inox (Edelstahl gebürstet)	Piazza Bank / Holz: 93- Wildeiche natur, gebürstet, geölt / Metall: Inox (Edelstahl gebürstet)
abweichender Bestelltext		
Menge	1,00	1,00
Unterwarengruppe	1042	1042
Sperre für weitere Übernahme	Nein	Nein
Einzel-Verkaufspreis	654,00	654,00
Ges.-Verkaufspreis	654,00	654,00
Einzel-Basis-EK-Preis	395,05	395,05
Einkaufswert	319,00	319,00
Positionsnachlass %	0,00	0,00
Nachlassbetrag		
Rechnungsbetrag	654,00	654,00
Umsatzsteuer	19,00 Ust.	19,00 Ust.
Auftragsdatum		
Konditionsart		



Nachdem Sie Ihre entsprechenden Eingaben getätigt haben vergessen Sie bitte nicht, diese zu speichern.

Klicken Sie auf die Schaltfläche OK.

Teil 6: Variante einer Mehrfachübernahme

In der Praxis werden häufig nachträglich Änderungen / Ergänzungen an bereits bestehenden Planungen vorgenommen. Diese Anpassungen werden oftmals nur auf der Warenwirtschaftsseite oder aber nur in der Planungssoftware hinterlegt. Wir zeigen Ihnen in diesem Teil der Dokumentation, welche Lösungswege Ihnen die Schnittstelle für solche Fälle anbietet.

Lernziele

- Sie sind in der Lage
- eine bereits in MÖBELPILOT übernommene und bearbeitete Planungsdatei durch eine neue, geänderte Planungsdatei zu ersetzen

Formular suchen

Suchen (Alt+s)

MP. MÖBELPILOT

zuletzt aufgerufene Formulare

Formular	Datum
1 Übernahme Planungen	07.05.2019 12:05:09
2 Programmstand/Patch einlesen	07.05.2019 10:05:31
3 Bearbeiten Aufträge/Erfassen Barverkäufe	25.04.2019 12:04:10
4 Bearbeiten offene Aufträge/LF-Bestellungen	19.03.2019 04:03:40
5 Kunden-Stammdaten	19.03.2019 04:03:38
6 Erfassen/Bearbeiten Artikelstammdaten	28.02.2019 02:02:17
7 Lieferanten-Stammdaten	12.02.2019 03:02:01

Wiedervorlage

Wiedervorlagetext Wiedervorlagedatum

Keine Ergebnisse

Nützliche Links

- Zu den Tipps & Tricks
- Zum Handbuch
- Fernwartungssoftware herunterladen

Version 7.4 5152
ADMIN, 07.05.2019 12:06:49

12:07:05
Dienstag, 7. Mai

Klicken Sie auf den Hyperlink **Auftragsverwaltung**.

Formular suchen

Suchen (Alt+s)

MP. MOBELPILOT

zuletzt aufgerufene Formulare

Formular	Datum
1 Übernahme Planungen	07.05.2019 12:05:09
2 Programmstand/Patch einlesen	07.05.2019 10:05:31
3 Bearbeiten Aufträge/Erfassen Barverkäufe	25.04.2019 12:04:10
4 Bearbeiten offene Aufträge/LF-Bestellungen	19.03.2019 04:03:40
5 Kunden-Stammdaten	19.03.2019 04:03:38
6 Erfassen/Bearbeiten Artikelstammdaten	28.02.2019 02:02:17
7 Lieferanten-Stammdaten	12.02.2019 03:02:01

Wiedervorlage

Wiedervorlagentext Wiedervorlagedatum

Keine Ergebnisse

Nützliche Links

- Zu den Tipps & Tricks
- Zum Handbuch
- Fernwartungssoftware herunterladen

Version 7.4 5152
ADMIN, 07.05.2019 12:06:49

12:07:13
Dienstag, 7. Mai

Klicken Sie auf den Hyperlink **Übernahme Planungen**.

Übernahme Planungen admin

Suchen (Alt+s)

MP. MOBELPILOT

Übergabedatei hochladen

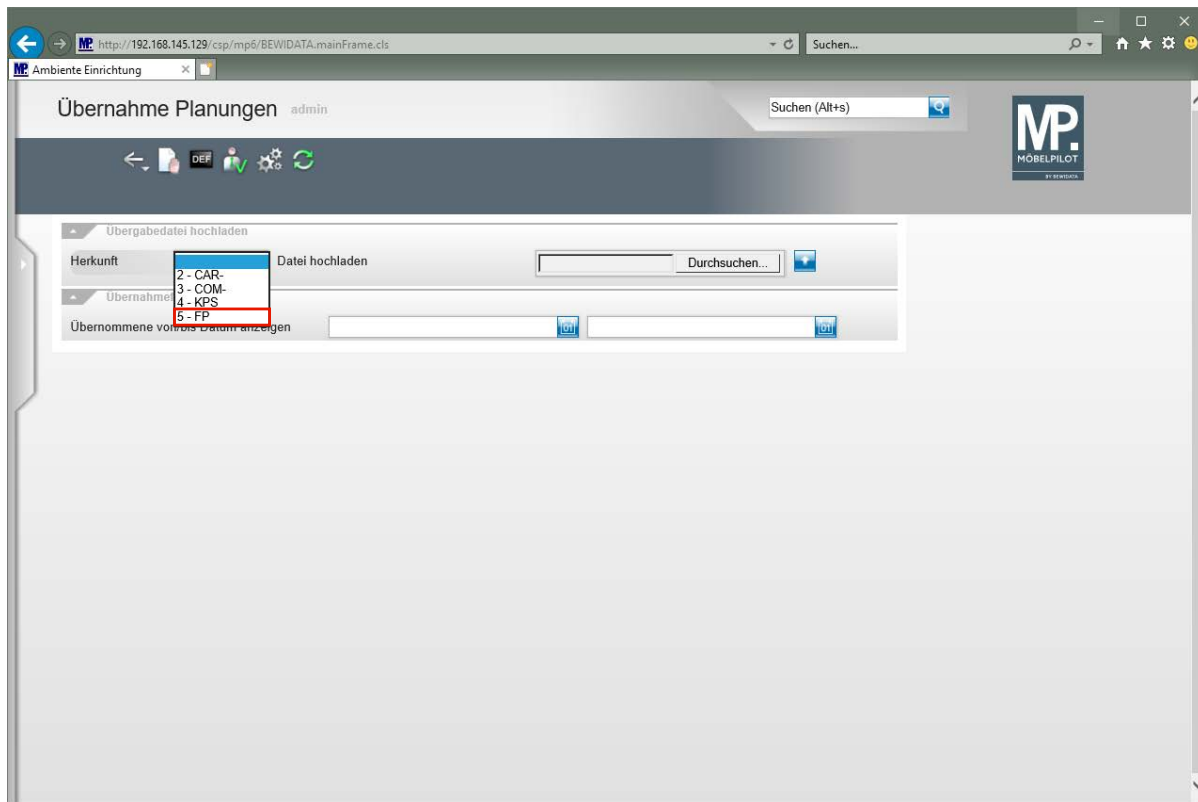
Herkunft

Übernahmefähige Aufträge

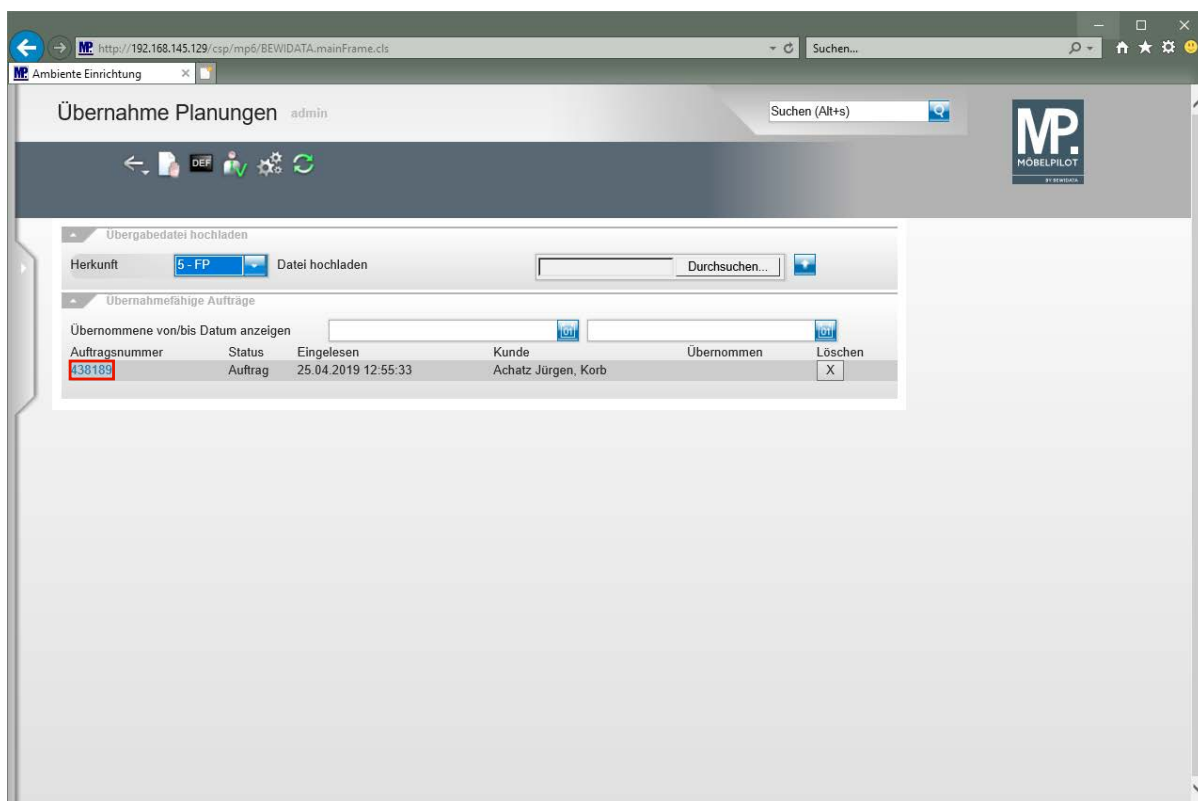
Übernommene von/bis Datum anzeigen

http://192.168.145.129/csp/mp6/MP.ZEN.WelcomePage.cls#

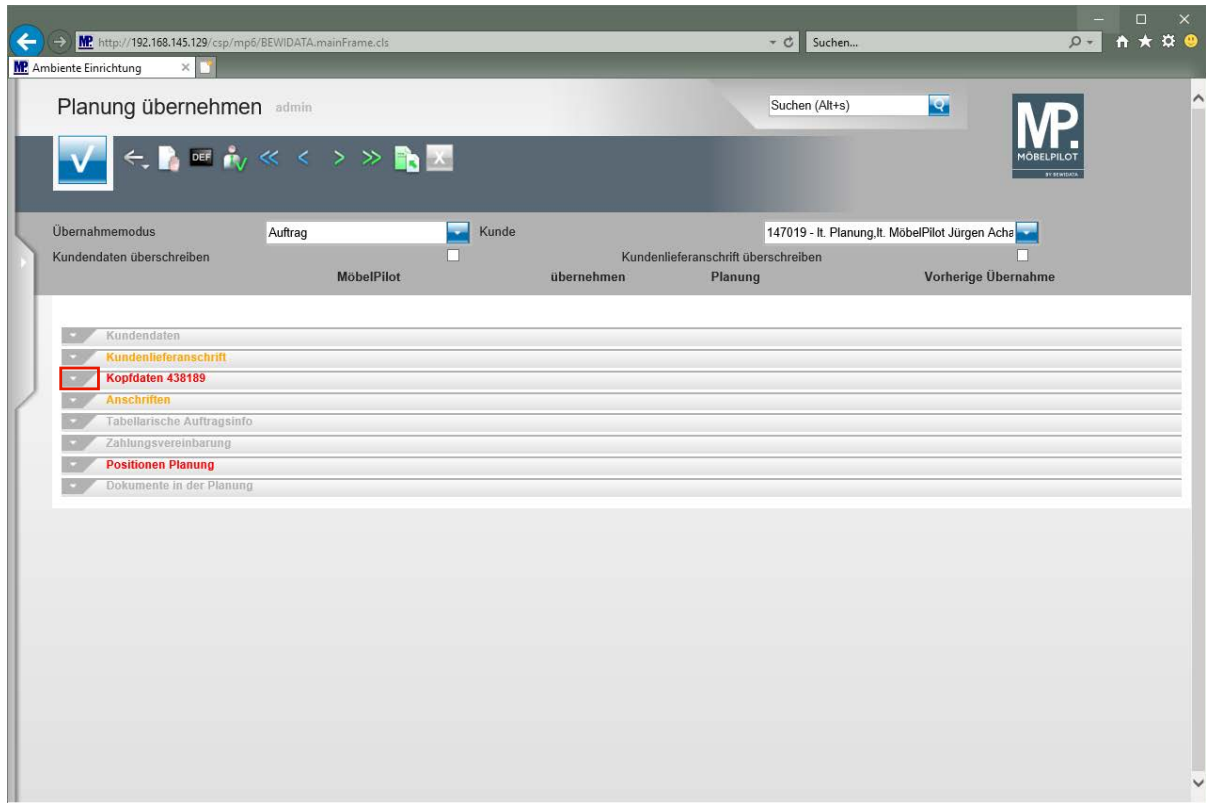
Klicken Sie auf die Schaltfläche **Öffnen / Herkunft**.



Klicken Sie auf den Listeneintrag **5 - FP**.



Klicken Sie auf den Hyperlink **Auftragsnummer**.



In dieser Übersicht kann man bereits erkennen, ob es innerhalb der jeweiligen Rubrik zwischen den Systemen unterschiedliche Informationen gibt.

Grau = die Daten sind in beiden Systemen gleich.

Grün = die Daten liegen nur auf der Planungsseite vor, können aber konfliktfrei übernommen werden.

Orange = die Daten auf der Planungsseite unterscheiden sich von den Daten in MÖBELPILOT. Diese Darstellung wird auch im Falle einer Mehrfachübernahme gewählt, wenn man bei der Erstübernahme die Rechnungs- und Lieferschein-Anschriften nicht übernommen hat.

Rot = es gibt Differenzen zwischen den Daten im MÖBELPILOT und denen der neuen Planung sowie den Daten aus einer früheren Übernahme.

Wir empfehlen Ihnen folgende Vorgehensweise:

Klicken Sie auf die Schaltfläche **Öffnen / Schließen Kopfdaten**.

Planung übernehmen admin

Suchen (Alt+s)

Übernahmemodus: Auftrag Kunde 147019 - lt. Planung lt. MöbelPilot Jürgen Ache

Kundendaten überschreiben: MöbelPilot übernehmen Planung Vorherige Übernahme

Kundendaten

Kundenlieferanschrift

Kopfdaten 438189

Auftragsnummer	438189	438189	438189
Kundennummer	147019	147019	147019
Auftragsdatum	19.03.2019	25.04.2019	19.03.2019
Filiale	2	2	2
Verkäufer 1	BL	BL	BL
Verkäufer 2			
Interner Text			
Liefertermin	19.2019 KW	24.2019 KW	19.2019 KW
Auslieferung bis	20.2019 KW	25.2019 KW	20.2019 KW
Bestellkennzeichen			
Auslieferkennzeichen	1 - schnellstens	1 - schnellstens	1 - schnellstens
Interner Text für Auslieferungspapiere			
Bearbeitungshinweis			
Lieferhinweis			
Auftragsinformation	Nein	Nein	Nein
Bestellung sperren			

Anschriften

Tabellarische Auftragsinfo

Zahlungsvereinbarung

Positionen Planung

Dokumente in der Planung

Klicken Sie auf die Schaltfläche **Öffnen / Schließen Kopfdaten**.

Die neue Planungsdatei liefert in der Rubrik *-Kopfdaten-* neue Auftrags- und Liefertermine. Diese werden in der Regel auch übernommen, sodass in diesem Bereich keine Aktion erforderlich ist.

Planung übernehmen admin

Suchen (Alt+s)

Übernahmemodus: Auftrag Kunde 147019 - lt. Planung lt. MöbelPilot Jürgen Ache

Kundendaten überschreiben: MöbelPilot übernehmen Planung Vorherige Übernahme

Kundendaten

Kundenlieferanschrift

Kopfdaten 438189

Anschriften

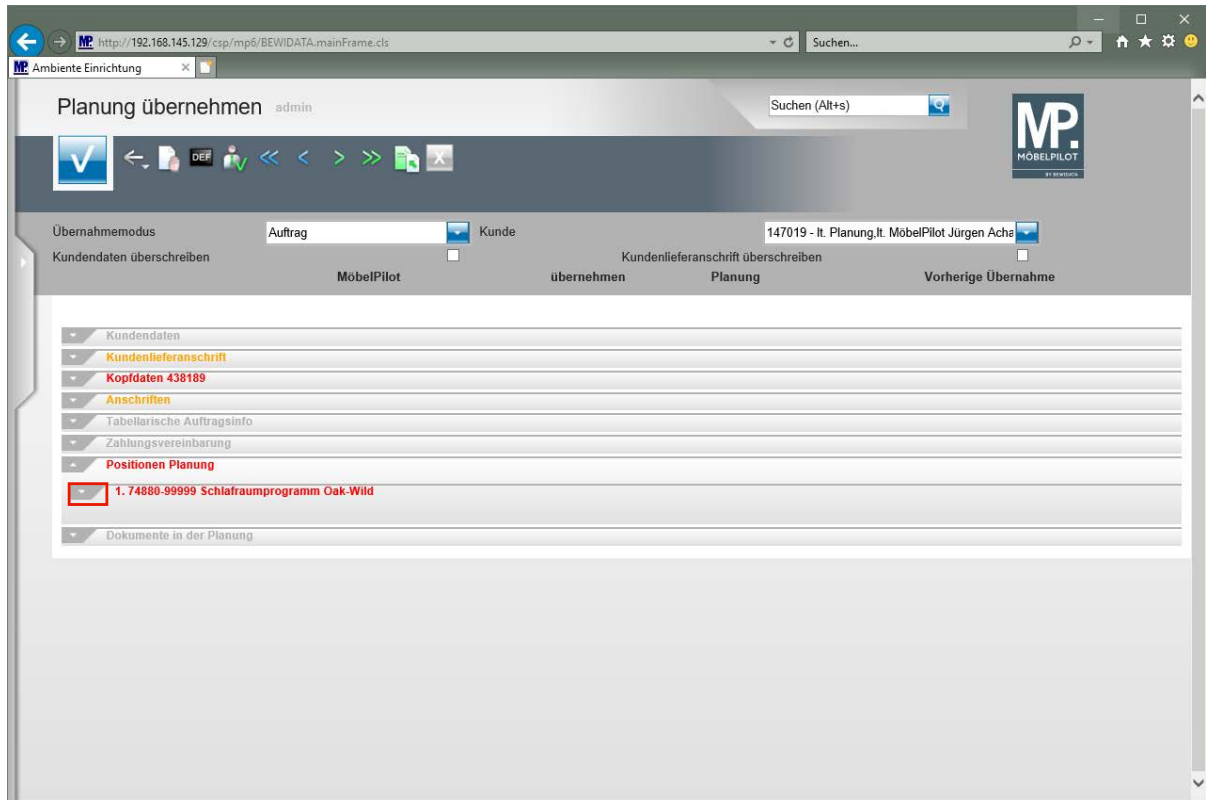
Tabellarische Auftragsinfo

Zahlungsvereinbarung

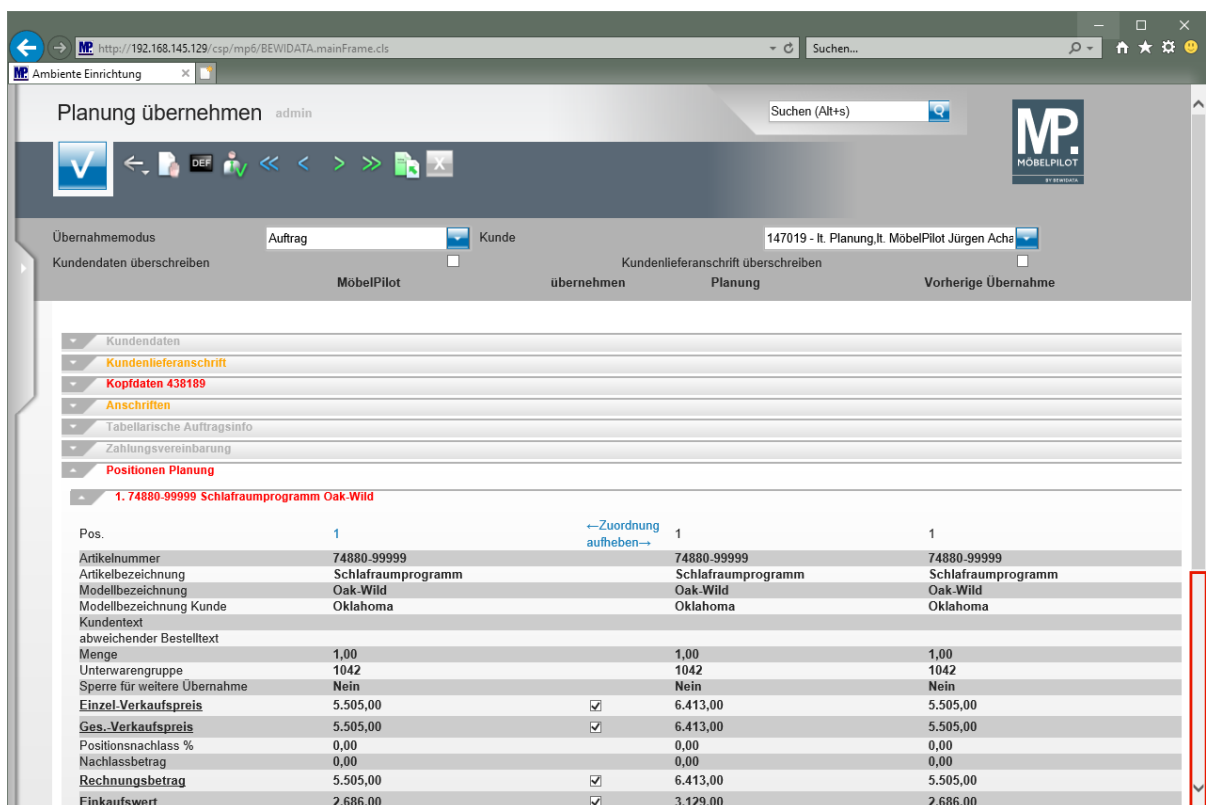
Positionen Planung

Dokumente in der Planung

Klicken Sie auf die Schaltfläche **Öffnen / Schließen Positionen Planung**.



Klicken Sie auf die Schaltfläche **Öffnen / Schließen Position**.



Klicken Sie auf die vertikale Bildlaufleiste.

Planung übernehmen admin

Suchen (Alt+s)

Übernahmemodus: Auftrag Kunde 147019 - It. Planung.It. MöbelPilot Jürgen Ache

Kundendaten überschreiben: ☐ MöbelPilot übernehmen Kundenlieferanschrift überschreiben Vorherige Übernahme

	MöbelPilot	übernehmen	Planung	Vorherige Übernahme
abweichender Bestelltext				
Menge	1,00		1,00	1,00
Unterwarengruppe	1042		1042	1042
Sperre für weitere Übernahme	Nein		Nein	Nein
Einzel-Verkaufspreis	5.505,00	<input checked="" type="checkbox"/>	6.413,00	5.505,00
Ges.-Verkaufspreis	5.505,00	<input checked="" type="checkbox"/>	6.413,00	5.505,00
Positionsnachlass %	0,00		0,00	0,00
Nachlassbetrag	0,00		0,00	0,00
Rechnungsbetrag	5.505,00	<input checked="" type="checkbox"/>	6.413,00	5.505,00
Einkaufswert	2.686,00	<input checked="" type="checkbox"/>	3.129,00	2.686,00
erreichter Aufschlag	204,95		204,95	204,95
Umsatzsteuer	19,00 Ust.		19,00 Ust.	19,00 Ust.
Auftragsdatum	19.03.2019	<input checked="" type="checkbox"/>	25.04.2019	19.03.2019
Verkäufer1	BL		BL	BL
Verkäufer2				
Konditionsart	1		1	1
EAN-Code				
Provisionskennzeichen				
Sortiment				
Herkunft	Bestellung		Bestellung	Bestellung
Länge				
Breite				
Höhe				
Unterpositionen				
Unterpositionen nur in MP				

Dokumente in der Planung

Klicken Sie auf die Schaltfläche **Öffnen / Schließen Unterpositionen**.

In unserem Beispiel gibt es Abweichungen bei den EK- und VK-Werten. MÖBELPILOT empfiehlt, die neuen Werte zu übernehmen. Daher ist hier keine Aktion erforderlich.

Planung übernehmen admin

Suchen (Alt+s)

Übernahmemodus: Auftrag Kunde 147019 - It. Planung.It. MöbelPilot Jürgen Ache

Kundendaten überschreiben: ☐ MöbelPilot übernehmen Kundenlieferanschrift überschreiben Vorherige Übernahme

	MöbelPilot	übernehmen	Planung	Vorherige Übernahme
abweichender Bestelltext				
Menge	1,00		1,00	1,00
Unterwarengruppe	1042		1042	1042
Sperre für weitere Übernahme	Nein		Nein	Nein
Einzel-Verkaufspreis	5.505,00	<input checked="" type="checkbox"/>	6.413,00	5.505,00
Ges.-Verkaufspreis	5.505,00	<input checked="" type="checkbox"/>	6.413,00	5.505,00
Positionsnachlass %	0,00		0,00	0,00
Nachlassbetrag	0,00		0,00	0,00
Rechnungsbetrag	5.505,00	<input checked="" type="checkbox"/>	6.413,00	5.505,00
Einkaufswert	2.686,00	<input checked="" type="checkbox"/>	3.129,00	2.686,00
erreichter Aufschlag	204,95		204,95	204,95
Umsatzsteuer	19,00 Ust.		19,00 Ust.	19,00 Ust.
Auftragsdatum	19.03.2019	<input checked="" type="checkbox"/>	25.04.2019	19.03.2019
Verkäufer1	BL		BL	BL
Verkäufer2				
Konditionsart	1		1	1
EAN-Code				
Provisionskennzeichen				
Sortiment				
Herkunft	Bestellung		Bestellung	Bestellung
Länge				
Breite				
Höhe				
Unterpositionen				
1. 2 74880-99999 840.58493				
1. 3 74880-99999 840.58493				
1. 4 74880-99999 842.1044593				
1. 5 74880-99999 806.02893				

Klicken Sie auf die Schaltfläche **Öffnen / Schließen Unterposition**.

Planung übernehmen admin Suchen (Alt+s)

Übernahmemodus Auftrag Kunde 147019 - lt. Planung lt. MöbelPilot Jürgen Acha

Kundendaten überschreiben ☐ Kundenlieferanschrift überschreiben ☐ Vorherige Übernahme ☐

	MöbelPilot	übernehmen	Planung	Vorherige Übernahme
abweichender Bestelltext				
Menge	1,00		1,00	1,00
Unterwarengruppe	1042		1042	1042
Sperre für weitere Übernahme	Nein		Nein	Nein
Einzel-Verkaufspreis	5.505,00	<input checked="" type="checkbox"/>	6.413,00	5.505,00
Ges.-Verkaufspreis	5.505,00	<input checked="" type="checkbox"/>	6.413,00	5.505,00
Positionsnachlass %	0,00		0,00	0,00
Nachlassbetrag	0,00		0,00	0,00
Rechnungsbetrag	5.505,00	<input checked="" type="checkbox"/>	6.413,00	5.505,00
Einkaufswert	2.686,00	<input checked="" type="checkbox"/>	3.129,00	2.686,00
erreichter Aufschlag	204,95		204,95	204,95
Umsatzsteuer	19,00 Ust.		19,00 Ust.	19,00 Ust.
Auftragsdatum	19.03.2019	<input checked="" type="checkbox"/>	25.04.2019	19.03.2019
Verkäufer1	BL		BL	BL
Verkäufer2				
Konditionsart	1		1	1
EAN-Code				
Provisionskennzeichen				
Sortiment				
Herkunft	Bestellung		Bestellung	Bestellung
Länge				
Breite				
Höhe				
Unterpositionen				
1. 2 74880-99999 840.58493				
Pos.			1/2	
Artikelnummer			74880-99999	
Artikelbezeichnung			840.58493	
Modellbezeichnung			840.58493	
Modellbezeichnung Kunde			840.58493	
Kundentext			Cessa Kommode / Holz: 93- Wildeiche natur, gebürstet, geölt	
abweichender Bestelltext				
Menge			1,00	
Unterwarengruppe			1042	
Sperre für weitere Übernahme			Nein	
Einzel-Verkaufspreis			1.779,00	
Ges.-Verkaufspreis			1.779,00	
Einzel-Basis-EK-Preis			1.074,92	
Einkaufswert			868,00	
Positionsnachlass %			0,00	
Nachlassbetrag				
Rechnungsbetrag			1.779,00	
Umsatzsteuer			19,00 Ust.	
Auftragsdatum				
Konditionsart				
EAN-Code				
Sortiment				
Länge			460,00	
Breite			1.200,00	
Höhe			804,00	
1. 3 74880-99999 840.58493				

Klicken Sie auf die vertikale Bildlaufleiste.

Planung übernehmen admin Suchen (Alt+s)

Übernahmemodus Auftrag Kunde 147019 - lt. Planung lt. MöbelPilot Jürgen Acha

Kundendaten überschreiben ☐ Kundenlieferanschrift überschreiben ☐ Vorherige Übernahme ☐

Unterpositionen

1. 2 74880-99999 840.58493

Pos.	1/2
Artikelnummer	74880-99999
Artikelbezeichnung	840.58493
Modellbezeichnung	840.58493
Modellbezeichnung Kunde	840.58493
Kundentext	Cessa Kommode / Holz: 93- Wildeiche natur, gebürstet, geölt
abweichender Bestelltext	
Menge	1,00
Unterwarengruppe	1042
Sperre für weitere Übernahme	Nein
Einzel-Verkaufspreis	1.779,00
Ges.-Verkaufspreis	1.779,00
Einzel-Basis-EK-Preis	1.074,92
Einkaufswert	868,00
Positionsnachlass %	0,00
Nachlassbetrag	
Rechnungsbetrag	1.779,00
Umsatzsteuer	19,00 Ust.
Auftragsdatum	
Konditionsart	
EAN-Code	
Sortiment	
Länge	460,00
Breite	1.200,00
Höhe	804,00

1. 3 74880-99999 840.58493

Klicken Sie auf die vertikale Bildlaufleiste.

Die neue Planungsdatei enthält eine Unterposition, die in der bereits übernommenen Datei nicht enthalten war. Dieser Artikel wurde zwischenzeitlich auch nicht manuell in der Warenwirtschaft erfasst. Diese Position fließt nun mit der erneuten Übernahme automatisch in MÖBELPILOT mit ein.

Planung übernehmen admin

Suchen (Alt+s)

Übernahmемodus: Auftrag Kunde: 147019 - lt. Planung lt. MöbelPilot Jürgen Acha

Kundendaten überschreiben: MöbelPilot übernehmen Planung Vorherige Übernahme

Einzel-Verkaufspreis	1.779,00
Ges.-Verkaufspreis	1.779,00
Einzel-Basis-EK-Preis	1.074,92
Einkaufswert	868,00
Positions-nachlass %	0,00
Nachlassbetrag	
Rechnungsbetrag	1.779,00
Umsatzsteuer	19,00 Ust.
Auftragsdatum	
Konditionsart	
EAN-Code	
Sortiment	
Länge	460,00
Breite	1.200,00
Höhe	804,00

1. 3 74880-99999 840.58493

1. 4 74880-99999 842.1044593

1. 5 74880-99999 806.02893

1. 6 74880-99999 840.55893

1. 7 74880-99999 842.88845

1. 8 74880-99999 839.20210

1. 9 74880-99999 842.1044593

Unterpositionen nur in MP

Dokumente in der Planung

Klicken Sie auf die Schaltfläche **Öffnen / Schließen Unterpositionen nur in MP**.

Planung übernehmen admin

Suchen (Alt+s)

Übernahmемodus: Auftrag Kunde: 147019 - lt. Planung lt. MöbelPilot Jürgen Acha

Kundendaten überschreiben: MöbelPilot übernehmen Planung Vorherige Übernahme

Rechnungsbetrag	1.779,00
Umsatzsteuer	19,00 Ust.
Auftragsdatum	
Konditionsart	
EAN-Code	
Sortiment	
Länge	460,00
Breite	1.200,00
Höhe	804,00

1. 3 74880-99999 840.58493

1. 4 74880-99999 842.1044593

1. 5 74880-99999 806.02893

1. 6 74880-99999 840.55893

1. 7 74880-99999 842.88845

1. 8 74880-99999 839.20210

1. 9 74880-99999 842.1044593

Unterpositionen nur in MP

1. 10 74880-99999 807.63493

1. 15 74880-99999 840.636620

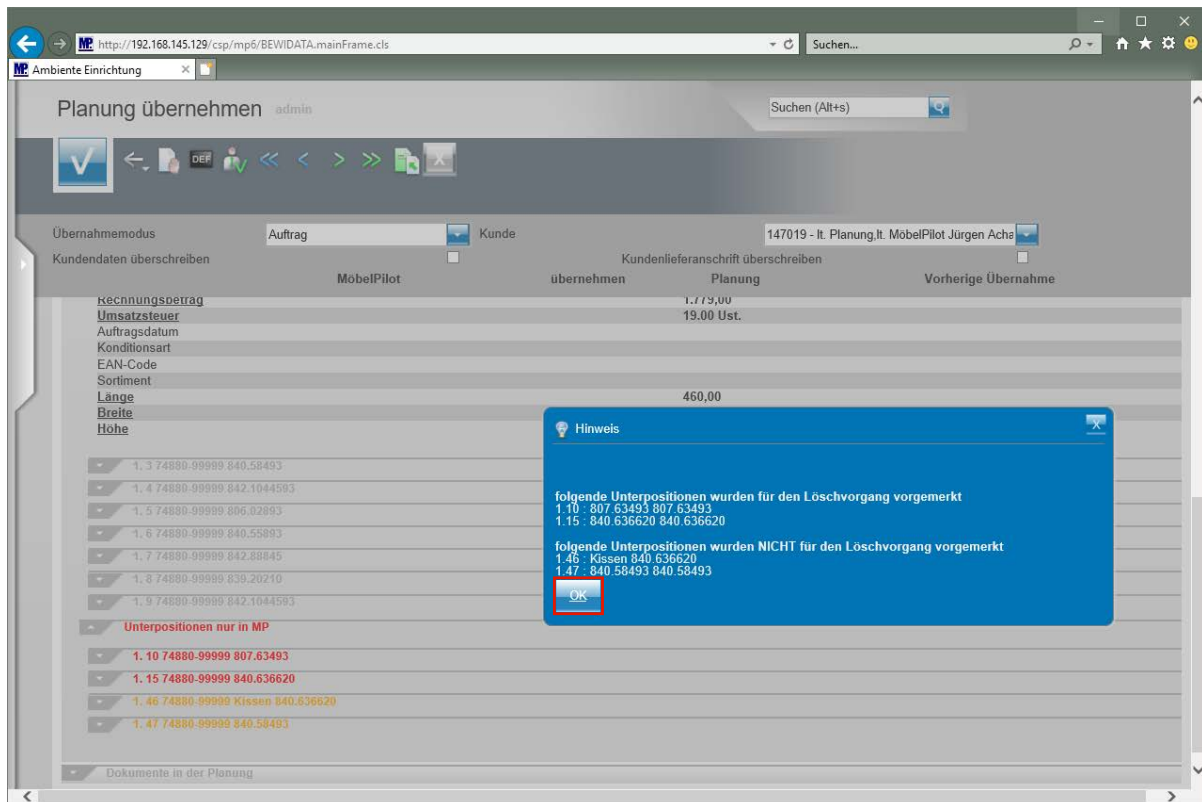
1. 46 74880-99999 Kissen 840.636620

1. 47 74880-99999 840.58493

Dokumente in der Planung

In unserem Beispiel werden 2 Unterpositionen rot abgebildet. Das ist ein Hinweis darauf, dass diese Artikel in der ursprünglichen Planungsdatei enthalten waren, nun aber in der neuen Planungsdatei fehlen. Sie können nun entweder jede dieser Unterpositionen anklicken und danach entscheiden, ob Sie die Position vor der neuen Übernahme löschen oder beibehalten wollen. Wir empfehlen Ihnen aber wie folgt vorzugehen.

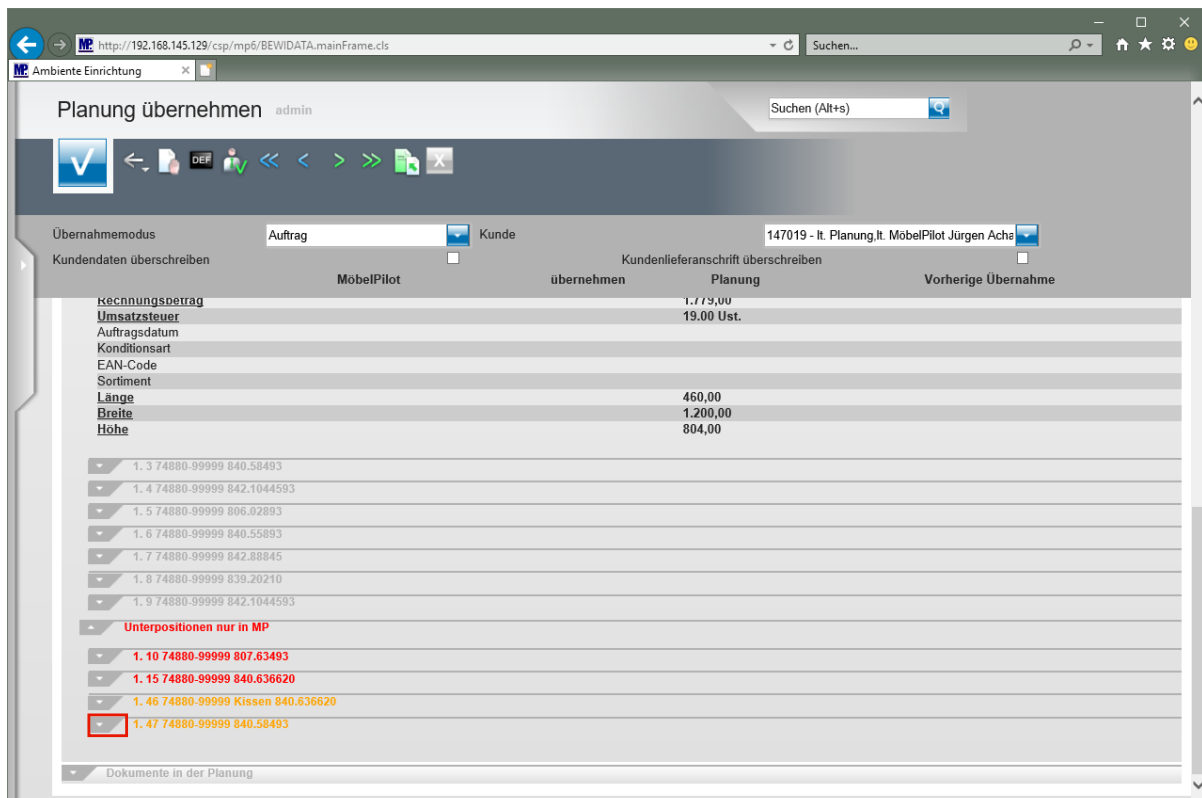
Klicken Sie auf die Schaltfläche **entfernte/ausgetauschte Typen für das Löschen vormerken**.



Klicken Sie auf die Schaltfläche **OK**.

Das Programm hat nun die beiden rot gekennzeichneten Unterpositionen, die nicht mehr Bestandteil der neuen Datei sind, mit einem Löschvermerk versehen.

Die beiden orange gekennzeichneten Unterpositionen waren weder in der ursprünglichen Datei noch sind sie in der neuen Übergabedatei enthalten. Sie müssen daher nachträglich in der Warenwirtschaft erfasst worden sein. Entscheiden Sie nun, ob diese Unterpositionen weiterhin mitgeführt werden, oder ob sie vor der Übernahme gelöscht werden sollen.



Klicken Sie auf die Schaltfläche **Öffnen / Schließen Unterposition**.

Planung übernehmen admin

Suchen (Alt+s)

Übernahmestatus: Auftrag Kunde: 147019 - It. Planung.It. MöbelPilot Jürgen Ache

Kundendaten überschreiben: ☐ MöbelPilot übernehmen Kundenlieferanschrift überschreiben: ☐ Vorherige Übernahme

1. 10 74880-99999 807.63493
 1. 15 74880-99999 840.636620
 1. 46 74880-99999 Kissen 840.636620
 1. 47 74880-99999 840.58493

Unterpos. 1/47 → Zuordnen

☐ vor Übernahme löschen

Artikelnummer	74880-99999
Artikelbezeichnung	840.58493
Modellbezeichnung	840.58493
Modellbezeichnung Kunde	840.58493
Kundentext	Cessa Kommode / Holz:93- Wildeiche Natur, gebürstet, geölt
abweichender Bestelltext	
Menge	1,00
Unterwarengruppe	1042
Sperre für weitere Übernahme	Nein
Einzel-Verkaufspreis	1.779,00
Ges.-Verkaufspreis	1.779,00
Einzel-Basis-EK-Preis	1.074,67
Einkaufswert	867,80
Positionsnachlass %	0,00
Nachlassbetrag	0,00
Rechnungsbetrag	1.779,00
Umsatzsteuer	19,00 Ust.
Auftragsdatum	
Konditionsart	
EAN-Code	
Sortiment	



Um eine einzelne Position vor der erneuten Übernahme der Planungsdatei aus MÖBELPILOT zu entfernen, müssen Sie diese wie aufgezeigt markieren.

Klicken Sie auf das Kontrollkästchen **vor Übernahme löschen**.

Planung übernehmen admin

Suchen (Alt+s)

Übernahmestatus: Auftrag Kunde: 147019 - It. Planung.It. MöbelPilot Jürgen Ache

Kundendaten überschreiben: ☐ MöbelPilot übernehmen Kundenlieferanschrift überschreiben: ☐ Vorherige Übernahme

1. 10 74880-99999 807.63493
 1. 15 74880-99999 840.636620
 1. 46 74880-99999 Kissen 840.636620
 1. 47 74880-99999 840.58493

Unterpos. 1/47 → Zuordnen

☒ vor Übernahme löschen

Artikelnummer	74880-99999
Artikelbezeichnung	840.58493
Modellbezeichnung	840.58493
Modellbezeichnung Kunde	840.58493
Kundentext	Cessa Kommode / Holz:93- Wildeiche Natur, gebürstet, geölt
abweichender Bestelltext	
Menge	1,00
Unterwarengruppe	1042
Sperre für weitere Übernahme	Nein
Einzel-Verkaufspreis	1.779,00
Ges.-Verkaufspreis	1.779,00
Einzel-Basis-EK-Preis	1.074,67
Einkaufswert	867,80
Positionsnachlass %	0,00
Nachlassbetrag	0,00
Rechnungsbetrag	1.779,00
Umsatzsteuer	19,00 Ust.
Auftragsdatum	
Konditionsart	
EAN-Code	
Sortiment	



Durch die Aktion **-Speichern-** werden in unserem Beispiel die gekennzeichneten Unterpositionen (1.10, 1.15 und 1.47) im Rahmen der nun erfolgten

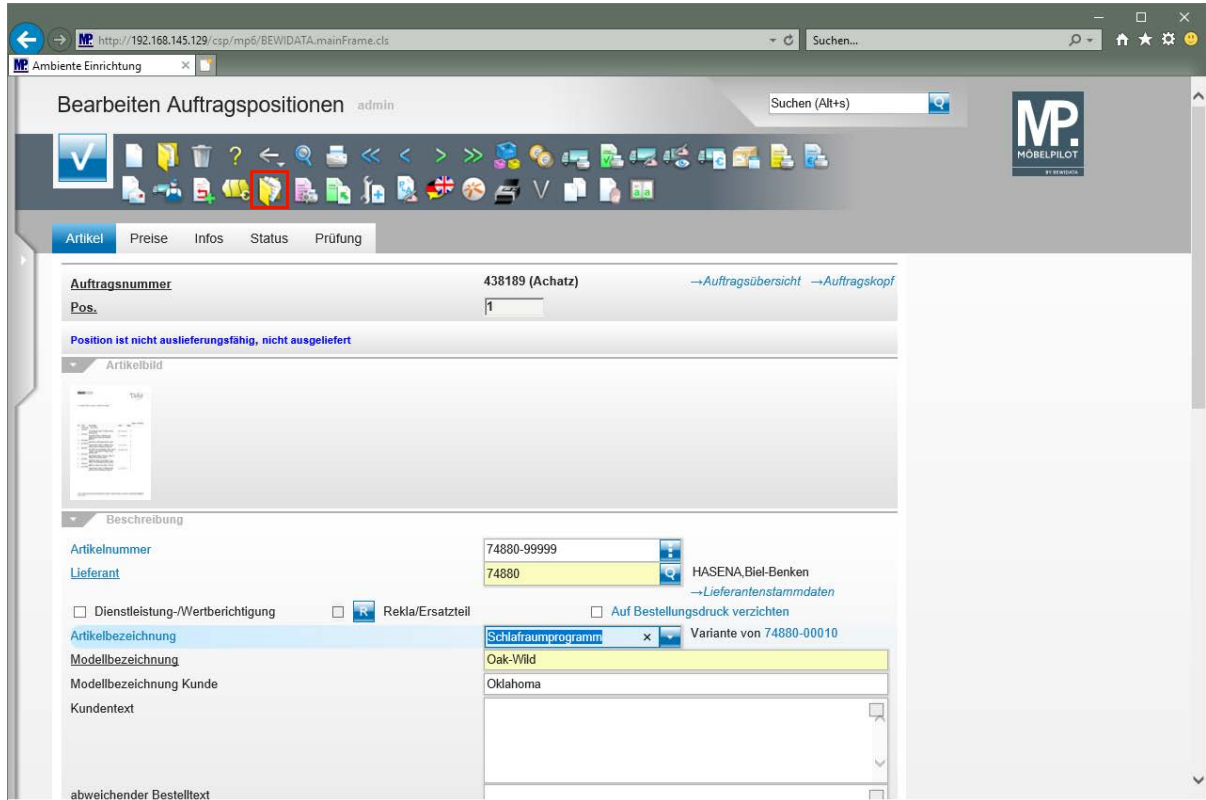
neuen Planungsübernahme entfernt. Gleichzeitig wird die übernommene Planungsdatei mit der Unterposition 1.46 ergänzt.

Klicken Sie auf die Schaltfläche **OK**.

Klicken Sie auf den Hyperlink **Auftragsnummer (438189)**.

Klicken Sie auf den Hyperlink **Öffnen Position**.

Mit jeder Planungsübernahme werden auch die von furnplan erstellten Dokumente (Einzelaufstellung, Ansichten, etc.) in MÖBELPILOT eingespielt. D.h., dass sich im MÖBELPILOT Dokumentenarchiv nun sowohl "alte" wie aber auch "aktuelle" Planungsdokumente befinden. Ggf. müssen Sie hier jetzt noch neue Verknüpfungen erstellen, um beispielsweise festzulegen, welcher Beleg der Bestellung angehängt werden soll. Im folgenden Beispiel zeigen wir Ihnen, welche Schritte notwendig sind, um in der Position den nun aktuellen Beleg anzuzeigen.



Klicken Sie auf den Hyperlink **Gedruckte Belege und sonstige Dokumente**.

The screenshot displays the 'MP. MOBELPILOT' web application interface. The browser's address bar shows the URL 'http://192.168.145.129/csp/mp6/BEWIDATA.mainFrame.cls'. The page title is 'Bearbeiten Dokumenteintrag admin'. The main content area is divided into several sections:

- Dokumenten-Nr:** 177653
- Beschreibung:** Planung-hasena.pdf
- Barcode:** (empty field)
- Dokumentkategorien:** A dropdown menu showing 'Sonstige Planungsunterlagen'.
- Verknüpfung anzeigen:** A section showing search results. The first result is 'Auftragsposition 438189/1 (74880-99999 Schlafraumprogramm)', which is highlighted in blue.
- Verknüpfung bearbeiten:** A section for editing the link. It includes a 'Neue Verknüpfung' button, a 'Verknüpfung' dropdown menu, and a 'Verknüpfungsschlüssel' field containing '438189,1'.
- Mit folgenden Belegen mailen:** A section for sending documents via email. It includes a dropdown menu with options: 'Angebot', 'Auftragsbestätigung', and 'Bestellung'.
- Mit folgenden Belegen drucken/faxen:** A section for printing or faxing documents. It includes a dropdown menu with options: 'Angebot', 'Auftragsbestätigung', and 'Bestellung'.

The interface is designed for managing document entries and their associated links within the MP. MOBELPILOT system.

Klicken Sie auf die Schaltfläche **OK**.

Bearbeiten Dokumenteintrag admin

Suchen (Alt+s)

Dokumenten-Nr: 177653

Dokumentkategorien: Sonstige Planungsunterlagen

Beschreibung: Planung-hasena.pdf

Barcode:

Verknüpfung anzeigen

Ergebnisse: 4 Seite: 1 von 1

Verknüpfung	Mit Belegen mailen/EDI übertragen	Mit Belegen drucken/faxen
MP PreProc.INAUF 13		
MP PreProc.INAUF 45		
Auftrag 438189 (Achatz)		
Auftragsposition 438189/1 (74880-99999 Schlafraumprogram...		

Verknüpfung bearbeiten

Neue Verknüpfung

Verknüpfung: Verknüpfungsschlüssel:

Standarddokument: ☐

Mit folgenden Belegen mailen: Angebot, Auftragsbestätigung, Bestellung

Mit folgenden Belegen drucken/faxen: Angebot, Auftragsbestätigung, Bestellung

Klicken Sie auf die Schaltfläche **Zurück (Strg+R)**.

Anzeigen Dokumente admin

Suchen (Alt+s)

MP. MOBELPILOT

Datei hinzufügen: Durchsuchen...

Kategorien: und Kategorien zuweisen

1 - Angebot
2 - Auftragsbestätigung
3 - Bestellung

Dok-Nr	Bezeichnung	Datum	Benutzer
177653	Planung-hasena.pdf	25.04.2019	CAMEL
177645	Planung-hasena.pdf(siehe 177653)	19.03.2019	CAMEL

Dokumente im Auftragsordner

Dok-Nr	Bezeichnung	Datum	Benutzer
177651	null.20190425-125533.xml	25.04.2019	ADMIN
177652	Planung.pdf	25.04.2019	CAMEL
177653	Planung-hasena.pdf	25.04.2019	CAMEL
177642	null.20190319-165225.xml	19.03.2019	ADMIN
177643	Planung.dhp	19.03.2019	CAMEL
177644	Planung.pdf(siehe 177652)	19.03.2019	CAMEL
177645	Planung-hasena.pdf(siehe 177653)	19.03.2019	CAMEL

PDFANL (07.05.2019, 17:59:41) [support@moebel-pilot.de]

Klicken Sie auf die Schaltfläche **Zurück (Strg+R)**.

Bearbeiten Auftragspositionen admin

Suchen (Alt+s)

Suchen...

Artikel Preise Infos Status Prüfung

Auftragsnummer 438189 (Achatz) →Auftragsübersicht →Auftragskopf

Pos. 1

Position ist nicht auslieferungsfähig, nicht ausgeliefert

Artikelbild

» TIPP

Um sich das Dokument/Bild anzeigen zu lassen, klicken Sie einfach auf den Hyperlink.

Beschreibung

Artikelnummer 74880-99999

Lieferant 74880 HASENA, Biel-Benken →Lieferantenstammdaten

☐ Dienstleistung-/Wertberichtigung ☐ Rekl./Ersatzteil ☐ Auf Bestellungsdruck verzichten

Artikelbezeichnung Schlafraumprogramm Variante von 74880-00010

Modellbezeichnung Oak-Wild

Modellbezeichnung Kunde Oklahoma

Kundentext

abweichender Bestelltext



Um sich das Dokument/Bild anzeigen zu lassen, klicken Sie einfach auf den Hyperlink.