



Handbuch

Die Kaufvertragserfassung im Formular "Erfassen Aufträge"

Teil 2: die Kurse

Version: 06. Januar 2023

Urheberrecht und Haftung

Dieses Handbuch enthält urheberrechtlich geschützte Informationen. Ohne ausdrückliche schriftliche Genehmigung der Bewidata Unternehmensberatung und EDV-Service GmbH, Erthalstraße 1, 55118 Mainz ist es nicht gestattet, das gesamte Handbuch oder Texte daraus zu reproduzieren, zu speichern oder in irgendeiner Form zu übertragen, zu vervielfältigen oder zu verbreiten.

Die Firma Bewidata Unternehmensberatung und EDV-Service GmbH übernimmt für den Inhalt dieses Handbuches und damit im Zusammenhang stehende geschäftliche Vorgänge keinerlei Garantie. Das gilt auch für hierin enthaltene Fehler und möglicherweise dadurch entstehende Fehlfunktionen in der Arbeit mit den hier beschriebenen Programmen. Die Bewidata GmbH behält sich vor, ohne vorherige Ankündigung dieses Handbuch von Zeit zu Zeit auf den neuesten Stand zu bringen. Änderungen der Bildschirmmasken behalten wir uns ebenfalls vor.

Hinweis: Alle in diesem Handbuch abgebildeten Screenshots wurden mit dem Microsoft Internet Explorer erstellt. Abweichungen bei anderen Browsern behalten wir uns vor.

Impressum

bewidata unternehmensberatung
und edv-service gmbh
erthalstraße 1
55118 mainz

Telefon 06131 63920
Telefax 06131 639266

Geschäftsführer: Hans-Jürgen Röhrig - Handelsregister Mainz HRB 4285

Support Rufnummern

Durchwahl 1	Telefon 06131 639272
Durchwahl 2	Telefon 06131 639226
Durchwahl 3	Telefon 06131 639227

Fax:	06131 611618
E-Mail:	support@moebelpilot.de
Homepage	www.moebelpilot.de

Hotline Zeiten

Montag bis Donnerstag	9.00 – 17.30 Uhr
Freitag	9.00 – 16.30 Uhr

Inhaltsverzeichnis

URheberRECHT UND HAFTUNG	2
IMPRESSUM	2
Welche Angaben sollte ich bei der Kaufvertragsanlage mindestens erfassen?	5
Einleitung	5
Aufruf der Kundenakte	5
Neuen Kaufvertrag anlegen.....	7
Erfassen Aufträge: Formularreiter Auftragskopf	8
Erfassen Aufträge: Formularreiter Information	15
Erfassen Aufträge: erfassen Positionen	21
Erfassen Aufträge: Formularreiter Kondition	26
Wie lege ich im Formular "Erfassen Aufträge" einen Auftragskopf an?	28
Einleitung	28
Aufruf der Kundenakte	28
Wie erfasse ich im Auftragskopf eine abweichende Anschrift?.....	45
Einleitung	45
Formular aufrufen.....	45
Wie erfasse ich eine Position mit einem angelegten Artikel und wie profitiere ich dabei vom optimierten Erfassungsverhalten?	51
Formular aufrufen.....	51
Wie erfasse ich eine Position mit einem angelegten Artikel?.....	56
Formular aufrufen.....	56
Positionsdaten erfassen	57
Positionsnachlass einpflegen	60
Warenherkunft definieren	65
Wie erfasse ich eine Position mit einem angelegten Teileartikel?	67
Formular aufrufen.....	67
Positionsdaten erfassen	68
Warenherkunft definieren	71
Wie erfasse ich eine Auftragsposition mit einem Katalogartikel und Unterartikeln?.....	73
Formular aufrufen.....	73
Positionsdaten erfassen	73
Wie nutze ich bei der Kaufvertragserfassung die Funktion Artikel-Variante?.....	102
Einleitung	102
Formular aufrufen.....	103
Wie pflege ich im Formular "Erfassen Aufträge" eine Zahlungsvereinbarung ein und wie drucke ich den Kaufvertrag?	106

Zahlungsvereinbarung einpflegen	106
Kaufvertrag drucken	109
Beispiel	111
Wie pflege ich im Formular "Erfassen Aufträge" eine Zahlung ein?.....	114
Kundenzahlung erfassen.....	114
Beispiel	118
Wie löse ich im Formular "Erfassen Aufträge" eine Bestellung aus?	121
Formular aufrufen.....	121
Beispiel	123

Welche Angaben sollte ich bei der Kaufvertragsanlage mindestens erfassen?

Einleitung

Ausgangspunkt für viele Leistungen des Warenwirtschaftssystems ist die Erfassung der Kaufverträge.

MÖBELPILOT bietet hierfür Lösungen an, die sowohl auf der klassischen Methode der Papiervertrag-Erfassung wie aber auch der Direkterfassung aufsetzen.

In diesem Teil der Dokumentation erläutern wir Ihnen die Kaufvertragsanlage, wie sie in der Regel von Mitarbeitern der Auftragsverwaltung vorgenommen wird. Allerdings setzt sich heute in vielen Betriebsorganisationen die *"Kaufvertrags-Direkterfassung"* durch. D.h., dass der Kaufvertrag direkt im Beisein des Kunden in das Warenwirtschaftssystem eingepflegt wird. Hierbei werden ebenfalls nur die für die Weiterverarbeitung unbedingt notwendigen Daten eingepflegt. Die detaillierte Bearbeitung erfolgt danach in dem hier beschriebenen Formular.

Aufruf der Kundenakte

Suchen (Alt+s)

Formular suchen

@net_Manager

MÖBELPILOT®

- Systemvorgaben
- Bedienungsanleitung u. Dokumentation
- Personalbereich
- Lieferantenverwaltung
- Artikelverwaltung
- Kundenverwaltung**
- Angebotsverwaltung
- Auftragsverwaltung
- Service
- Druckprogramme
- Bestand und Inventur
- Eingangsrechnungen
- Statistiken
- Marketing
- FiBu-Schnittstelle
- Kassenkommunikation
- Online-Shop
- Abschlussprogramme
- Extras
- Datenübernahme

Version 6.x

zuletzt aufgerufene Formulare

Formular	Datum
1 Programmversion	2014-07-29 15:42:46.755144
2 Erfassen/Bearbeiten Artikelstammdaten	2014-07-29 15:27:47.988469
3 Kunden-Stammdaten	2014-07-29 15:00:05.518189
4 Mitarbeiter-Stammdaten	2014-07-29 13:57:52.609585
5 Erweiterte Mitarbeiterparameter	2014-07-29 13:54:03.506537
6 Suchen Kundenanschriften	2014-07-29 11:59:28.163833
7 Berechnung Arbeitsplätze	2014-07-28 12:35:34.433561
8 Erfassen Kaufverträge/Reservierungen	2014-06-27 11:13:38.368205
9 Verkauf-Lagerplatzregeln für Warengruppen	2014-06-20 14:49:12.591442
10 Erfassen allg. Ablaufparameter	2014-06-20 14:47:19.489332

Wiedervorlage

# Wiedervorlagetext	Wiedervorlagedatum
Keine Ergebnisse	

15:43:44
Dienstag, 29. Juli

Klicken Sie auf den Hyperlink **Kundenverwaltung**.

Klicken Sie auf den Hyperlink **Kunden-Stammdaten**.

Prüfen Sie zunächst, ob die Stammdaten des Kunden bereits angelegt sind.

Klicken Sie auf das Eingabefeld **Kurzbezeichnung**.

Beispiel: Geben Sie **Mustermann** im Feld **Kurzbezeichnung** ein.

Klicken Sie im Feld **Kurzbezeichnung** auf die Schaltfläche **Suchen ähnliche Kunden**.

Suche Systemadministrator

Suchen (Alt+s)

MP. MÖBELPILOT

Sortierung: Kurzbezeichnung | Suche nach: Mustermann | Anzahl: 100 | Aufsteigend / Absteigend

Ergebnisse: 1 | Seite: 1 von 1

Kunden-Nummer	Nachname	Vorname	Kurzbezeichnung	PLZ (Strasse)	Ortsbezeichnung	Strasse	Telefon Privat
35696	Mustermann	Klaus	Mustermann	55118	Mainz	Erthalstr. 1	06131-63920

Ist der Kunde bereits angelegt, so wird er in dieser Auflistung mit aufgeführt. Kunden die einen aktuellen Auftrag haben, werden zudem farblich herausgestellt.

Um einen Vorschlag zu übernehmen klicken Sie diesen einfach an.

Neuen Kaufvertrag anlegen

Kunden-Stammdaten Systemadministrator

Suchen (Alt+s)

MP. MÖBELPILOT

allgemein | Information | Fibu | Prüfung

Kunden-Nummer: 35696 | Mustermann, Mainz

aktuelle Aufträge: 0 | alle Aufträge/BV: 0 | aktuelle Angebote: 0 | **Neuen Auftrag anlegen** | Neues Angebot anlegen | Neuen Barverkauf anlegen

Adresse

Anrede: 1 - Herrn

Nachname: Mustermann

Vorname: Klaus

Name 3:

Kurzbezeichnung: Mustermann

Strasse: Erthalstr. 1

PLZ (Strasse): 55118

Ortsbezeichnung: Mainz

PLZ (Postfach):

Postfach:

Land: DE - Deutschland

Gebiet:

Briefanrede: Sehr geehrter Herr Mustermann,

Erreichbar

Telefon Privat: 06131-63920

Telefon Dienstlich:

Mobiletelefon:

Telefax-Nr.:

E-Mail:

Klicken Sie auf den Hyperlink **Neuen Auftrag anlegen**.

Erfassen Aufträge: Formularreiter Auftragskopf

Jeder Kaufvertrag wird unter einer Auftragsnummer im System verwaltet.

Organisationen, die zunächst einen Papierauftrag erstellen übernehmen oftmals die Nummer des Papiervertrages und pflegen diese im Feld Auftragsnummer ein. Selbstverständlich können Sie auch Auftragsnummern durch das System vergeben. In diesem Fall lassen Sie bitte das **+** Zeichen im Feld **Auftragsnummer** stehen. Sobald Sie den Datensatz speichern, trägt MÖBELPILOT hier eine fortlaufende Nummer ein.

Achten Sie bitte weiter darauf, dass die **Verkaufs-Filiale** sowie das **Auftragsdatum** richtig eingepflegt werden, da beide Angaben Einfluss auf Statistiken nehmen.

Klicken Sie nun im Feld **Auslieferkennzeichen** auf die Schaltfläche **Öffnen**.

Beispiel: Klicken Sie auf den Listeneintrag **3 - bis spätestens**.



Die Information im parametergesteuerten Feld **Auslieferkennzeichen** soll Sie bei der Terminüberwachung und Terminplanung unterstützen.

Klicken Sie im Feld **Auslieferung bis** auf den Hyperlink **Datum**.

Nutzen Sie die Kalenderfunktion, um das Datum einzupflegen, das Sie dem Kunden als Lieferdatum vorgeben wollen. Alternativ können Sie auch direkt ein Datum oder eine Kalenderwoche einpflegen.

Beispiel: Klicken Sie im Feld **Monat** auf die Schaltfläche **Öffnen**.

Beispiel: Klicken Sie auf die Schaltfläche **September**.

Beispiel: Klicken Sie in der Spalte **KW** auf **37**.

Klicken Sie im Feld **Bestellkennzeichen** auf die Schaltfläche **Öffnen**.

Beispiel: Klicken Sie auf den Listeneintrag **1 - schnellstens**.

Klicken Sie auf das Eingabefeld **Gewünschter Anliefertermin**.



MÖBELPILOT hat nun, basierend auf dem Wert im Feld **Auslieferung bis**, als **Gewünschter Anliefertermin** einen Wert eingetragen, der 1 Woche vor dem Ausliefertermin liegt. So soll sichergestellt werden, dass die Ware rechtzeitig bei Ihnen eintrifft. Diese Informationen überträgt das System nun auch in alle Auftragspositionen. Hier können Sie die Vorgaben aber noch einmal individuell ändern. Beispiel: Sie bestellen eine Küche und zusätzlich E-Geräte. Ihr Küchenlieferant liefert "schnellstens" und hält dabei aber die vorgegebene 36.KW ein, da er diesen

Zeitraum voll ausschöpfen muss. Der Hersteller der E-Geräte kann die E-Geräte aber sofort liefern und interpretiert die Vorgabe "schnellstens" in seinem Sinne. In diesem Fall sollten Sie in der Position die Vorgabe **Bestellkennzeichen** z.B. auf Fix 36. KW setzen.

Klicken Sie im Feld **Verkäufer 1** auf die Schaltfläche **Suchen**.

The screenshot shows the 'Erfassen Aufträge' (Enter Orders) form in the MöbelPilot system. A 'Parameterauswahl' (Parameter Selection) dialog box is open, displaying a list of users. The user 'AR - Achim Rein' is highlighted in red. The background form includes fields for 'Auftragskopie', 'Auftragsnummer', 'Auftragsart', 'Kundennummer', 'abweichende Kom', 'Auslieferkennzeich', 'Bestellkennzeichen', 'Verkäufer 1', 'Verkäufer 2', 'Gewünschter Anliefertermin', 'Anteil % 1', 'Anteil % 2', 'Auftragsdatum', 'Kunde', and 'Auftragsposition'.

Beispiel: Klicken Sie auf den Hyperlink **AR - Achim Rein**.



Die Informationen aus den Feldern Verkäufer 1 und ggf. Verkäufer 2 haben Auswirkung auf Statistiken aber auch auf Provisionssysteme. Deshalb ist darauf zu achten, dass hier korrekte Eingaben gemacht werden.

Nachdem Sie Ihre Eingaben eingepflegt haben, können Sie ohne zu speichern den nächsten Formularreiter anklicken. In unserer Dokumentation weichen wir hiervon ab, um darzustellen, dass MÖBELPILOT durch die Aktion Speichern jetzt eine Auftragsnummer vergibt.

Klicken Sie auf die Schaltfläche **Speichern**.

MÖBELPILOT hat, neben der Vergabe einer Auftragsnummer, weitere Informationen eingeblendet. Unter der Rubrik **Kundendaten** werden Ihnen alle im Kundenstamm hinterlegten Rufnummern des Kunden eingeblendet.

Haben Sie im Kundenstamm zusätzliche Anschriften erfasst, dann beachten Sie bitte den entsprechenden Hinweis! In unserem Beispiel wird das Programm beim Druck der Rechnung

eine Rechnungskopie produzieren.
Klicken Sie nun auf den Formularreiter **Information**.

Erfassen Aufträge: Formularreiter Information

The screenshot displays the 'Erfassen Aufträge' (Enter Orders) software interface. The 'Information' tab is active, showing order details. The 'Zuständiger Mitarbeiter' (Responsible Employee) field is highlighted with a red box and an 'Öffnen' (Open) button. The 'Textinformation' section contains several text input fields with associated dropdown menus for selecting text building blocks.

Klicken Sie im Feld **Zuständiger Mitarbeiter** auf die Schaltfläche **Öffnen**.



Wollen Sie, z.B. auf Belegen neben dem Verkäufer auch einen weiteren Ansprechpartner (Sachbearbeiter) angeben, so pflegen Sie diesen im Feld **Zuständiger Mitarbeiter** ein.

The screenshot shows the 'Erfassen Aufträge' form with the 'Information' tab selected. The 'Auftragsnummer' is 118818. The 'Zuständiger Mitarbeiter' dropdown menu is open, displaying a list of employees. The employee 'EIG - Johannes Eis' is highlighted with a red border.

Auftragsnummer	118818	→Auftragsübersicht
Zuordnung		
Zuständiger Mitarbeiter	WOLF - ADMIN - Systemadministrator AH - Alex Hut ANW - Anwender AR - Achim Rein AZ - Anja Zaun BB - Brigit Baumann BENUTZER - Prüfung CD - Carla Dorsch CH - Charlotte Hof CR - Carl Riff DAN - Dana Popovici EIG - Johannes Eis FIS - Gunther Fricke FM - Frank Müller FZ - Fritz Zander GUM - Jens Ganser HE - Ivo Heintjes HU - Hans Unde IH - Iris Hanf LB - Laura Bode LS - Lars Staub MAI - Alexander Mütz MAS - Marko Stein MC - Mara Chrom MR - Marie Rede PK - Paul Krach PR - Paula Russ RA - Anna Röger	
Textinformation		
Auftragsinformation	<input type="text"/>	
Lieferhinweis	<input type="text"/>	
Bearbeitungshinweis	<input type="text"/>	
Interner Text	<input type="text"/>	
Interner Text für Auslieferungspapiere bzw. Tourenplanung		

Beispiel: Klicken Sie auf die Schaltfläche **EIG - Johannes Eis**.

The screenshot shows the 'Erfassen Aufträge' form with the 'Information' tab selected. The 'Zuständiger Mitarbeiter' is now 'EIG - Johannes Eis'. The 'Auftragsinformation' input field is highlighted with a red box.

Auftragsnummer	118818	→Auftragsübersicht
Zuordnung		
Zuständiger Mitarbeiter	EIG - Johannes Eis	
Textinformation		
Auftragsinformation	<input type="text"/>	Textbaustein-Auswahl <input type="text"/>
Lieferhinweis	<input type="text"/>	Textbaustein-Auswahl <input type="text"/>
Bearbeitungshinweis	<input type="text"/>	
Interner Text	<input type="text"/>	
Interner Text für Auslieferungspapiere bzw. Tourenplanung		

Klicken Sie auf das Eingabefeld **Auftragsinformation**.



Das Eingabefeld **Auftragsinformation** steht Ihnen zur Erfassung eines freien Textes zur Verfügung. In den Belegdruckparametern wird firmenindividuell hinterlegt ob und auf welchem Beleg der Inhalt des Feldes gedruckt wird.

Klicken Sie im Feld **Textbaustein-Auswahl** auf die Schaltfläche **Öffnen**.



Das Feld **Textbaustein-Auswahl** ist ein parametergesteuertes Feld. D.h., berechnete Mitarbeiter können in den Parametervorgaben Texte definieren, die hier abgerufen werden.

Beispiel: Klicken Sie auf den Listeneintrag **1 - Ware vor Avisierung an Werkstatt zur Änderung geben**.

The screenshot shows the 'Erfassen Aufträge' form for order number 118818. The 'Lieferhinweis' field is highlighted with a red box and contains the text 'Transport durch Treppenhaus nicht möglich!'. Other fields include 'Auftragsnummer', 'Zuordnung', 'Zuständiger Mitarbeiter', 'Textinformation', 'Auftragsinformation', 'Textbaustein-Auswahl', 'Bearbeitungshinweis', 'Interner Text', and 'Interner Text für Auslieferungspapiere bzw. Tourenplanung'.

Klicken Sie auf das Eingabefeld **Lieferhinweis**.

Die Grundinstallation sieht vor, dass der Inhalt des Feldes Lieferhinweis auf dem Lieferschein ausgegeben wird. Deshalb achten Sie bitte hier besonders darauf, keine Texte zu erfassen, die Ihr Kunde nicht zur Kenntnis nehmen soll.

Beispiel: Geben Sie **Transport durch Treppenhaus nicht möglich!** im Feld **Lieferhinweis** ein.

Klicken Sie im Feld **Textbaustein-Auswahl** auf die Schaltfläche **Öffnen**.

The screenshot shows the 'Erfassen Aufträge' form with the 'Textbaustein-Auswahl' dropdown menu open. The menu lists four options: '1 - Ware vor Avisierung an Werkstatt zur Änderung geben', '2 - Bitte nur vormittags, bis 12.00 Uhr liefern!', '3 - Kunde ist erst ab 15.00 Uhr erreichbar!', and '4 - Außenbühne mitnehmen'. The fourth option is highlighted with a red box.

Beispiel: Klicken Sie auf den Listeneintrag **4 - Außenbühne mitnehmen**.

Im Feld **Bearbeitungshinweis** können Sie einen freien Text erfassen. Dieser Text kann auf dem Warenaufkleber ausgegeben werden. Voraussetzung hierfür ist aber, dass der Aufkleber entsprechend eingestellt wurde.

Beispiel: Geben Sie **Seitencolli an Werkstatt zur Änderung geben!** im Feld **Bearbeitungshinweis** ein.

Klicken Sie auf das Eingabefeld **Interner Text**.

Das Feld **interner Text** steht Ihnen zur Erfassung eines freien Textes zur Verfügung. Dieser Text wird nur am Bildschirm angezeigt und kann nicht gedruckt werden!

Beispiel: Geben Sie **Lieferfreigabe durch Werkstatt** im Feld **Interner Text** ein.

Klicken Sie auf das Eingabefeld **Interner Text für Auslieferungspapiere bzw. Tourenplanung**.



Texte, die im Feld **Interner Text für Auslieferungspapiere bzw. Tourenplanung** eingepflegt werden, berücksichtigt MÖBELPILOT beim Druck der Auslieferungspapiere. Zudem werden die Texte im Formular der Tourenplanung angezeigt.

The screenshot shows the 'Erfassen Aufträge' (Enter Orders) form in the MÖBELPILOT system. The 'Information' tab is selected. Under 'Zuordnung' (Assignment), the 'Zuständiger Mitarbeiter' (Responsible Employee) is 'EIG - Johannes Eis'. The 'Textinformation' (Text Information) section contains a list of items on the left and a selection area on the right. The items are: 'Ware vor Avisierung an Werkstatt zur Änderung geben' (selected), 'Außenbühne mitnehmen Transport durch Treppenhaus nicht möglich!', and 'Seitencolli an Werkstatt zur Änderung geben!'. The selection area on the right shows '1 - Ware vor Avisierung an W' and '4 - Außenbühne mitnehmen'. The 'Interner Text für Auslieferungspapiere bzw. Tourenplanung' field is highlighted with a red rectangle.

Beispiel: Geben Sie **Seitencolli aus Werkstatt mitnehmen!** im Feld **Interner Text für...** ein.

- ➔ Mit den bereits getätigten Eingaben ist der Auftragskopf soweit ausreichend erstellt, dass man nun zunächst mit der Positionserfassung beginnt.

Erfassen Aufträge: erfassen Positionen


Klicken Sie auf den Button **erfassen Positionen**.

- ➔ Im folgenden Beispiel zeigen wir Ihnen die Positionserfassung am Beispiel eines angelegten Bestandsartikels auf. Eine detaillierte Feldbeschreibung folgt im 2. Beispiel.

Nutzen Sie das Feld Artikelnummer nur, wenn Ihnen eine hausinterne Artikelnummer vorliegt.

Ist Ihnen die hausinterne Art.-Nr. nicht bekannt, so haben Sie an dieser Stelle des Programms die Möglichkeit danach zu suchen. Die Vorgehensweise erläutern wir Ihnen im 2.Szenario.

Beispiel: Geben Sie **663,1** im Feld **Artikelnummer** ein.

Drücken Sie die Taste .

Nachdem Sie das Feld Artikelnummer verlassen haben, pflegt MÖBELPILOT alle im Artikelstamm hinterlegten Informationen in die entsprechenden Felder der Auftragsposition ein. Sie können die Vorgaben, bei entsprechender Berechtigung, abändern.

Klicken Sie nun auf den Scrollbalken und scrollen Sie zum Feld Menge.

Beispiel: Geben Sie **1** im Feld **Menge** ein.


Klicken Sie auf den Formularreiter **Preise**.

Sie sollten den aus den Artikelstammdaten vorgegebenen Verkaufspreis noch einmal abgleichen.

Klicken Sie danach auf die Schaltfläche **Speichern**.

Da es sich in unserem Beispiel um einen angelegten Artikel handelt, müssen Sie im System nun auch die Warenherkunft festlegen. Erfassen Sie allerdings einen Katalogartikel, so ist dieser Schritt nicht notwendig da MÖBELPILOT dann die Warenherkunft automatisch auf "Bestellung" setzt.

Klicken Sie auf den Button **Warenherkunft definieren**.

Warenherkunft festlegen Systemadministrator Suchen (Alt+s) 

Auslieferung bis: 37.2014 KW Einheit:

Bitte Menge festlegen: 1
Warenherkunft

☐ Bestellung bei ARTEM
☒ Lagerbestand(Fil.0 / 101 / 02.07.2014 / 5)
☐ Lagerbestand(Fil.1 / E20 / 02.07.2014 / 1)


Bestand (00663-00001) TV Regal Linea W

Filiale	Lagerplatz	Wareneingang	Menge	Lieferant	Einzel-Einkaufspreis	Lagerplatzhinweis	Lieferscheinnummer	Reservierung/Pos.
0 (Lager)	101	02.07.2014	5	00663	EUR 471,00			
1 (Verkauf)	E20	02.07.2014	1	00663	EUR 471,00			
			6		EUR 2.826,00			

↑
[ADMIN, 06.08.2014, 16:00:55][support@moebeipilot.de]

MÖBELPILOT bietet Ihnen in diesem Formular nun alle möglichen Varianten an, die Sie zur Bestimmung der Warenherkunft festlegen können. Im abgebildeten Beispiel kann der Artikel beim Lieferanten bestellt werden oder vom Bestand der Filialen 0 oder 1 abgebaut werden. Die Möglichkeit ihn in einer laufenden Lagerbestellung vorzumerken besteht in diesem Beispiel-Szenario nicht, da es keine laufende Lagerbestellung zu diesem Artikel gibt.

Beispiel: Klicken Sie auf das Auswahlfeld **Lagerbestand (Fil.0)**.

Bearbeiten Auftragspositionen Systemadministrator Suchen (Alt+s) 

Artikel Preise Infos Status Prüfung

Auftragsnummer 118818 (Mustermann) → [Auftragsübersicht](#)
[Auftragskopf](#)

Pos. 1

Position ist auslieferungsfähig, nicht ausgeliefert

Set-Preis aus Unterteilen zusammenstellen 0 - keine Zusammenstellung

Verkaufspreise

Umsatzsteuer 1 - 19.00 Ust Umsatzsteuer für Netto-Berec... 1 - 19.00 Ust

Einzel-Verkaufspreis EUR 999,00 Einzel-VK ohne MwSt EUR 839,50

Ges.-Verkaufspreis EUR 999,00

Positionsnachlaß % 0

Positionsnachlaß EUR 0,00 Positionsnachlass ohne MwSt EUR 0

Nachlaßbezeichnung

Verkaufspreis inkl. MwSt EUR 999,00

Kalk. 212,10

Preiskennzeichen 2 - Abholpreis ☒ Bonusbetrag/-punkte nicht...

Bonus Punkte 0 Bonus Betrag EUR 0,00

Mit den vorausgegangenen Aktionen sind die Mindestanforderungen- /möglichkeiten der Positionserfassung erfüllt. Wenn Sie keine weiteren Positionen erfassen wollen, klicken Sie auf den Hyperlink **Auftragskopf**.

Erfassen Aufträge: Formularreiter Konditionen

Erfassen Aufträge Systemadministrator Suchen (Alt+s)

Konditionen

Auftragsnummer: 118818 → Auftragsübersicht

Zuordnung: EIG - Johannes Eis

Textinformation:

- Auftragsinformation: Ware vor Auslieferung an Werk statt geben!
- Lieferhinweis: Außenbühne mitnehmen Transport durch Treppenhaus nicht möglich!
- Bearbeitungshinweis: Seitencolli zur Änderung an Werkstatt geben!
- Interner Text: Lieferfreigabe durch Werkstatt
- Interner Text für Auslieferungspapiere bzw. Tourenplanung: Seitencolli aus Werkstatt mitnehmen!

Textbaustein-Auswahl:

- Textbaustein-Auswahl
- Textbaustein-Auswahl

Klicken Sie auf den Formularreiter **Konditionen**.

Erfassen Aufträge Systemadministrator Suchen (Alt+s)

Konditionen

Auftragsnummer: 118818 → Auftragsübersicht

Gesamtbetrag: EUR 999,00 Gesamt Kalk.: 212,10

Berechnung:

- Nachlass % a. Positionen: EUR
- Nachlassbetrag a. Positionen: Textbaustein-Auswahl
- Skontobetrag: EUR
- Skonto Tage:
- Versand via:
- Verpackung/Lademittel:

Belegwährung: EUR - European Economic and Moneta

Zahlungskondition:

Skonto %:

Netto Tage:

1 - Lieferservicepreis

2 - Paketdienst

3 - ab Werk

Teillieferung möglich

Im Formularteil **Konditionen** fasst MÖBELPILOT die Werte aller Positionen zusammen und bildet den **Gesamtbetrag**.

Das Ergebnis im Feld **Gesamtbetrag** kann hier nicht geändert werden. Allerdings besteht die Möglichkeit über Nachlassfelder doch noch Einfluss auf den Gesamtpreis zu nehmen.



Die soeben beschriebene Vorgehensweise einer Kaufvertragserfassung erfüllt bereits die Anforderung, um beispielsweise eine Bestellung an die Industrie abzusetzen oder vorhandenen Bestände abzubauen. Gleichzeitig werden u.a. Terminüberwachungen, Auslieferpapiere, Statistiken und Provisionsabrechnungen mit Informationen für den weiteren Auftragsverlauf mit Informationen versehen.

Wie lege ich im Formular "Erfassen Aufträge" einen Auftragskopf an?

Einleitung

Die zusammenhängenden Formulare "Erfassen Aufträge" und "Bearbeiten Auftragspositionen" wurden ursprünglich zur nachträglichen Übertragung der handgeschriebenen Kaufverträge in das EDV-System entwickelt. Mit der Einführung des Formulars "Kaufvertrag-Direkterfassung" haben diese Formulare in vielen Betriebsorganisationen für die KV-Erfassung an Bedeutung verloren. Diese Formulare dienen aber noch heute in allen Betrieben der Weiterverarbeitung und Bearbeitung der Kaufverträge. In diesem Teil der Dokumentation beschreiben wir Ihnen an mehreren Beispielen ausführlich, wie Sie diese Formulare zur Kaufvertragserfassung nutzen können.

Aufruf der Kundenakte



Beginnen Sie nun die Kaufvertragserfassung und rufen Sie sich zu diesem Zweck das Formular "**Kunden-Stammdaten**" auf.

Formular suchen

@net_Manager

MÖBELPILOT

- Systemvorgaben
- Bedienungsanleitung u. Dokumentation
- Personalbereich
- Lieferantenverwaltung
- Artikelverwaltung
- Kundenverwaltung**
- Angebotsverwaltung
- Auftragsverwaltung
- Service
- Druckprogramme
- Bestand und Inventur
- Eingangsrechnungen
- Statistiken
- Marketing
- FiBu-Schnittstelle
- Kassenkommunikation
- Abschlussprogramme
- Extras
- Datenübernahme
- Umsatzsteueränderung

zuletzt aufgerufene Formulare

Formular	Datum
1 Bearbeiten Aufträge/Erfassen Barverkäufe	19.12.2022 15:12:20
2 Kunden-Stammdaten	19.12.2022 15:12:22
3 Hintergrundjobs	19.12.2022 15:12:35
4 Abarbeiten Tagesdatei	19.12.2022 15:12:39
5 Bearbeiten offene Aufträge/LF-Bestellungen	19.12.2022 15:12:15
6 Bestätigen Auslieferung / Rücknahme	19.12.2022 15:12:07
7 Drucken Lieferscheine und Rechnungen	19.12.2022 15:12:03
8 Tourenplanung	19.12.2022 15:12:18
9 AB-Erfassung	19.12.2022 15:12:52
10 Programmstand/Patch einlesen	18.12.2022 14:12:33

Wiedervorlage

#	Wiedervorlagentext	Wiedervorlagedatum
Keine Ergebnisse		

Nützliche Links

- BEWIDATACONnect Download und Installation
- Es gibt Updates für Ihre MÖBELPILOT-Version
- Wertvolle Hinweise zur optimalen Navigation
- Zum Handbuch
- Newsletterarchiv und Tipps & Tricks
- Fernwartungssoftware herunterladen

Version 7.10 7262 €

UF, 19.12.2022 15:57:12

Sie benutzen BEWIDATACONnect noch nicht.

Suchen (Alt+s)

MP. MÖBELPILOT BY BEWIDATA

15:58:01 Montag, 19. Dezember

Klicken Sie im Inhaltsverzeichnis auf den Hyperlink **Kundenverwaltung**.

The screenshot shows the MÖBELPILOT software interface. On the left is a sidebar menu with various options. The main area displays a list of 'zuletzt aufgerufene Formulare' (recently accessed forms) with columns for 'Formular' and 'Datum'. A red box highlights the 'Kunden-Stammdaten' link in the sidebar menu. The top right corner shows the MP. MÖBELPILOT logo and a search bar. The bottom right corner displays the time '15:58:04' and the date 'Montag, 19. Dezember'.

Formular	Datum
1 Bearbeiten Aufträge/Erfassen Barverkäufe	19.12.2022 15:12:20
2 Kunden-Stammdaten	19.12.2022 15:12:22
3 Hintergrundjobs	19.12.2022 15:12:35
4 Abarbeiten Tagesdatei	19.12.2022 15:12:39
5 Bearbeiten offene Aufträge/LF-Bestellungen	19.12.2022 15:12:15
6 Bestätigen Auslieferung / Rücknahme	19.12.2022 15:12:07
7 Drucken Lieferscheine und Rechnungen	19.12.2022 15:12:03
8 Tourenplanung	19.12.2022 15:12:18
9 AB-Erfassung	19.12.2022 15:12:52
10 Programmstand/Patch einlesen	18.12.2022 14:12:33

Klicken Sie im Inhaltsverzeichnis auf den Hyperlink **Kunden-Stammdaten**.

The screenshot shows the 'Kunden-Stammdaten' form for customer 'Uli Flotmann'. The form has tabs for 'Allgemein', 'Information', 'Bankverbind. u. FiBu', and 'Prüfung'. The 'Allgemein' tab is active, showing fields for 'Kunden-Nummer', 'aktuelle Aufträge', 'alle Aufträge/BV', 'aktuelle Angebote', 'Adresse', 'Anrede', 'Nachname', 'Vorname', 'Name 3', 'Kurzbezeichnung', 'Strasse', 'PLZ (Strasse)', 'PLZ (Postfach)', 'Land', 'Briefanrede', 'Erreichbar', 'Telefon Privat', 'Telefon Dienstlich', 'Mobiltelefon', and 'Telefax-Nr.'. A red box highlights the 'Kurzbezeichnung' field.



Prüfen Sie zunächst, ob die Stammdaten des Kunden bereits in Ihrer Datenbank angelegt sind.

Klicken Sie auf das Eingabefeld **Kurzbezeichnung**.

Kunden-Stammdaten Uli Flotmann

Suchen (Alt+s)

MP. MOBELPILOT BY BERNDT

Allgemein * Information Bankverbind. u. FiBu Prüfung

Kunden-Nummer +

aktuelle Aufträge: 0 alle Aufträge/BV: 0
aktuelle Angebote: 0

Adresse

Anrede

Nachname

Vorname

Name 3

Kurzbezeichnung

Strasse

PLZ (Strasse)

PLZ (Postfach)

Land DE - Deutschland

Briefanrede

Erreichbar

Telefon Privat

Telefon Dienstlich

Mobiltelefon

Telefax-Nr.

Beispiel: Geben Sie den Kundennamen **Klinge** im Feld **Kurzbezeichnung** ein.

Kunden-Stammdaten Uli Flotmann

Suchen (Alt+s)

MP. MOBELPILOT BY BERNDT

Allgemein * Information Bankverbind. u. FiBu Prüfung

Kunden-Nummer +

aktuelle Aufträge: 0 alle Aufträge/BV: 0
aktuelle Angebote: 0

Adresse

Anrede

Nachname

Vorname

Name 3

Kurzbezeichnung Klinge

Strasse

PLZ (Strasse)

PLZ (Postfach)

Land DE - Deutschland

Briefanrede

Erreichbar

Telefon Privat

Telefon Dienstlich

Mobiltelefon

Telefax-Nr.

Klicken Sie im Feld **Kurzbezeichnung** auf die Schaltfläche **Suchen ähnliche Kunden**.

Suche Uli Flottmann

Suchen (Alt+s)

Sortierung: Kurzbezeichnung | Suche nach: Klinge | Anzahl: 20 | Aufsteigend / Absteigend

Kunden-Nummer	Nachname	Vorname	Kurzbezeichnung	PLZ (Strasse)	Ortsbezeichnung	Straße	Telefon Privat
158024	Klinge	Dieter	Klinge	55126	Mainz	Adlergasse 3	06134-648375
140846	Klingel	Heike	Klingel	71522	Backnang	Im Kleefeld 52	07206/05950
149732	Klingenberg	Walter	Klingenberg	71522	Backnang	Beckershäuschen 16	07401-80344
157390	Klinger-Schulz	Anja	Klinger-Schulz	71384	Weinstadt	Edvard-Munch-Strasse 17	

Klicken Sie in der Tabelle auf die erste Zeile (158024).



Wird Ihnen der gesuchte Kundenname nicht angezeigt, dann beginnen Sie zunächst mit der Erfassung der Kunden-Stammdaten.

Kunden-Stammdaten Uli Flottmann

Suchen (Alt+s)

Allgemein | Information | Bankverbind. u. FiBu | Prüfung

Kunden-Nummer: 158024 | Klinge, Mainz

aktuelle Aufträge: 0 | alle Aufträge/BV: aktuelle Angebote: 0 | **Neuen Auftrag anlegen** | Neues Angebot anlegen | Neuen Barverkauf anlegen

Adresse

Anrede: 1 - Herrn

Nachname: Klinge

Vorname: Dieter

Name 3: Klinge

Kurzbezeichnung: Klinge

Strasse: Adlergasse 3

PLZ (Strasse): 55126

Ortsbezeichnung: Mainz

Postfach: Finthen

PLZ (Postfach):

Land: DE - Deutschland

Postfach: Gebiet

Briefanrede: Sehr geehrter Herr Klinge,

Erreichbar

Telefon Privat: 06134-648375

Telefon Dienstlich:

Mobiltelefon: 0151-24623173

Telefax-Nr.:

Klicken Sie auf den Hyperlink **Neuen Auftrag anlegen**.



Jeder Kaufvertrag wird unter einer Auftragsnummer im System verwaltet. Organisationen, die zunächst einen Papierauftrag erstellen, übernehmen in der Regel die Nummer des Papiervertrages und pflegen diese im Feld "Auftragsnummer" ein. Selbstverständlich können Sie auch Auftragsnummern durch das System vergeben lassen. In diesem Fall lassen Sie bitte das + Zeichen im Feld "Auftragsnummer" stehen. Sobald Sie den Datensatz speichern, trägt MÖBELPILOT hier eine fortlaufende Nummer ein.

Geben Sie **118825** im Feld **Auftragsnummer** ein.

Klicken Sie im Feld **Auslieferkennzeichen** auf die Schaltfläche **Öffnen**.



Das Feld Auftragsart ist ein nicht beschreibbares Feld und wird von MÖBELPILOT automatisch belegt. Das System unterscheidet zwischen

- 0 = Kundenauftrag
- 2 = Lagerbestellung
- 3 = Barverkauf



Achten Sie bei der Auftragserfassung darauf, dass die Vorgaben in den Feldern "Filiale" und "Auftragsdatum" richtig eingepflegt werden. Beide Angaben nehmen Einfluss auf Statistiken und Provisionsabrechnungen.

Klicken Sie auf den Listeneintrag **1 - schnellstens**.



Das Feld "**Auslieferkennzeichen**" ist ein parametergesteuertes Feld und dient zur hausinternen Information. Die Frage die hinter diesem Feld steht lautet, "**wie schnell möchte der Kunde die Ware erhalten?**". Die üblichen Antworten hierauf sind "**schnellstens, schnellstmöglich, Fix, auf Abruf, etc.**". Diese Vorgaben werden im Formular "**Bestell- und Lieferkennzeichen**" hinterlegt.

Erfassen Aufträge Uli Flotmann

Suchen (Alt+s)

Auftragsnummer 118825

Auftragsart 0 **Filiale** 2 - Möbel **Auftragsdatum** 19.12.2022

Kundennummer 158024 **anderem Kunden zuordnen**

abweichende Kommission/Proj... **Ansprechpartner Kunde**

Auslieferkennzeichen 1 - schnellstens **Auslieferung bis**

Bestellkennzeichen **Gewünschter Anliefertermin**

Verkäufer 1 **Anteil % 1** 100

Verkäufer 2 **Anteil % 2**

Auftragsposition

Pos.	Artikelnummer	Artikelbezeichnung	Modellbezeichnung	Modellbezeichnung Kunde	Menge	Einheit	Warenherkunft	Einkaufswert	Kalk.	VK inkl.MwSt	AB-Info	WE-Info	Tour-Datum
								0,00	XXXXX	0,00			- /



Im Feld "Auslieferung bis" wird der geplante Auslieferungszeitraum oder ein festes Auslieferungsdatum eingepflegt. Sollten Sie hier ein festes Datum eingpflegen, so beachten Sie bereits an dieser Stelle, dass das Datum auch noch zeitnah in der Tourenplanung hinterlegt werden muss.

Klicken Sie auf das Eingabefeld **Auslieferung bis**.

Erfassen Aufträge Uli Flotmann

Suchen (Alt+s)

Auftragsnummer 118825

Auftragsart 0 **Filiale** 2 - Möbel **Auftragsdatum** 19.12.2022

Kundennummer 158024 **anderem Kunden zuordnen**

abweichende Kommission/Proj... **Ansprechpartner Kunde**

Auslieferkennzeichen 1 - schnellstens **Auslieferung bis**

Bestellkennzeichen **Gewünschter Anliefertermin**

Verkäufer 1 **Anteil % 1** 100

Verkäufer 2 **Anteil % 2**

Auftragsposition

Pos.	Artikelnummer	Artikelbezeichnung	Modellbezeichnung	Modellbezeichnung Kunde	Menge	Einheit	Warenherkunft	Einkaufswert	Kalk.	VK inkl.MwSt	AB-Info	WE-Info	Tour-Datum
								0,00	XXXXX	0,00			- /

Geben Sie **1023** für KW 10 2023 im Feld **Auslieferung bis** ein.



Die Methoden, wie man in MÖBELPILOT ein Datum einpflegt, werden in der Dokumentation "*Grundsätzliches*" beschrieben.

Klicken Sie im Feld **Bestellkennzeichen** auf die Schaltfläche **Öffnen**.



Das Feld "*Bestellkennzeichen*" wird, wie auch das vorausgehende Feld "*Auslieferkennzeichen*", über Parameter gesteuert. Der Parametertext wird auf der Bestellung mit angegeben.

The screenshot shows the 'Erfassen Aufträge' (Create Orders) form in the MÖBELPILOT system. The 'Bestellkennzeichen' (Order Key) dropdown menu is open, displaying a list of options. Option 6, 'nicht früher, nicht später' (not earlier, not later), is highlighted with a red border. The form includes fields for 'Auftragsnummer' (118825), 'Auftragsart' (0), 'Filiale', 'Auftragsdatum' (19.12.2022), 'Kundennummer' (158024), and 'Auslieferungstermin' (10.2023 KW). The 'Gewünschter Anliefertermin' (Desired delivery date) is set to 09.2023 KW. The 'Auslieferung bis' (Delivery until) is set to 10.2023 KW. The 'Bestellkennzeichen' dropdown menu is open, showing options 1 through 8. Option 6, 'nicht früher, nicht später', is highlighted with a red border. The interface also includes a table for 'Auftragsposition' (Order Position) with columns for 'Pos.', 'Artikelnummer', 'Artikelbezeichnung', 'Menge', 'Einheit', 'Warenherkunft', 'Einkaufswert', 'Kalk.', 'VK inkl. MwSt.', 'AB-Info', 'WE-Info', and 'Tour-Datum'.

Klicken Sie auf den Listeneintrag **6 - nicht früher, nicht später**.



Basierend auf der Information im Feld "Auslieferung bis" hat MÖBELPILOT im Feld "Gewünschter Anliefertermin" einen Termin eingepflegt, der 1 Woche vor dem Ausliefertermin liegt. So soll sichergestellt werden, dass die Ware rechtzeitig eintrifft. Diese Informationen überträgt das System in alle Auftragspositionen. Hier können die Vorgaben aber noch einmal individuell angepasst werden. Beispiel: Sie bestellen eine Küche und zusätzlich E-Geräte. Ihr Küchenlieferant liefert "schnellstens" und hält dabei aber die vorgegebene Anlieferungswoche ein, da er diesen Zeitraum voll ausschöpfen muss. Der Hersteller der E-Geräte kann diese aber sofort liefern und interpretiert die Vorgabe "schnellsten" in seinem Sinne. In diesem Fall sollten Sie in der Position die Vorgabe "Bestellkennzeichen" z.B. auf "Fix" setzen.

Erfassen Aufträge Uli Flotmann

Suchen (Alt+s)

Auftragskopf * Information Konditionen Status Prüfung

Auftragsnummer 118825

Auftragsart 0 **Filiale** 2 - Möbel **Auftragsdatum** 19.12.2022

Kundenauftrag

Kundennummer 158024 **anderem Kunden zuordnen**

abweichende Kommission/Proj...

Auslieferkennzeichen 1 - schnellstens **Auslieferung bis** 10.2023 KW

Bestellkennzeichen 6 - nicht früher, nicht später **Gewünschter Anliefertermin** 09.2023 KW

Verkäufer 1 **Anteil % 1** 100

Verkäufer 2 **Anteil % 2**

Auftragsposition

Pos.	Artikelnummer	Artikelbezeichnung	Modellbezeichnung	Modellbezeichnung Kunde	Menge	Einheit	Warenherkunft	Einkaufswert	Kalk.	VK inkl.MwSt	AB-Info	WE-Info	Tour-Datum
								0,00	XXXXX	0,00			- /

Klicken Sie im Auswahlfeld **Verkäufer 1** auf die Schaltfläche **Suchen**.

Parameterauswahl

- AG - Achim Grundmann
- GH - Guido Hahn
- GK - Gregor Kupper
- KL - Kai Liss
- KP - Kirsten Pelzer
- MG - Michael Giesen
- MH - Malte Heidemann
- SL - Sacha Leuer
- TH - Toni Hagen
- TL - Timon Lammert
- TS - Tili Siebel

Klicken Sie auf den Listeneintrag **AG - Achim Grundmann**.

- ➔ MÖBELPILOT hat nun für Statistiken und Provisionsabrechnungen festgelegt, dass dem Mitarbeiter aus dem Feld "Verkäufer 1" zunächst 100% Umsatzanteil angerechnet werden

Klicken Sie im Auswahlfeld **Verkäufer 2** auf die Schaltfläche **Suchen**.

Klicken Sie auf den Listeneintrag **KL - Kai Liss**.

Obwohl es an dieser Stelle noch nicht erforderlich ist, klicken Sie bitte jetzt auf die Schaltfläche **Speichern**.



Nach der Aktion "*Speichern*" teilt MÖBELPILOT den Umsatzanteil zu je 50% auf die beiden Mitarbeiter auf. Diese Berechnung kann manuell geändert werden. Hierbei ist zu beachten, dass diese Vorgaben letztendlich auch in den Positionen stehen. Sind sie dort erst einmal gespeichert, so müssen sie auch in den Positionen geändert werden. Berechtigte AnwenderInnen können hierfür den Button "*Auftragsdaten in Positionen ändern*" nutzen.

Klicken Sie auf die Registerkarte **Information**.



MÖBELPILOT blendet, neben der ggf. vom System eingepflegten Auftragsnummer, nun weitere Informationen ein. Unter der Rubrik "Kundendaten" werden alle im Kundenstamm hinterlegten Rufnummern des Kunden angezeigt. Wurden im Kunden-Stammbblatt zusätzliche Anschriften erfasst, dann beachten Sie bitte den entsprechenden Hinweis. Besondere Beachtung sollten Sie ggf. erfassten "*abweichenden Lieferanschriften*" widmen.



Wollen Sie auf Belegen neben dem Verkäufer auch einen weiteren Ansprechpartner (Sachbearbeiter) mit angeben, dann pflegen Sie diesen, wie nachfolgend beschrieben, ein.

Klicken Sie im Feld **Zuständiger Mitarbeiter** auf die Schaltfläche **Öffnen**.



In diesem Teil des Formulars finden Sie Eingabefelder, die für weitere Abläufe des Auftrages wichtig sein können. Wollen Sie beispielsweise Hinweise für das Auslieferungspersonal einpflegen, die dann auch auf den Lieferpapieren gedruckt werden, dann hinterlegen Sie diese Informationen einfach im Feld *"Lieferhinweis"*. Wiederkehrende Texte können auch als Textbausteine hinterlegt und dann bei Bedarf mit Hilfe der *"Textbaustein-Auswahl"* in den Feldern *"Auftragsinformation"* und *"Lieferhinweis"* aktiviert werden. Die Funktionsbeschreibung aller Felder finden Sie wie immer in der entsprechenden Online-Dokumentation,

ADMIN - admin
 AG - Achim Grundmann
 BLO - Britta Lorenz
 CT - Christa Teichmann
 DAN - Dana Popovici Master!
 FM - Fabian Marten
 GH - Guido Hahn
 GK - Gregor Kupper
 IH - Ivo Heintjes
 JF - Jürgen Formhals
JH - Jörg Hoffmann
 KO - Karl Christ
 KL - Kai Liss
 KP - Kirsten Pelzer
 MB - Martin Baum
 MG - Michael Giesen
 MH - Malte Heidemann
 MST - Marc Stelzen
 SHK - Simon Hauke
 SL - Sacha Leuer
 SST - Sebastian Stürmer
 TD - Tom Dietz
 TF - Thomas Felder
 TH - Toni Hagen
 THH - Till Heithammer
 TL - Timon Lammert
 TS - Till Siebel
 UF - Uli Flottmann
 WZ - Wolfgang Zimmermann

Auftragsnummer
 Zuordnung
 Zuständiger Mitarbeiter
 Textbaustein-Auswahl
 Textbaustein-Auswahl
 Bearbeitungshinweis
 Interner Text

☐ Internen Text bei Aufträgen als Meldung anzeigen

Klicken Sie auf den Listeneintrag **JH - Jörg Hoffmann**.

Auftragsnummer 118825 [→ Auftragsübersicht](#)

Zuordnung
 Zuständiger Mitarbeiter **JH - Jörg Hoffmann**
 Textbaustein-Auswahl
 Textbaustein-Auswahl
 Bearbeitungshinweis
 Interner Text

☐ Internen Text bei Aufträgen als Meldung anzeigen

Klicken Sie auf die Schaltfläche **Speichern**.

http://192.168.145.128/csp/mp5/SEWIDATA.mainFrame.cls

MP. Ambiente Einrichtung

Erfassen Aufträge Uli Flottmann

Suchen (Alt+s)

MP. MOBELPILOT BY BERGHOFF

Auftragskopf Information Konditionen Status Prüfung

Auftragsnummer 118825 → Auftragsübersicht

Zuordnung

Zuständiger Mitarbeiter JH - Jörg Hoffmann

Textbaustein-Auswahl

Auftragsinformation

Textbaustein-Auswahl

Lieferhinweis

Etag EG

Bearbeitungshinweis

Interner Text

☐ Internen Text bei Aufträgen als Meldung anzeigen

Wie erfasse ich im Auftragskopf eine abweichende Anschrift?

Einleitung

Wir empfehlen Ihnen, abweichende Lieferanschriften nicht im Kunden-Stammblatt, sondern im Formular "Erfassen Aufträge" einzupflegen. Obwohl bei der Übernahme der Kunden-Stammdaten darauf hingewiesen wird, dass es abweichende Anschriften im Kunden-Datensatz gibt, hat die Praxis gezeigt, dass diese Hinweise oftmals übersehen werden und dies dann zu Problemen bei der Auslieferung führen kann.

Formular aufrufen

Klicken Sie auf den Hyperlink **zusätzliche Anschriften**.

zusätzliche Auftragsanschriften Uli Flottmann Suchen (Alt+s)

Auftragsnummer 118825 (Klinge)

Anschriftsart

Hierher kopieren

Kopieren aus Kundendaten: [Stammsatz] [Lieferavise]

Kopieren

in Stammsatz kopieren ☐ in Stammsatzanschrift kopieren

Tage nach Auslieferung für Übertrag in Kundenstammsatz

Adresse

Anrede

Nachname

Vorname

Name 3

Strasse

PLZ (Strasse)

PLZ (Postfach)

Land

Briefanrede

Etage

Lieferhinweis

Ortsbezeichnung

Ortsteil

Postfach

Gebiet

Klicken Sie im Feld **Anschriftsart** auf die Schaltfläche **Öffnen**.

zusätzliche Auftragsanschriften Uli Flottmann Suchen (Alt+s)

Auftragsnummer 118825 (Klinge)

Anschriftsart

Hierher kopieren

Kopieren aus Kundendaten: [Stammsatz] [Lieferavise]

Kopieren

in Stammsatz kopieren ☐ in Stammsatzanschrift kopieren

Tage nach Auslieferung für Übertrag in Kundenstammsatz

Adresse

Anrede

Nachname

Vorname

Name 3

Strasse

PLZ (Strasse)

PLZ (Postfach)

Land

Briefanrede

Etage

Lieferhinweis

Ortsbezeichnung

Ortsteil

Postfach

Gebiet

1 - Angebot

2 - Auftragsbestätigung

3 - Bestellung

4 - Kaufvertrag

5 - Lieferavise

6 - Lieferschein

7 - Rechnung

9 - Adresse für Bereitstellungsschein

10 - Anfragen

11 - Barverkauf

12 - Anzahlungsrechnung

13 - Bestellungsstornierung

14 - Reklamationsbestellung

16 - Reklamationslieferschein

17 - Gutschrift

18 - Rücksendeadresse

30 - Mahnung

101 - Adresse für Abholanforderung

102 - Adresse für Anforderung der Abholpapiere

103 - Adresse für Begleitschein

104 - Adresse für Vernichtungsschein

105 - Adresse für Abholanmeldung

106 - Retoure-Abholadresse

110 - Lieferadresse lt. Planungssystem

Klicken Sie auf den Listeneintrag **6 - Lieferschein**.



Legen Sie fest, für welchen Geschäftsvorgang Sie eine zusätzliche bzw. abweichende Anschrift erfassen wollen.

zusätzliche Auftragsanschriften Uli Flottmann Suchen (Alt+s)

Auftragsnummer 118825 (Klinge)

Anschriftsart 6 - Lieferschein

Hierher kopieren

Kopieren aus Kundendaten: **[Stammsatz]** [Lieferavise]

Kopieren

in Stammsatz kopieren ☐ in Stammsatzanschrift kopieren

Tage nach Auslieferung für Übertrag in Kundenstammsatz

Adresse

Anrede

Nachname

Vorname

Name 3

Strasse

PLZ (Strasse)

PLZ (Postfach)

Land

Briefanrede

Etage

Lieferhinweis

Ortsbezeichnung

Ortsteil

Postfach

Gebiet

Klicken Sie auf den Hyperlink **Daten aus Stammsatz kopieren**.

- ➔ Wurden im Kunden-Stammsblatt bereits zusätzliche Anschriften eingepflegt, dann erhalten Sie, wie im Beispiel, an dieser Stelle einen entsprechenden Hinweis. Entscheiden Sie jetzt, ob Sie die zusätzliche Anschrift einpflegen wollen, oder ob z.B. Stammdaten zunächst übernommen und dann ggf. angepasst werden sollen.

zusätzliche Auftragsanschriften Uli Flottmann Suchen (Alt+s)

Auftragsnummer 118825 (Klinge)

Anschriftsart 6 - Lieferschein

Hierher kopieren

Kopieren aus Kundendaten: [Stammsatz] [Lieferavise]

Kopieren

in Stammsatz kopieren ☐ in Stammsatzanschrift kopieren

Tage nach Auslieferung für Übertrag in Kundenstammsatz

Adresse

Anrede 1 - Herrn

Nachname Klinge

Vorname Dieter

Name 3

Strasse **Adlergasse 3**

PLZ (Strasse) 55126

PLZ (Postfach)

Land DE - Deutschland

Briefanrede Sehr geehrter Herr Klinge,

Etage EG

Lieferhinweis

Ortsbezeichnung Mainz

Ortsteil Finthen

Postfach

Gebiet

- i Ändern Sie nun ggf. die Adressdaten.

Klicken Sie auf das Eingabefeld **Strasse**.

Geben Sie **Flugplatzstr. 7** im Feld **Strasse** ein.

Klicken Sie auf das Eingabefeld **Tage nach Auslieferung für Übertrag in Kundenstammsatz**.



Mit der nachfolgenden Aktion erreichen Sie, dass die hier erfasste Adresse nach einer bestimmten Zeit als "neue" Kundenadresse in den Stammsatz kopiert wird.

Dagegen sorgen die Felder *"in Stammsatz kopieren"* und *"Stammsatzanschrift kopieren"* dafür, dass die Änderung in den Stammdaten sofort vollzogen wird.

Geben Sie **14** im Feld **Tage nach Auslieferung für Übertrag in Kundenstammsatz** ein.

Klicken Sie auf die Schaltfläche **Speichern**.

MP. http://192.168.145.128/csp/mp5/BEWIDATA.mainFrame.cls Ambiente Einrichtung

zusätzliche Auftragsanschriften Uli Flottmann Suchen (Alt+s)

Anschrift Prüfung

Name

Strasse Lieferhinweis

PLZ (Strasse) Ortsbezeichnung

PLZ (Postfach)

Land Ortsteil

Briefanrede Postfach

Gebiet

Erreichbar

Belegempfänger (Ansprechpartner)

Telefon Privat

Telefon Dienstlich

Telefon Mobil

Telefax

E-mail

Belegversand via

Auftrags-Adressen

Anschriftsart	Anrede	Nachname	Vorname	Name 3	Strasse	Postfach	PLZ (Strasse)	Ortsbezeichnung	Ortsteil
6 (Lieferschein)	Herrn	Klinge	Dieter		Flugplatzstr. 7		55126	Mainz	Finthen

[UF: 21.12.2022, 13:11:34][support@mobelpilot.de]

Wie erfasse ich eine Position mit einem angelegten Artikel und wie profitiere ich dabei vom optimierten Erfassungsverhalten?

Wir beschreiben, wie man eine Position mit einem angelegten Artikel erfasst und wie sich MÖBELPILOT verhält, wenn für den Artikel das optimierte Verhalten bei der Erfassung aktiviert wurde.

Formular aufrufen

The screenshot displays the 'Erfassen Aufträge' (Enter Orders) web application. The interface includes a top navigation bar with the user name 'Uli Flottmann' and a search function. The main form is divided into several sections. The 'Auftragskopf' (Order Header) section contains the following data:

- Auftragsnummer:** 118825
- Auftragsart:** 0
- Filiiale:** 2 - Möbel
- Auftragsdatum:** 19.12.2022
- Kundennummer:** 158024
- Kunde:** Klinge, 55126 Mainz, Finthen, DE

A 'Wichtiger Hinweis!' (Important Note) section is highlighted in green, containing a warning about addresses. Below this, a table provides details for the order and customer:

Abweichende Anschriften für	Kundenauftrag	Kunden-Stammdaten
Lieferavise		Frau Klinge Sabine , Adlergasse 3a, 55126 Mainz Finthen
Lieferschein	Herrn Klinge Dieter , Flugplatzstr. 7, 55126 Mainz Finthen	

At the bottom of the form, there are additional fields for 'abweichende Kommission/Proj...' and 'Auslieferkennzeichen' (set to '1 - schnellstens'), as well as 'Ansprechpartner Kunde' and 'Auslieferung bis' (set to '10.2023 KW').

Klicken Sie auf den Hyperlink **erfassen Positionen**.

Geben Sie **75217,1** im Feld **Artikelnummer** ein.



Ist Ihnen die hausinterne Artikelnummer nicht bekannt, dann nutzen Sie bitte die Suchfunktion oder die Suchmaschine.

Drücken Sie die Taste .

Klicken Sie auf das Eingabefeld **Menge**.



MÖBELPILOT hat alle relevanten Informationen aus dem Artikel-Stammblatt übernommen. Ggf. können Sie jetzt manuell Anpassungen vornehmen.

Geben Sie **1** im Feld **Menge** ein.

Bearbeiten Auftragspositionen Uli Flottmann Suchen (Alt+s)

Artikel * **Preise *** Infos Status Prüfung

Artikelnummer 75217-00001
Lieferant 75217
Artikelbezeichnung LINIEDESIGNTAEPE
Modellbezeichnung
Modellbezeichnung Kunde
Kundentext
abweichender Bestelltext
Verbands-WGS FC00
Hauptwarengruppe F - Fachsortiment
Unterwarengruppe FC00
Sortiment
Menge und Lieferung
Menge 1 x Warenherkunft
Einheit 1 - Stueck Zone

Klicken Sie auf die Registerkarte **Preise**.

Bearbeiten Auftragspositionen Uli Flottmann Suchen (Alt+s)

Artikel * **Preise *** Infos Status Prüfung

Auftragsnummer 118825 (Klinge) →Auftragsübersicht
Pos. + →Auftragskopf
Position ist nicht auslieferungsfähig, nicht ausgeliefert
Set-Preis aus Unterteilen zusammenstellen 0 - keine Zusammenstellung
Verkaufspreise
Umsatzsteuer 1 - 19.00 Ust. Umsatzsteuer für Netto-Berech... 1 - 19.00 Ust.
Einzel-Verkaufspreis € 189,00 Einzel-VK ohne MwSt € 0,00
Verrechnungspunkte
Ident-Nr.
Ges.-Verkaufspreis € 189,00
Positionsnachlass % 0
Nachlassbetrag € 0,00 Positionsnachlass ohne MwSt € 0
Nachlassbezeichnung
Verkaufspreis inkl. MwSt € 189,00
Kalk. 0 Std.Art Kalk.: 228,26

Klicken Sie auf die Schaltfläche **Speichern**.

Klicken Sie auf die Registerkarte **Artikel**.

- ➔ Der nochmalige Aufruf der Registerkarte "Artikel" dient hier nur der weiteren Erläuterung.

- ➔ In den Artikel-Stammdaten wurde festgelegt, dass man bei der Erfassung mit der vereinfachten Auftragserfassung arbeiten will. Daher hat MÖBELPILOT nach der Eingabe der Artikelnummer geprüft, ob für die Artikelnummer eine Standard-

Warenherkunft festgelegt wurde. Danach wurde geprüft, ob der Artikel in der Standard-Filiale und dem Standard-Lagerplatz Bestand hat. Da im Beispiel die Voraussetzungen erfüllt werden, bucht MÖBELPILOT die Ware nach dem Speichern direkt vom Lagerbestand ab.

Wie erfasse ich eine Position mit einem angelegten Artikel?

Formular aufrufen

The screenshot shows the 'Bearbeiten Auftragspositionen' (Edit Order Positions) window in the MÖBELPILOT system. The window title is 'Uli Flottmann'. The address bar shows the URL 'http://192.168.145.128/csp/mp6/BEWIDATA.mainFrame.cls'. The search bar contains 'Suchen (Alt+s)'. The main menu includes 'Artikel', 'Preise', 'Infos', 'Status', and 'Prüfung'. The 'Artikel' tab is active. The form displays the following data:

- Auftragsnummer:** 118825 (Klinge) with links to '→Auftragsübersicht' and '→Auftragskopf'.
- Pos.:** 1
- Status:** Position ist auslieferungsfähig, nicht ausgeliefert.
- Beschreibung:**
 - Artikelnummer:** 75217-00001
 - Lieferant:** 75217
 - Artikelbezeichnung:** Hochflor-Teppich-Sondermaßbestellung
 - Modellbezeichnung:** Pantas 93475 braun
 - Modellbezeichnung Kunde:** Pantas 93475 braun
 - Kundentext:** 20300 Maße ca. 300 cm x 250 cm handgewebt, 60% Polyester, 40% Wolle, 4000 g/qm, Florhöhe ca. 5 cm
 - abweichender Bestelltext:** 20300 Maße ca. 300 cm x 250 cm handgewebt, 60% Polyester, 40% Wolle, 4000 g/qm, Florhöhe ca. 5 cm
- Verbands-WGS:** FC00
- Hauptwarengruppe:** F - Fachsortiment



Um eine weitere Auftragsposition zu erfassen, muss man nicht zum Auftragskopf zurückkehren. Rufen Sie sich einfach das Formular neu auf und beginnen Sie mit der Erfassung.

Klicken Sie auf den Hyperlink **Neu**.

Positionsdaten erfassen

Klicken Sie im Feld **Artikelnummer** auf die Schaltfläche **Artikel suchen**.



In der nun zu erfassenden Position bilden wir ein Szenario ab, dass auf einen im System hinterlegten Artikel verweist, dessen hausinterne Artikelnummer nicht mit angegeben wurde.

Geben Sie **5950** im Feld **Modellbezeichnung** ein.


The screenshot shows the 'Bearbeiten Auftragspositionen' window in the MP. MOBELPILOT system. A search dialog box is open, allowing the user to search for a catalog item. The dialog box has a list of fields to search for, including 'Katalogartikel', 'Artikelnummer', 'Modellbezeichnung', 'EAN-Code', 'Artikelbezeichnung', 'Hauptwarengruppe', 'Sortiment', 'Modellbezeichnung Kunde', 'Kundentext', 'Lieferantennummer', and 'Lieferantenkurzbezeichnung'. The 'Suchen' button is highlighted with a red box.

Klicken Sie auf die Schaltfläche **Suchen**.

The screenshot shows the 'Bearbeiten Auftragspositionen' window in the MP. MOBELPILOT system. The search results are displayed in a table. The first row is highlighted, and the 'Artikelnummer' field is selected. The 'Suchen' button is highlighted with a red box.

Artikelnr.	Menge	Artikelbezeichnung	Modellbezeichnung	Modellbez.(Kunde)	Etikettentext	Lieferant	ARTIKEL SPERRE
70022-00010	3 (1)	Esstisch	5950	5950	Ausf.: Eiche massiv geölt Art.Nr. 125581...	DECKER-Kollektion	
75321-00076	(1)	Bild Nordic rose	450595080100DB	450595080100DB	Acryl auf Leinwand, Keilrahmen aus Kief...	MALERIFABRIKKEN	

Klicken Sie in der ersten Zeile auf die Schaltfläche .

Drücken Sie die Taste .

Klicken Sie auf das Eingabefeld **Menge**.



MÖBELPILOT hat alle relevanten Informationen aus dem Artikel-Stammblatt übernommen. Ggf. können Sie nun noch Änderungen vornehmen.

Geben Sie **1** im Feld **Menge** ein.

Positionsnachlass einpflegen

Klicken Sie auf die Registerkarte **Preise**.



Wollen Sie dem Kunden einen positionsbezogenen Nachlass einräumen, dann gehen Sie wie nachfolgend beschrieben vor.

Klicken Sie auf das Eingabefeld **Nachlassbetrag**.



Nachlässe können positionsweise oder auf den Gesamt-Auftrag in %, oder als Wert eingepflegt werden. Ein Auftragsnachlass wird durch eine Programmfunktion auf alle Auftragspositionen im richtigen Verhältnis verteilt, so dass letztendlich die Kalkulationsschmälerung je Warengruppe richtig berechnet wird. In den Parametervorgaben kann für jeden Mitarbeiter*in festgelegt werden, in welcher maximalen Höhe ein Nachlass gewährt werden darf. Nachlässe werden in der Regel auch auf den Belegen ausgewiesen. Diese Funktion kann fallweise aktiviert bzw. deaktiviert werden.

Bearbeiten Auftragspositionen Uli Flotmann

Suchen (Alt+s)

Artikel * Preise * Infos Status Prüfung

Auftragsnummer 118825 (Klinge) [→Auftragsübersicht](#)
[→Auftragskopf](#)

Pos. +

Position ist nicht auslieferungsfähig, nicht ausgeliefert

Set-Preis aus Unterteilen zusammenstellen 0 - keine Zusammenstellung

Verkaufspreise

Umsatzsteuer 1 - 19.00 Ust. **Umsatzsteuer für Netto-Berech...** 1 - 19.00 Ust.

Einzel-Verkaufspreis € 2.498,00 Einzel-VK ohne MwSt € 0,00

Verrechnungspunkte

Ident-Nr.

Ges.-Verkaufspreis € 2.498,00

Positionsnachlass % 0

Nachlassbetrag € 0.00 × Positionsnachlass ohne MwSt € 0

Nachlassbezeichnung

Verkaufspreis inkl. MwSt € 2.498,00

Kalk. 0 Std. Art Kalk. : 220,04

Geben Sie **48** im Feld **Nachlassbetrag** ein.

Bearbeiten Auftragspositionen Uli Flotmann

Suchen (Alt+s)

Artikel * Preise * Infos Status Prüfung

Auftragsnummer 118825 (Klinge) [→Auftragsübersicht](#)
[→Auftragskopf](#)

Pos. +

Position ist nicht auslieferungsfähig, nicht ausgeliefert

Set-Preis aus Unterteilen zusammenstellen 0 - keine Zusammenstellung

Verkaufspreise

Umsatzsteuer 1 - 19.00 Ust. **Umsatzsteuer für Netto-Berech...** 1 - 19.00 Ust.

Einzel-Verkaufspreis € 2.498,00 Einzel-VK ohne MwSt € 0,00

Verrechnungspunkte

Ident-Nr.

Ges.-Verkaufspreis € 2.498,00

Positionsnachlass % 0

Nachlassbetrag € 48 × Positionsnachlass ohne MwSt € 0

Nachlassbezeichnung

Verkaufspreis inkl. MwSt € 2.498,00

Kalk. 0 Std. Art Kalk. : 220,04

Klicken Sie auf das Eingabefeld **Nachlassbezeichnung**.

The screenshot shows the 'Bearbeiten Auftragspositionen' (Edit Order Positions) screen in the MÖBELPILOT software. The 'Infos' tab is selected, and the 'Nachlassbezeichnung' (Discount Description) field is highlighted with a red box. The order number is 118825 (Klinge). The current status is 'Position ist nicht auslieferungsfähig, nicht ausgeliefert'. The 'Verkaufspreis' (Sales Price) section shows a net price of 2.498,00 and a gross price of 2.450,00. The 'Nachlassbetrag' (Discount Amount) is 48. The 'Nachlassbezeichnung' field is empty, and the 'Verkaufspreis inkl. MwSt' (Sales Price including VAT) is 2.450,00.

Geben Sie **Sondernachlass** im Feld **Nachlassbezeichnung** ein.

The screenshot shows the same 'Bearbeiten Auftragspositionen' screen, but now the 'Nachlassbezeichnung' field contains the text 'Sondernachlass'. The 'Verkaufspreis' section shows a net price of 2.498,00 and a gross price of 2.450,00. The 'Nachlassbetrag' is 48,00. The 'Verkaufspreis inkl. MwSt' is 2.450,00. The 'Kalk' (Calculation) section shows a net price of 215,81 and a gross price of 220,04. The 'Stat. Verkaufswert' (Statistical Sales Value) is 2.450,00. The 'Preis kennzeichnen' (Mark Price) section shows a discount of 2 - Vorteilspreis. The 'Bonus Punkte' (Bonus Points) section shows 0 points. The 'Buchung' (Booking) section shows the 'Erlös konto' (Revenue Account) and 'Reklamationskosten' (Claim Costs).



MÖBELPILOT hat den ursprünglichen Verkaufspreis durch die Eingabe eines Nachlassbetrages entsprechend reduziert und zeigt nun im Feld "Verkaufspreis inkl. MwSt." den neuen Wert an. Unter Berücksichtigung des in den Stammdaten hinterlegten "Netto/Netto EK's" ermittelt MÖBELPILOT an dieser Stelle die erreichte "Ist-Kalkulation". Nutzt man Auswertungs-Instrumente, wie z.B. den "Soll/Ist-Vergleich", werden diese Kalkulations-Informationen mit herangezogen.

Klicken Sie auf die Registerkarte **Infos**.

The screenshot shows a web application titled 'Bearbeiten Auftragspositionen' by Uli Flottmann. The 'Infos' tab is selected and highlighted with a red box. The interface includes a search bar 'Suchen (Alt+s)' at the top right. The main content area displays the 'Auftragsnummer' 118825 (Klinge) and a 'Pos.' field with a '+' button. Below this, a status message reads 'Position ist nicht auslieferungsfähig, nicht ausgeliefert'. The 'Größen' section contains input fields for Länge, Breite, Höhe, Gewicht in Kg (0), Volumen m³, Verpackungseinheit, and Montagedauer. A 'Montagemerker' dropdown is set to 'Nicht ausgewählt' with options '1 - Küchenmontage' and '2 - Möbelmontage'. The 'Statistik und Information' section includes fields for EAN-Code, Intrastat, and Abw. Text für Bereitstellungen. A sidebar on the left contains various icons, and a top navigation bar includes 'Artikel *', 'Preise *', 'Infos', 'Status', and 'Prüfung'.



Pflegen Sie in diesem Formulareil bei Bedarf ggf. noch weitere, hilfreiche Informationen ein.

Klicken Sie auf die Schaltfläche **Speichern**.

Warenherkunft definieren



Nutzen Sie bei der Positionserfassung eine hausinterne Artikelnummer, dann muss in der Regel auch die Warenherkunft definiert werden. Eine Ausnahme hiervon haben wir im vorausgegangenen Kurs beschrieben. Weitere Ausnahmen bilden Artikel die als *"Dienstleistungs-Artikel"* deklariert sind, sowie die in den Parametern aktivierte Funktion *"Bei der Auftragserfassung ist eine fehlende Warenherkunft erlaubt"*.

Klicken Sie auf den Hyperlink **Warenherkunft definieren**.

Warenherkunft festlegen Uli Flottmann

Suchen (Alt+s)

Nach WH zu

- Auftragsübersicht - Auftragskopf - **Auftragsposition**

Auftragsnummer: 118825 Pos.: 2
 Kurzbezeichnung: Klinge Artikelnummer: 70022-00010
 abweichende Kommission/Projekt: Artikelbezeichnung: Esstisch
 Auftragsdatum: 29.12.2022 Menge: 1
 Auslieferung bis: 10.2023 KW Einheit: Stueck

Bitte Menge festlegen: 1
Warenherkunft

☐ Bestellung bei DECKER-Kollektion
☒ Lagerbestand (Fil. 0 / Gang B / 09.07.2022 / 3)
☐ Lagerbestand (Fil. 2 / A1 / 22.07.2014 / 1)
☐ Lagerbestellung (L10808 Menge: 3 / 07.2023 KW, bestellt am 29.12.2022)

Bestand (70022-00010) Esstisch 5950

Filiale	Lagerplatz	Wareneingang	Menge	Lieferant	Einzel-Einkaufspreis	Lagerplatzhinweis	Lieferscheinnummer	Reservierung/Pos.
0 (Zentrallager)	Gang B	09.07.2022	3	70022	€ 1.135,25		64352121	
2 (Möbel)	A1	22.07.2014	1	70022	€ 908,20	LB L10181 / 1	30196855	
			4		€ 4.313,95			

Auftrag	Kunde/Lieferant	Art	Projekt	Datum	Pos.	Warenherkunft	Bestellung	AB	Wareneingang	Lageraufkleber	Versand	Lieferschein	A-Rg.
118825	Klinge	0		29.12.2022	2	1 2				1 2	1	1	1
438205	Dr. Bohr und Partner	0		13.07.2021	3	1 2 3	1	1	1	1 2 3	1	1	1
L10808	DECKER-Kollektion	2		29.12.2022	1	1	1	1	1	1			

Klicken Sie auf das Auswahlfeld **Lagerbestand (Fil. 0...)**.



In diesem Formular stehen Ihnen folgende Informationen und Eingabemöglichkeiten zur Verfügung:

1. Welches Formular soll MÖBELPILOT nach Festlegung der Warenherkunft aufrufen?
2. Zusammenfassung der Auftragsposition.
3. Vorgabe der Positionsmenge für die die Warenherkunft definiert werden soll.
4. Auswahlmöglichkeit zur Festlegung der Warenherkunft.

Neben der Auswahl "*Bestellung*" kennt MÖBELPILOT die Warenherkunft "*Lagerbestand*" und "*Lagerbestellung*".

Die Auswahlmöglichkeit "*Lagerbestand*" wird angezeigt, wenn der Artikel aktuell im freien Warenbestand ist.

Ist der erforderliche Artikel bereits über eine Lagerbestellung im Zulauf, so wird diese angezeigt und man kann den Verkauf auch hieraus befriedigen. Beim Wareneingang bucht MÖBELPILOT dann die benötigte Menge dem Kundenauftrag zu.



Nach Festlegung der Warenherkunft ruft MÖBELPILOT in unserem Beispiel das Formular "*Bearbeiten Auftragspositionen*" auf. Dann entscheidet man, ob eine weitere Position erfasst werden soll, oder ob man die Auftragserfassung beenden will.

Wie erfasse ich eine Position mit einem angelegten Teileartikel?

Formular aufrufen

Bearbeiten Auftragspositionen Uli Flottmann

Suchen (Alt+s)

MP. MOBELPILOT

Artikel Preise Infos Status Prüfung

Auftragsnummer 118825 (Klinge) →Auftragsübersicht
Pos. 2 →Auftragskopf

Position ist auslieferungsfähig, nicht ausgeliefert

Artikelbild

Bild fehlt

Beschreibung

Artikelnummer 70022-00010 5950
Lieferant 70022 DECKER-Kollektion,Borgentreich
→Lieferantenstammdaten


☐ Dienstleistung-/Wertberichtigung ☐ Rekla/Ersatzteil ☐ Auf Bestelldruck verzichten

Artikelbezeichnung Esstisch
Modellbezeichnung 5950
Modellbezeichnung Kunde 5950
Kundentext Ausf.: Eiche massiv geölt
Art.Nr. 125581,
ca. 180/280x90 cm

abweichender Bestelltext

Klicken Sie auf den Hyperlink **Neu (Strg+N)**.




Um eine weitere Auftragsposition zu erfassen, muss man nicht zum Auftragskopf zurückkehren. Rufen Sie sich einfach das Formular mit Hilfe des Buttons  neu auf.

Positionsdaten erfassen

Geben Sie **70018,11** im Feld **Artikelnummer** ein.



Im Beispiel bilden wir ein Szenario ab, dass auf einen im System angelegten Artikel verweist, dessen hausinterne Artikelnummer bekannt ist.

Drücken Sie die Taste .

Klicken Sie auf das Eingabefeld **Menge**.



MÖBELPILOT blendet alle relevanten Informationen aus dem Artikel-Stammblatt ein.

Geben Sie **1** im Feld **Menge** ein.

Bearbeiten Auftragspositionen Uli Flotmann

Suchen (Alt+s)

Preise *

Artikelnummer: 70018-00011

Lieferant: 70018 CARINA Kollektion

Artikelbezeichnung: Polstergarnitur

Modellbezeichnung: 6350

Modellbezeichnung Kunde: 6350

Kundentext: Komfort soft, Bezug Orlando dark grey, Nr. 2/3256 Metallfuß, Sitzhöhe 46 cm, alle Elemente mit variabler Kopfteilverstellung

abweichender Bestelltext:

Verbands-WGS: 514P

Hauptwarengruppe: 5 - Polstermöbel

Unterwarengruppe: 514P

Sortiment:

Menge und Lieferung

Menge: 1 x

Einheit: 1 - Stueck

Bestellung via: 2 - Fax

Klicken Sie auf den Hyperlink **Preise**.

Bearbeiten Auftragspositionen Uli Flotmann

Suchen (Alt+s)

Preise *

Auftragsnummer: 118825 (Klinge)

Pos.: +

Position ist nicht auslieferungsfähig, nicht ausgeliefert

Set-Preis aus Unterteilen zusammenstellen: 0 - keine Zusammenstellung

Verkaufspreise

Umsatzsteuer: 1 - 19.00 Ust.

Einzel-Verkaufspreis: € 3.426,00

Verrechnungspunkte: € 3.426,00

Ident-Nr.: 0

Ges.-Verkaufspreis: € 3.426,00

Positionsnachlass %: 0

Nachlassbetrag: € 0,00

Nachlassbezeichnung: 0

Verkaufspreis inkl. MwSt: € 3.426,00

Kalk: 0

Klicken Sie auf die Schaltfläche **Speichern**.



MÖBELPILOT hat die VK- und EK-Werte aus dem Artikel-Stammbblatt übernommen. Anpassungen, z.B. die Eingabe eines Nachlasses, sind möglich.

Warenherkunft definieren

Klicken Sie auf den Hyperlink **Warenherkunft definieren**.

Teil	Artikelnummer	Artikelbezeichnung	Modellbezeichnung	Gesamtmenge	Zugeordnete Menge
1	70018-00006	Longchair	6350	1	0
2	70018-00007	2-sitzer Querschläfer	6350	1	0
3	70018-00008	Spitzeckteil	6350	1	0
4	70018-00009	2-sitzer mit Stauraum	6350	1	0
5	70018-00010	Armlehne	6350	2	0



Der Ansicht entnehmen Sie, dass der Artikel mit allen zugeordneten Unterartikeln entweder bestellt, oder aber aus den Filialen 0 bzw. 2 abgebucht werden kann.

Klicken Sie auf das Auswahlfeld **Lagerbestand (Fil.0 / Gang A...)**.



Wird ein bestimmter Unterartikel benötigt, der nur im Bestand eines Hauptartikels geführt wird, so kann die Kommission unter Umständen doch befriedigt werden. In einem solchen Fall muss der Bestand des Hauptartikels aufgelöst werden. Hierdurch werden die Unterartikel dem freien Bestand zugewiesen und können von dort abgebucht werden.

Klicken Sie auf die Schaltfläche **Speichern**.

Wie erfasse ich eine Auftragsposition mit einem Katalogartikel und Unterartikeln?

Formular aufrufen

The screenshot shows the 'Bearbeiten Auftragspositionen' (Edit Order Positions) form in the MÖBELPILOT software. The form is for order number 118825 (Klinge) and position 3. The 'Artikel' (Article) tab is selected. The form displays the following information:

- Auftragsnummer:** 118825 (Klinge)
- Pos.:** 3
- Position ist auslieferungsfähig, nicht ausgeliefert**
- Beschreibung:**
 - Artikelnummer:** 70018-00011
 - Lieferant:** 70018
 - Artikelbezeichnung:** Polstergarnitur
 - Modellbezeichnung:** 6350
 - Modellbezeichnung Kunde:** 6350
 - Kundentext:** Komfort soft, Bezug Orlando dark grey, Nr. 2/3256 Metallfuß, Sitzhöhe 46 cm, alle Elemente mit variabler Kopfteilverstellung
 - abweichender Bestelltext:**
- Verbands-WGS:** 514P
- Hauptwarengruppe:** 5 - Polstermöbel

Klicken Sie auf den Hyperlink **Neu**.



Um eine weitere Auftragsposition zu erfassen, muss man nicht zum Auftragskopf zurückkehren. Rufen Sie sich einfach das Formular neu auf und beginnen Sie mit der Erfassung.

Positionsdaten erfassen



In diesem Szenario zeigen wir Ihnen, wie man Katalogartikel erfasst. Katalogartikel haben keine hausinterne Artikelnummer und somit keine Stammdaten. MÖBELPILOT kennzeichnet diese automatisch mit folgender Logik: Lieferantenummer-99999. Katalogartikel haben keinen Warenbestand und daher setzt MÖBELPILOT in der Regel die Warenherkunft automatisch auf "Bestellung". Die statistischen Auswertungen erfolgen über die Modellbezeichnung. Zur näheren Beschreibung stehen die Felder "Kundentext" bzw. "abweichender Bestelltext" zur Verfügung.

- i** Ist Ihnen die hausinterne Nummer des Lieferanten bekannt, dann pflegen Sie diese direkt im Feld **"Lieferant"** ein.
Ist Ihnen dagegen die hausinterne Lieferantenummer nicht bekannt, dann gehen Sie bitte wie nachfolgend beschrieben vor.

Klicken Sie im Feld **Artikelnummer** auf die Schaltfläche **Artikel suchen**.

Klicken Sie bei der Abfrage **Katalogartikel** auf die Option **Ja**.

The screenshot shows the MÖBELPILOT software interface. The main window is titled 'Bearbeiten Auftragspositionen' and displays order details for '118825 (Klinge)'. A modal dialog box is open for 'Katalogartikel' with a search field highlighted in red. The dialog box contains a list of fields: Artikelnummer, Modellbezeichnung, EAN-Code, Artikelbezeichnung, Hauptwarengruppe, Sortiment, Modellbezeichnung Kunde, Kundentext, Lieferantennummer, and Lieferantenkurzbezeichnung. The 'Lieferantenkurzbezeichnung' field is highlighted in red. The dialog box also has a 'Suchen' button and radio buttons for 'Nein' and 'Ja'.

Klicken Sie auf das Eingabefeld **Lieferantenkurzbezeichnung**.



MÖBELPILOT schränkt die Suchauswahl jetzt auf die "Lieferantennummer" und die "Lieferantenkurzbezeichnung" ein.

The screenshot shows the MÖBELPILOT software interface. The main window is titled 'Bearbeiten Auftragspositionen' and displays order details for '118825 (Klinge)'. A modal dialog box is open for 'Katalogartikel' with a search field highlighted in red. The dialog box contains a list of fields: Artikelnummer, Modellbezeichnung, EAN-Code, Artikelbezeichnung, Hauptwarengruppe, Sortiment, Modellbezeichnung Kunde, Kundentext, Lieferantennummer, and Lieferantenkurzbezeichnung. The 'Lieferantenkurzbezeichnung' field is highlighted in red. The dialog box also has a 'Suchen' button and radio buttons for 'Nein' and 'Ja'.

Geben Sie **Niehoff** im Feld **Lieferantenkurzbezeichnung** ein.

The screenshot shows the 'Bearbeiten Auftragspositionen' window. A search dialog is open, displaying a list of search criteria on the left and a search input field on the right. The search input field contains 'Niehoff' and the 'Suchen' button is highlighted with a red box.

Klicken Sie auf die Schaltfläche **Suchen**.

The screenshot shows the 'Bearbeiten Auftragspositionen' window. The search dialog is open, displaying the search results table. The table has columns: Artikelnr., Lief., Kurzbez., Lieferant, and ZR-Nummer. The first row of results is highlighted.

Artikelnr.	Lief.	Kurzbez.	Lieferant	ZR-Nummer
70058-99999	NIEHOFF-KOLLEKTION	Niehoff Sitzmöbel GmbH	719083	



Ggf. werden Ihnen in der Tabelle mehrere Treffer angezeigt. Wählen Sie dann den entsprechenden Datensatz wie nachstehend beschrieben aus.

Klicken Sie auf die Schaltfläche .

The screenshot shows the 'Bearbeiten Auftragspositionen' (Edit Order Positions) window in the MÖBELPILOT software. The window title is 'Uli Flottmann'. The 'Auftragsnummer' (Order Number) is '11825 (Klinge)'. The 'Pos.' (Position) is '+'. The 'Beschreibung' (Description) section contains the following fields: 'Artikelnummer' (70058-99999), 'Lieferant' (70058), 'Artikelbezeichnung' (highlighted with a red border), 'Modellbezeichnung' (empty), 'Modellbezeichnung Kunde' (empty), 'Kundentext' (empty), 'abweichender Bestelltext' (empty), 'Verbands-WGS' (empty), 'Hauptwarengruppe' (empty), 'Unterwarengruppe' (empty), and 'Sortiment' (empty). There are checkboxes for 'Dienstleistung-/Wertberichtigung', 'Rekla/Ersatzteil', and 'Auf Bestellsdruck verzichten'. The 'Suchen (Alt+s)' button is in the top right corner.

Klicken Sie auf das Eingabefeld **Artikelbezeichnung**.



MÖBELPILOT hat nun automatisch in das Feld "Artikelnummer" eine "Katalog-Artikelnummer" eingepflegt.

The screenshot shows the 'Bearbeiten Auftragspositionen' (Edit Order Positions) window in the MÖBELPILOT software. The window title is 'Uli Flottmann'. The 'Auftragsnummer' (Order Number) is '11825 (Klinge)'. The 'Pos.' (Position) is '+'. The 'Beschreibung' (Description) section contains the following fields: 'Artikelnummer' (70058-99999), 'Lieferant' (70058), 'Artikelbezeichnung' (Katalogartikel), 'Modellbezeichnung' (empty), 'Modellbezeichnung Kunde' (empty), 'Kundentext' (empty), 'abweichender Bestelltext' (empty), 'Verbands-WGS' (empty), 'Hauptwarengruppe' (empty), 'Unterwarengruppe' (empty), and 'Sortiment' (empty). There are checkboxes for 'Dienstleistung-/Wertberichtigung', 'Rekla/Ersatzteil', and 'Auf Bestellsdruck verzichten'. The 'Suchen (Alt+s)' button is in the top right corner.

Geben Sie **Speisezimmerprogramm** im Feld **Artikelbezeichnung** ein.



MÖBELPILOT belegt das Feld "Artikelbezeichnung" mit der Vorgabe "Katalogartikel". Dieser Text ist bereits markiert und kann direkt überschrieben werden.

The screenshot shows the MÖBELPILOT software interface. The top bar includes the URL 'http://192.168.145.128/csp/mp6/BEWIDATA.mainFrame.cls' and the user 'Uli Flottmann'. The main title is 'Bearbeiten Auftragspositionen'. The 'Artikelbezeichnung' field is highlighted with a red border and contains the text 'Speisezimmerprogramm'. Other fields include 'Auftragsnummer' (118825 (Klinge)), 'Pos.' (+), 'Artikelnummer' (70058-99999), 'Lieferant' (70058), 'NIEHOFF-KOLLEKTION', and 'Speisezimmerprogramm'.

Klicken Sie auf das Eingabefeld **Modellbezeichnung**.

The screenshot shows the MÖBELPILOT software interface. The top bar includes the URL 'http://192.168.145.128/csp/mp6/BEWIDATA.mainFrame.cls' and the user 'Uli Flottmann'. The main title is 'Bearbeiten Auftragspositionen'. The 'Modellbezeichnung' field is highlighted with a red border and is empty. Other fields include 'Auftragsnummer' (118825 (Klinge)), 'Pos.' (+), 'Artikelnummer' (70058-99999), 'Lieferant' (70058), 'NIEHOFF-KOLLEKTION', and 'Speisezimmerprogramm'.

Geben Sie **Dinner** im Feld **Modellbezeichnung** ein.

The screenshot shows the 'Bearbeiten Auftragspositionen' (Edit Order Positions) form in the MP. MOBELPILOT system. The form is for order number 118825 (Klinge). The 'Verbands-WGS' field is highlighted with a red rectangle.

- ➔ Im Beispiel verzichten wir an dieser Stelle auf die Eingabe eines Kundentextes. Die benötigten Artikelbeschreibungen pflegen wir bei der Erfassung der Unterartikel ein.

Klicken Sie auf das Eingabefeld **Verbands-WGS**.

The screenshot shows the 'Bearbeiten Auftragspositionen' (Edit Order Positions) form in the MP. MOBELPILOT system. The 'Verbands-WGS' field is highlighted with a red rectangle, and a dropdown menu is open showing the following options: 1. Schlafzimmer, 2. Jugendzimmer, 3. Wohnen, 4. Küchen-Bad.

Geben Sie **6242** im Feld **Verbands-WGS** ein.

Klicken Sie auf das Eingabefeld **Menge**.

Geben Sie **1** im Feld **Menge** ein.

Klicken Sie auf die Schaltfläche **Speichern**.



In den bereits beschriebenen Szenarien wurde der soeben ausgeführte Befehl "Speichern" zu einem späteren Zeitpunkt aufgerufen. Sollen allerdings Unterpositionen gebildet werden, dann ist der Speicher-Vorgang an dieser Stelle notwendig.

Klicken Sie auf den Button **Unterpositionen bearbeiten**.

The screenshot shows the 'Bearbeiten Auftragspositionsunterteile' form in the MÖBELPILOT software. The form is for order number 118825 (Klinge) and position 4 (Speisezimmerprogramm). The 'Artikelbezeichnung' field is highlighted with a red rectangle. The form includes fields for 'Auftragsnummer', 'Pos.', 'Unterartikel', 'Beschreibung', 'Artikelnummer', 'Lieferant', 'Artikeltitel Parameter', 'Artikelbezeichnung', 'Modellbezeichnung', 'Modellbezeichnung Kunde', 'Kundentext', 'abweichender Bestelltext', 'Verbands-WGS', 'Hauptwarengruppe', and 'Unterwarengruppe'. The 'Artikelbezeichnung' field is currently empty, and the 'Modellbezeichnung' field contains 'Dinner'.

Geben Sie **Esstisch** im Feld **Artikelbezeichnung** ein.



MÖBELPILOT pflegt bereits vorhandene Informationen, wie beispielsweise die Modellbezeichnung, als Vorschlag ein.

The screenshot shows the 'Bearbeiten Auftragspositionsunterteile' form in the MÖBELPILOT software. The 'Artikelbezeichnung' field now contains 'Esstisch' and is highlighted with a red rectangle. The form includes fields for 'Auftragsnummer', 'Pos.', 'Unterartikel', 'Beschreibung', 'Artikelnummer', 'Lieferant', 'Artikeltitel Parameter', 'Artikelbezeichnung', 'Modellbezeichnung', 'Modellbezeichnung Kunde', 'Kundentext', 'abweichender Bestelltext', 'Verbands-WGS', 'Hauptwarengruppe', and 'Unterwarengruppe'. The 'Artikelbezeichnung' field is now filled with 'Esstisch', and the 'Modellbezeichnung' field contains 'Dinner'.

Klicken Sie auf das Eingabefeld **Kundentext**.

Bearbeiten Auftragspositionsunterteile Uli Flotmann Suchen (Alt+s)

Auftragsnummer 118825 (Klinge)
Pos. 4 (Speisezimmerprogramm)
Unterartikel +

Beschreibung

Artikelnummer 70058-99999
Lieferant 70058 NIEHOFF-KOLLEKTION
Artikelteile Parameter
Artikelbezeichnung Esstisch
☐ Rekla/Ersatzteil
Modellbezeichnung Dinner
Modellbezeichnung Kunde Dinner
Kundentext
 abweichender Bestelltext
 Verbands-WGS
Hauptwarengruppe 6 - Eßzimmer
Unterwarengruppe

Geben Sie **BestellNr.: 3523-47-055** im Feld **Kundentext** ein.

- ➔ MÖBELPILOT stellt zur Beschreibung der Auftragsposition ein zeilenmäßig nicht limitiertes Textfeld zur Verfügung. Im Kurs beschränken wir uns bei der Erfassung auf einen kurzen Beispieltext.

Bearbeiten Auftragspositionsunterteile Uli Flotmann Suchen (Alt+s)

Auftragsnummer 118825 (Klinge)
Pos. 4 (Speisezimmerprogramm)
Unterartikel +

Beschreibung

Artikelnummer 70058-99999
Lieferant 70058 NIEHOFF-KOLLEKTION
Artikelteile Parameter
Artikelbezeichnung Esstisch
☐ Rekla/Ersatzteil
Modellbezeichnung Dinner
Modellbezeichnung Kunde Dinner
Kundentext BestellNr.: 3523-47-055
 abweichender Bestelltext
 Verbands-WGS
Hauptwarengruppe 6 - Eßzimmer
Unterwarengruppe

Drücken Sie die Taste



Wurde in den Ablaufparametern die Funktion *"Artikeltexte formatierbar"* aktiviert, dann platzieren Sie mit der Tastenkombination + den Cursor in die nächste Zeile. Wurde die Funktion, wie im Beispiel, nicht aktiviert, dann gelangen Sie mit der -Taste sofort in die nächste Zeile.

Bearbeiten Auftragspositionsunterteile Uli Flotmann

Suchen (Alt+s)

Artikel * Preise Infos Status Prüfung

Auftragsnummer 118825 (Klinge)
 Pos. 4 (Speisezimmerprogramm)
 Unterartikel +

Beschreibung

Artikelnummer 70058-99999
 Lieferant 70058 NIEHOFF-KOLLEKTION
 Artikelteile Parameter
 Artikelbezeichnung Esstisch
☐ Rekla/Ersatzteil
 Modellbezeichnung Dinner
 Modellbezeichnung Kunde Dinner
 Kundentext Bestellnr.: 3523-47-055
 abweichender Bestelltext
 Verbands-WGS
 Hauptwarengruppe 6 - Esszimmer
 Unterwarengruppe

Geben Sie **Platte Wildeiche massiv** im Feld **Kundentext** ein.

Bearbeiten Auftragspositionsunterteile Uli Flotmann

Suchen (Alt+s)

Artikel * Preise Infos Status Prüfung

Lieferant 70058 NIEHOFF-KOLLEKTION
 Artikelteile Parameter
 Artikelbezeichnung Esstisch
☐ Rekla/Ersatzteil
 Modellbezeichnung Dinner
 Modellbezeichnung Kunde Dinner
 Kundentext Bestellnr.: 3523-47-055
 Platte Wildeiche massiv
 abweichender Bestelltext Bestellnr.: 3523-47-055
 Platte Wildeiche massiv
 Verbands-WGS
 Hauptwarengruppe 6 - Esszimmer
 Unterwarengruppe
 Sortiment

Menge und Lieferung

Menge 1 Warenherkunft 1 - Bestellung
 Einheit 1 - Stueck Auslieferung bis 10.2023 KW
 Bestellung via 2 - Fax Storno

Klicken Sie auf das Eingabefeld **Menge**.

Bearbeiten Auftragspositionsunterteile Uli Flotmann Suchen (Alt+s)

Artikel * Preise Infos Status Prüfung

Lieferant 70058 NIEHOFF-KOLLEKTION

Artikelteile Parameter

Artikelbezeichnung Esstisch

☐ Reklia/Ersatzteil

Modellbezeichnung Dinner

Modellbezeichnung Kunde Dinner

Kundentext Bestellnr.: 3523-47-055
Platte Wildeiche massiv

abweichender Bestelltext Bestellnr.: 3523-47-055
Platte Wildeiche massiv

Verbands-WGS

Hauptwarengruppe 6 - Esszimmer

Unterwarengruppe

Sortiment

Menge und Lieferung

Menge 1 x Warenherkunft 1 - Bestellung

Einheit 1 - Stueck Auslieferung bis 10.2023 KW

Bestellung via 2 - Fax Sorno

Geben Sie 1 im Feld **Menge** ein.

Bearbeiten Auftragspositionsunterteile Uli Flotmann Suchen (Alt+s)

Artikel * Preise Infos Status Prüfung

Lieferant 70058 NIEHOFF-KOLLEKTION

Artikelteile Parameter

Artikelbezeichnung Esstisch

☐ Reklia/Ersatzteil

Modellbezeichnung Dinner

Modellbezeichnung Kunde Dinner

Kundentext Bestellnr.: 3523-47-055
Platte Wildeiche massiv

abweichender Bestelltext Bestellnr.: 3523-47-055
Platte Wildeiche massiv

Verbands-WGS

Hauptwarengruppe 6 - Esszimmer

Unterwarengruppe

Sortiment

Menge und Lieferung

Menge 1 x Warenherkunft 1 - Bestellung

Einheit 1 - Stueck Auslieferung bis 10.2023 KW

Bestellung via 2 - Fax Sorno

Klicken Sie auf die Registerkarte **Preise**.

Bearbeiten Auftragspositionsunterteile Uli Flottmann Suchen (Alt+s)

Artikel * Preise Infos Status Prüfung

Auftragsnummer 118825 (Klinge)
 Pos. 4 (Speisezimmerprogramm)
 Unterartikel +

EK-Preise
 Einzel-Basis-EK-Preis Netto-Netto-EK €

Verkaufspreise
 Umsatzsteuer 1 - 19.00 Ust. Umsatzsteuer für... 1 - 19.00 Ust.
 Preis in Set-Preis berücksichtigen ☒
 Einzel-Verkaufspreis € Einzel-VK ohne M... € 0,00 Verrechnungspun... Ident-Nr.
 Ges.-Verkaufspreis €
 Positionsnachlass... € 0
 Positionsnachlass %
 Nachlassbetrag €
 Nachlassbezeichnung
 Verkaufspreis inkl. MwSt €
 Preiskennzeichen

Klicken Sie auf das Eingabefeld **Einzel-Verkaufspreis**.



Sollen die Preise der erfassten Unterpositionen letztendlich die Summe der Hauptposition bilden, dann achten sie bitte darauf, dass die Option "*Preis in Set-Preis berücksichtigen*" aktiviert ist (Standardeinstellung).

Bearbeiten Auftragspositionsunterteile Uli Flottmann Suchen (Alt+s)

Artikel * Preise Infos Status Prüfung

Auftragsnummer 118825 (Klinge)
 Pos. 4 (Speisezimmerprogramm)
 Unterartikel +

EK-Preise
 Einzel-Basis-EK-Preis Netto-Netto-EK €

Verkaufspreise
 Umsatzsteuer 1 - 19.00 Ust. Umsatzsteuer für... 1 - 19.00 Ust.
 Preis in Set-Preis berücksichtigen ☒
 Einzel-Verkaufspreis € Einzel-VK ohne M... € 0,00 Verrechnungspun... Ident-Nr.
 Ges.-Verkaufspreis €
 Positionsnachlass... € 0
 Positionsnachlass %
 Nachlassbetrag €
 Nachlassbezeichnung
 Verkaufspreis inkl. MwSt €
 Preiskennzeichen

Geben Sie **1098** im Feld **Einzel-Verkaufspreis** ein.

Bearbeiten Auftragspositionsunterteile Uli Flottmann Suchen (Alt+s)

Auftragsnummer 118825 (Klinge)
Pos. 4 (Speisezimmerprogramm)
Unterartikel +

EK-Preise
 Einzel-Basis-EK-Preis ←Kondition→ Netto-Netto-EK €

Verkaufspreise
 Umsatzsteuer 1 - 19.00 Ust. Umsatzsteuer für... 1 - 19.00 Ust.
 Preis in Set-Preis berücksichtigen ☒
 Einzel-Verkaufspreis € 1098,00 Einzel-VK ohne M... € 0,00 Verrechnungspun...
 Ident-Nr.

Ges.-Verkaufspreis €
 Positions-nachlass... €

Positions-nachlass %
 Nachlassbetrag €
 Nachlassbezeichnung
Verkaufspreis inkl. MwSt €
 Preiskennzeichen

Klicken Sie auf die Schaltfläche **Speichern**.

Bearbeiten Auftragspositionsunterteile Uli Flottmann Suchen (Alt+s)

Auftragsnummer 118825 (Klinge)
Pos. 4 (Speisezimmerprogramm)
Unterartikel 1

EK-Preise
 Einzel-Basis-EK-Preis 626,44 ←Kondition→ Netto-Netto-EK € 535,61

Verkaufspreise
 Umsatzsteuer 1 - 19.00 Ust. Umsatzsteuer für... 1 - 19.00 Ust.
 Preis in Set-Preis berücksichtigen ☒
 Einzel-Verkaufspreis € 1.098,00 Einzel-VK ohne M... € 922,69

Ges.-Verkaufspreis € 1.098,00
 Positions-nachlass... €

Positions-nachlass %
 Nachlassbetrag € 0,00
 Nachlassbezeichnung
Verkaufspreis inkl. MwSt € 1.098,00
 Preiskennzeichen

Zur Erfassung einer weiteren Unterposition klicken Sie auf den Button **Neu**.

Bearbeiten Auftragspositionsunterteile Uli Flotmann Suchen (Alt+s)

Auftragsnummer 118825 (Klinge)
Pos. 4 (Speisezimmerprogramm)
Unterartikel +

Beschreibung

Artikelnummer 70058-99999
Lieferant 70058 NIEHOFF-KOLLEKTION
Artikeltelle Parameter
Artikelbezeichnung
☐ Rekla/Ersatzteil
Modellbezeichnung Dinner
Modellbezeichnung Kunde Dinner
Kundentext
abweichender Bestelltext
Verbands-WGS
Hauptwarengruppe 6 - Esszimmer
Unterwarengruppe

Geben Sie **Polsterstuhl** im Feld **Artikelbezeichnung** ein.

Bearbeiten Auftragspositionsunterteile Uli Flotmann Suchen (Alt+s)

Auftragsnummer 118825 (Klinge)
Pos. 4 (Speisezimmerprogramm)
Unterartikel +

Beschreibung

Artikelnummer 70058-99999
Lieferant 70058 NIEHOFF-KOLLEKTION
Artikeltelle Parameter
Artikelbezeichnung Polsterstuhl x
☐ Rekla/Ersatzteil
Modellbezeichnung Dinner
Modellbezeichnung Kunde Dinner
Kundentext
abweichender Bestelltext
Verbands-WGS
Hauptwarengruppe 6 - Esszimmer
Unterwarengruppe

Klicken Sie auf das Eingabefeld **Kundentext**.

Bearbeiten Auftragspositionsunterteile Uli Flotmann Suchen (Alt+s)

Artikel * Preise Infos Status Prüfung

Auftragsnummer 118825 (Klinge)
 Pos. 4 (Speisezimmerprogramm)
 Unterartikel +

Beschreibung

Artikelnummer 70058-99999
 Lieferant 70058 NIEHOFF-KOLLEKTION
 Artikelteile Parameter
 Artikelbezeichnung Polsterstuhl
☐ Rekla/Ersatzteil
 Modellbezeichnung Dinner
 Modellbezeichnung Kunde Dinner
 Kundentext
 abweichender Bestelltext
 Verbands-WGS
 Hauptwarengruppe 6 - Esszimmer
 Unterwarengruppe

Geben Sie **BestellNr.: 3841-47-311** im Feld **Kundentext** ein.

Bearbeiten Auftragspositionsunterteile Uli Flotmann Suchen (Alt+s)

Artikel * Preise Infos Status Prüfung

Artikelteile Parameter
 Artikelbezeichnung Polsterstuhl
☐ Rekla/Ersatzteil
 Modellbezeichnung Dinner
 Modellbezeichnung Kunde Dinner
 Kundentext Bestellnr.: 3841-47-311
 abweichender Bestelltext Bestellnr.: 3841-47-311
 Verbands-WGS
 Hauptwarengruppe 6 - Esszimmer
 Unterwarengruppe
 Sortiment

Menge und Lieferung

Menge
 Einheit 1 - Stueck
 Bestellung via 2 - Fax
 Warenherkunft
 Auslieferung bis 10.2023 KW
 Storno
 1 - Bestellung

Klicken Sie auf das Eingabefeld **Menge**.

The screenshot shows the 'Erfassen Aufträge' form in the MP. MOBELPILOT system. The 'Artikel *' tab is active. The 'Menge' field is highlighted with a red box. The form contains the following data:

Artikel *	Preise	Infos	Status	Prüfung
<p>Artikelteile Parameter</p> <p>Artikelbezeichnung: Polsterstuhl</p> <p>Modellbezeichnung: Dinner</p> <p>Modellbezeichnung Kunde: Dinner</p> <p>Kundentext: Bestellnr.: 3841-47-311</p> <p>abweichender Bestelltext: Bestellnr.: 3841-47-311</p> <p>Verbands-WGS: 6 - Esszimmer</p> <p>Hauptwarengruppe: 6 - Esszimmer</p> <p>Unterwarengruppe: </p> <p>Sortiment: </p>				
<p>Menge und Lieferung</p> <p>Menge: 1 - Stueck</p> <p>Einheit: 2 - Fax</p> <p>Bestellung via: </p> <p>Warenherkunft: </p> <p>Auslieferung bis: 10.2023 KW</p> <p>Storno: </p>				

Geben Sie **4** im Feld **Menge** ein.

The screenshot shows the 'Erfassen Aufträge' form in the MP. MOBELPILOT system. The 'Preise' tab is active. The 'Menge' field now shows '4 x'. The form contains the following data:

Artikel *	Preise	Infos	Status	Prüfung
<p>Artikelteile Parameter</p> <p>Artikelbezeichnung: Polsterstuhl</p> <p>Modellbezeichnung: Dinner</p> <p>Modellbezeichnung Kunde: Dinner</p> <p>Kundentext: Bestellnr.: 3841-47-311</p> <p>abweichender Bestelltext: Bestellnr.: 3841-47-311</p> <p>Verbands-WGS: 6 - Esszimmer</p> <p>Hauptwarengruppe: 6 - Esszimmer</p> <p>Unterwarengruppe: </p> <p>Sortiment: </p>				
<p>Menge und Lieferung</p> <p>Menge: 4 x</p> <p>Einheit: 1 - Stueck</p> <p>Bestellung via: 2 - Fax</p> <p>Warenherkunft: </p> <p>Auslieferung bis: 10.2023 KW</p> <p>Storno: </p>				

Klicken Sie auf die Registerkarte **Preise**.

Bearbeiten Auftragspositionsunterteile Uli Flottmann Suchen (Alt+s)

Artikel * Preise Infos Status Prüfung

Auftragsnummer 118825 (Klinge)
 Pos. 4 (Speisezimmerprogramm)
 Unterartikel +

EK-Preise
 Einzel-Basis-EK-Preis Netto-Netto-EK €

Verkaufspreise
 Umsatzsteuer 1 - 19.00 Ust. Umsatzsteuer für... 1 - 19.00 Ust.
 Preis in Set-Preis berücksichtigen ☒
 Einzel-Verkaufspreis € Einzel-VK ohne M... € 0,00 Verrechnungspun... Ident-Nr.
 Ges.-Verkaufspreis €
 Positionsnachlass... € 0
 Positionsnachlass %
 Nachlassbetrag €
 Nachlassbezeichnung
 Verkaufspreis inkl. MwSt €
 Preiskennzeichen

Klicken Sie auf das Eingabefeld **Einzel-Verkaufspreis**.

Bearbeiten Auftragspositionsunterteile Uli Flottmann Suchen (Alt+s)

Artikel * Preise Infos Status Prüfung

Auftragsnummer 118825 (Klinge)
 Pos. 4 (Speisezimmerprogramm)
 Unterartikel +

EK-Preise
 Einzel-Basis-EK-Preis Netto-Netto-EK €

Verkaufspreise
 Umsatzsteuer 1 - 19.00 Ust. Umsatzsteuer für... 1 - 19.00 Ust.
 Preis in Set-Preis berücksichtigen ☒
 Einzel-Verkaufspreis € Einzel-VK ohne M... € 0,00 Verrechnungspun... Ident-Nr.
 Ges.-Verkaufspreis €
 Positionsnachlass... € 0
 Positionsnachlass %
 Nachlassbetrag €
 Nachlassbezeichnung
 Verkaufspreis inkl. MwSt €
 Preiskennzeichen

Geben Sie **279** im Feld **Einzel-Verkaufspreis** ein.

Bearbeiten Auftragspositionsunterteile Uli Flottmann Suchen (Alt+s)

Artikel * Preise Infos Status Prüfung

Auftragsnummer 118825 (Klinge)
Pos. 4 (Speisezimmerprogramm)
Unterartikel +

EK-Preise
 Einzel-Basis-EK-Preis ←Kondition→ Netto-Netto-EK €

Verkaufspreise
 Umsatzsteuer 1 - 19.00 Ust. Umsatzsteuer für... 1 - 19.00 Ust.
 Preis in Set-Preis berücksichtigen ☒
 Einzel-Verkaufspreis € 279 x Einzel-VK ohne M... € 0,00 Verrechnungspun...
 Ident-Nr.

Ges.-Verkaufspreis €
 Positionsnachlass... €

Positionsnachlass %
 Nachlassbetrag €
 Nachlassbezeichnung
Verkaufspreis inkl. MwSt €
 Preiskennzeichen

Klicken Sie auf die Schaltfläche **Speichern**.

Bearbeiten Auftragspositionsunterteile Uli Flottmann Suchen (Alt+s)

Artikel Preise Infos Status Prüfung

Auftragsnummer 118825 (Klinge)
Pos. 4 (Speisezimmerprogramm)
Unterartikel 2

EK-Preise
 Einzel-Basis-EK-Preis 159,18 ←Kondition→ Netto-Netto-EK € 544,39

Verkaufspreise
 Umsatzsteuer 1 - 19.00 Ust. Umsatzsteuer für... 1 - 19.00 Ust.
 Preis in Set-Preis berücksichtigen ☒
 Einzel-Verkaufspreis € 279,00 Einzel-VK ohne M... € 234,45

Ges.-Verkaufspreis € 1.116,00
 Positionsnachlass... €

Positionsnachlass %
 Nachlassbetrag € 0,00
 Nachlassbezeichnung
Verkaufspreis inkl. MwSt € 1.116,00
 Preiskennzeichen

Klicken Sie auf den Hyperlink **Neu**.

Bearbeiten Auftragspositionsunterteile Uli Flotmann Suchen (Alt+s)

Auftragsnummer 118825 (Klinge)
Pos. 4 (Speisezimmerprogramm)
Unterartikel +

Beschreibung

Artikelnummer 70058-99999
Lieferant 70058 NIEHOFF-KOLLEKTION
Artikeltitel Parameter
Artikelbezeichnung (highlighted with a red box)
☐ Rekla/Ersatzteil
Modellbezeichnung Dinner
Modellbezeichnung Kunde Dinner
Kundentext
abweichender Bestelltext
Verbands-WGS
Hauptwarengruppe 6 - Esszimmer
Unterwarengruppe

Geben Sie **Armlehnenstuhl** im Feld **Artikelbezeichnung** ein.

Bearbeiten Auftragspositionsunterteile Uli Flotmann Suchen (Alt+s)

Auftragsnummer 118825 (Klinge)
Pos. 4 (Speisezimmerprogramm)
Unterartikel +

Beschreibung

Artikelnummer 70058-99999
Lieferant 70058 NIEHOFF-KOLLEKTION
Artikeltitel Parameter
Artikelbezeichnung Armlehnenstuhl
☐ Rekla/Ersatzteil
Modellbezeichnung Dinner
Modellbezeichnung Kunde Dinner
Kundentext (highlighted with a red box)
abweichender Bestelltext
Verbands-WGS
Hauptwarengruppe 6 - Esszimmer
Unterwarengruppe

Klicken Sie auf das Eingabefeld **Kundentext**.

Bearbeiten Auftragspositionsunterteile Uli Flotmann

Suchen (Alt+s)

Auftragsnummer 118825 (Klinge)
Pos. 4 (Speisezimmerprogramm)
Unterartikel +

Beschreibung

Artikelnummer 70058-99999
Lieferant 70058 NIEHOFF-KOLLEKTION
Artikelteile Parameter
Artikelbezeichnung Armlehnenstuhl
☐ Rekla/Ersatzteil
Modellbezeichnung Dinner
Modellbezeichnung Kunde Dinner
Kundentext
abweichender Bestelltext
Verbands-WGS
Hauptwarengruppe 6 - Esszimmer
Unterwarengruppe

Geben Sie **BestellNr.: 7842-47-311** im Feld **Kundentext** ein.

Bearbeiten Auftragspositionsunterteile Uli Flotmann

Suchen (Alt+s)

Auftragsnummer 118825 (Klinge)
Pos. 4 (Speisezimmerprogramm)
Unterartikel +

Beschreibung

Artikelnummer 70058-99999
Lieferant 70058 NIEHOFF-KOLLEKTION
Artikelteile Parameter
Artikelbezeichnung Armlehnenstuhl
☐ Rekla/Ersatzteil
Modellbezeichnung Dinner
Modellbezeichnung Kunde Dinner
Kundentext Bestellnr.: 7842-47-311
abweichender Bestelltext Bestellnr.: 7842-47-311
Verbands-WGS
Hauptwarengruppe 6 - Esszimmer
Unterwarengruppe
Sortiment

Menge und Lieferung

Menge **Warenherkunft** 1 - Bestellung
Einheit 1 - Stueck **Auslieferung bis** 10.2023 KW

Klicken Sie auf das Eingabefeld **Menge**.

Bearbeiten Auftragspositionsunterteile Uli Flottmann

Suchen (Alt+s)

Artikel * Preise Infos Status Prüfung

Artikelnummer 70058-99999

Lieferant 70058 NIEHOFF-KOLLEKTION

Artikeltelle Parameter

Artikelbezeichnung Armlehnenstuhl

Rekla/Ersatzteil ☐

Modellbezeichnung Dinner

Modellbezeichnung Kunde Dinner

Kundentext Bestellnr.: 7842-47-311

abweichender Bestelltext Bestellnr.: 7842-47-311

Verbands-WGS

Hauptwarengruppe 6 - Eßzimmer

Unterwarengruppe

Sortiment

Menge und Lieferung

Menge 1 Warenherkunft 1 - Bestellung

Einheit 1 - Stueck Auslieferung bis 10.2023 KW

Geben Sie **2** im Feld **Menge** ein.

Bearbeiten Auftragspositionsunterteile Uli Flottmann

Suchen (Alt+s)

Artikel * Preise Infos Status Prüfung

Artikelnummer 70058-99999

Lieferant 70058 NIEHOFF-KOLLEKTION

Artikeltelle Parameter

Artikelbezeichnung Armlehnenstuhl

Rekla/Ersatzteil ☐

Modellbezeichnung Dinner

Modellbezeichnung Kunde Dinner

Kundentext Bestellnr.: 7842-47-311

abweichender Bestelltext Bestellnr.: 7842-47-311

Verbands-WGS

Hauptwarengruppe 6 - Eßzimmer

Unterwarengruppe

Sortiment

Menge und Lieferung

Menge 2 x Warenherkunft 1 - Bestellung

Einheit 1 - Stueck Auslieferung bis 10.2023 KW

Klicken Sie auf die Registerkarte **Preise**.

Bearbeiten Auftragspositionsunterteile Uli Flottmann Suchen (Alt+s)

Artikel * Preise Infos Status Prüfung

Auftragsnummer 118825 (Klinge)
 Pos. 4 (Speisezimmerprogramm)
 Unterartikel +

EK-Preise
 Einzel-Basis-EK-Preis Netto-Netto-EK €

Verkaufspreise
 Umsatzsteuer 1 - 19.00 Ust. Umsatzsteuer für... 1 - 19.00 Ust.
 Preis in Set-Preis berücksichtigen ☒
 Einzel-Verkaufspreis € Einzel-VK ohne M... € 0,00 Verrechnungspun... Ident-Nr.
 Ges.-Verkaufspreis €
 Positionsnachlass... € 0
 Positionsnachlass %
 Nachlassbetrag €
 Nachlassbezeichnung
 Verkaufspreis inkl. MwSt €
 Preiskennzeichen

Klicken Sie auf das Eingabefeld **Einzel-Verkaufspreis**.

Bearbeiten Auftragspositionsunterteile Uli Flottmann Suchen (Alt+s)

Artikel * Preise Infos Status Prüfung

Auftragsnummer 118825 (Klinge)
 Pos. 4 (Speisezimmerprogramm)
 Unterartikel +

EK-Preise
 Einzel-Basis-EK-Preis Netto-Netto-EK €

Verkaufspreise
 Umsatzsteuer 1 - 19.00 Ust. Umsatzsteuer für... 1 - 19.00 Ust.
 Preis in Set-Preis berücksichtigen ☒
 Einzel-Verkaufspreis € Einzel-VK ohne M... € 0,00 Verrechnungspun... Ident-Nr.
 Ges.-Verkaufspreis €
 Positionsnachlass... € 0
 Positionsnachlass %
 Nachlassbetrag €
 Nachlassbezeichnung
 Verkaufspreis inkl. MwSt €
 Preiskennzeichen

Geben Sie **419** im Feld **Einzel-Verkaufspreis** ein.

Bearbeiten Auftragspositionsunterteile Uli Flottmann Suchen (Alt+s)

Auftragsnummer 118825 (Klinge)
Pos. 4 (Speisezimmerprogramm)
Unterartikel +

EK-Preise
 Einzel-Basis-EK-Preis ←Kondition→ Netto-Netto-EK €

Verkaufspreise
 Umsatzsteuer 1 - 19.00 Ust. Umsatzsteuer für... 1 - 19.00 Ust.
 Preis in Set-Preis berücksichtigen ☒
 Einzel-Verkaufspreis € 419,00 Einzel-VK ohne M... € 0,00 Verrechnungspun...
 Ident-Nr.
 Ges.-Verkaufspreis €
 Positionsnachlass... €
 Positionsnachlass %
 Nachlassbetrag €
 Nachlassbezeichnung
Verkaufspreis inkl. MwSt €
 Preiskennzeichen

Klicken Sie auf die Schaltfläche **Speichern**.

Bearbeiten Auftragspositionsunterteile Uli Flottmann Suchen (Alt+s)

Auftragsnummer 118825 (Klinge)
Pos. 4 (Speisezimmerprogramm)
Unterartikel 3

EK-Preise
 Einzel-Basis-EK-Preis 239,05 ←Kondition→ Netto-Netto-EK € 408,78

Verkaufspreise
 Umsatzsteuer 1 - 19.00 Ust. Umsatzsteuer für... 1 - 19.00 Ust.
 Preis in Set-Preis berücksichtigen ☒
 Einzel-Verkaufspreis € 419,00 Einzel-VK ohne M... € 352,10
 Ges.-Verkaufspreis € 838,00
 Positionsnachlass... €
 Positionsnachlass %
 Nachlassbetrag € 0,00
 Nachlassbezeichnung
Verkaufspreis inkl. MwSt € 838,00
 Preiskennzeichen

Klicken Sie auf die Schaltfläche **Zurück**.

- ➔ MÖBELPILOT listet die erfassten Unterpositionen am Formularende auf und summiert die EK- und VK-Werte.

Klicken Sie auf die Registerkarte **Preise**.

- ➔ Damit die in den Unterpositionen erfassten Preise nun den Gesamtpreis der Position bilden, ist folgender Schritt erforderlich.

Klicken Sie im Auswahlfeld **Set-Preis aus Unterteilen zusammenstellen** auf die Schaltfläche **Öffnen**.

Klicken Sie auf den Listeneintrag **1 - VK und EK**.



Bitte beachten Sie, dass bei einem Katalogartikel der EK-Preis vom System auf Basis der Information "VK-Preis und vorgegebene Soll-Kalkulation" gebildet wird. Idealerweise sollten Sie bereits an dieser Stelle den tatsächlichen EK-Preis ein-



pflegen. Hierzu rufen Sie sich über den Button das entsprechende Formular auf. Die Praxis zeigt zwar, dass diese Vorgehensweise aus organisatorischen Gründen oftmals nicht umgesetzt wird, da man zunächst die AB abwartet und dann den realen EK einpflegt. Es gibt aber gute Gründe, unserer Empfehlung zu folgen.

Bearbeiten Auftragspositionen Uli Flotmann

Suchen (Alt+s)

Artikel Preise Infos Status Prüfung

Auftragsnummer 118825 (Klinge) →Auftragsübersicht
→Auftragskopf

Pos. 4

Position ist nicht auslieferungsfähig, nicht ausgeliefert

Set-Preis aus Unterteilen zusammenstellen 1 - VK und EK

Verkaufspreise

Umsatzsteuer 1 - 19.00 Ust. Umsatzsteuer für Netto-Berech... 1 - 19.00 Ust.

Einzel-Verkaufspreis € Einzel-VK ohne MwSt € 0.00

Verrechnungspunkte

Ident-Nr.

Ges.-Verkaufspreis € 0.00

Positionsnachlass %

Nachlassbetrag € 0.00 Positionsnachlass ohne MwSt € 0

Nachlassbezeichnung

Verkaufspreis inkl. MwSt € 0.00

Kalk 0

Stat. Verkaufswert €

Klicken Sie auf die Schaltfläche **Speichern**.

Bearbeiten Auftragspositionen Uli Flotmann

Suchen (Alt+s)

Artikel Preise Infos Status Prüfung

Auftragsnummer 118825 (Klinge) →Auftragsübersicht
→Auftragskopf

Pos. 4

Position ist nicht auslieferungsfähig, nicht ausgeliefert

Set-Preis aus Unterteilen zusammenstellen 0 - keine Zusammenstellung

Verkaufspreise

Umsatzsteuer 1 - 19.00 Ust. Umsatzsteuer für Netto-Berech... 1 - 19.00 Ust.

Einzel-Verkaufspreis € 3.052,00 Einzel-VK ohne MwSt € 2.564,71

Ges.-Verkaufspreis € 3.052,00

Positionsnachlass % 0

Nachlassbetrag € 0.00 Positionsnachlass ohne MwSt € 0

Nachlassbezeichnung

Verkaufspreis inkl. MwSt € 3.052,00

Kalk 205

Stat. Verkaufswert €

Klicken Sie auf den Hyperlink **Auftragskopf**.

http://192.168.145.128/csp/mp6/BEWIDATA.mainFrame.cls **Ambiente Einrichtung**

Erfassen Aufträge Uli Flotmann Suchen (Alt+s)

Auftragsnummer 118825 → Auftragsübersicht

Auftragsart 0 **Filiale** 2 - Möbel **Auftragsdatum** 29.12.2022

Kundenauftrag

Kundennummer... 158024 **Klinge, 55126 Mainz, Finthen, DE** **anderem Kunden zuordnen**

Kundendaten

Teil. Priv.: 06134-648375
Teil. Mobil.: 0151-24623173

Wichtiger Hinweis!

Achtung! Für diesen Kunden wurden im Kundenstamm abweichende Anschriften erfasst.
Bitte beachten Sie, dass diese beim Belegdruck automatisch vom System berücksichtigt werden.
Andernfalls müssen Sie im Auftrag zusätzliche Anschriften einpflegen.

Abweichende Anschriften für	Kundenauftrag	Kunden-Stammdaten
Lieferavise		Frau Klinge Sabine, Adlergasse 3a, 55126 Mainz Finthen
Lieferschein	Herr Klinge Dieter, Flugplatzstr. 7, 55126 Mainz Finthen	

abweichende Kommission/Proj... **Ansprechpartner Kunde**

Auslieferkennzeichen 1 - schnellstens **Auslieferung bis** 10.2023 KW

Klicken Sie auf die vertikale Bildlaufleiste.

http://192.168.145.128/csp/mp6/BEWIDATA.mainFrame.cls **Ambiente Einrichtung**

Erfassen Aufträge Uli Flotmann Suchen (Alt+s)

Auftragskopf Information Konditionen Status Prüfung

Abweichende Anschriften für	Kundenauftrag	Kunden-Stammdaten
Lieferavise		Frau Klinge Sabine, Adlergasse 3a, 55126 Mainz Finthen
Lieferschein	Herr Klinge Dieter, Flugplatzstr. 7, 55126 Mainz Finthen	

abweichende Kommission/Proj... **Ansprechpartner Kunde**

Auslieferkennzeichen 1 - schnellstens **Auslieferung bis** 10.2023 KW

Bestellkennzeichen 6 - nicht früher, nicht später **Gewünschter Anliefertermin** 09.2023 KW

Verkäufer 1 AG Achim Grundman Anteil % 1 50

Verkäufer 2 KL Kai Liss Anteil % 2 50

Auftragsposition

Pos.	Artikelnummer	Artikelbezeichnung	Modellbezeichnung	Modellbezeichnung Kunde	Menge	Einheit	Warenherkunft	Einkaufswert	Kalk.	VK inkl.MwSt	AB-Info	WE-Info
1	75217-00001	Hochflor-Teppich-Son	Pantas 93475 braun	Pantas 93475 braun	1	Stueck	Lagerbestand	€ 82,80	228,26	€ 189,00		21.09.2022/0/Gang C 1
2	70022-00010	Esstisch	5950	5950	1	Stueck	Lagerbestand	€ 1.135,25	215,81	€ 2.450,00		09.07.2022/0/Gang B 1
3	70018-00011	Polstergarnitur	6350	6350	1	Stueck	Lagerbestand	€ 1.671,22	205	€ 3.426,00		23.09.2022/0/Gang A 1
4	70058-99999	Speisezimmerprogramm	Dinner	Dinner	1	Bestellung		€ 1.488,78	205	€ 3.052,00		
								4.378,05	208,24	9.117,00		

[UF_04.01.2023, 12:47:52][support@moebel-pilot.de]

Wie nutze ich bei der Kaufvertragserfassung die Funktion Artikel-Variante?

Einleitung

Wie bereits im Themenbereich **Artikel-Stammdaten** beschrieben, kennt MÖBELPILOT® 2 Formen der Artikelnummer.

1. die angelegte (hausinterne) Artikelnummer
2. die Katalogartikelnummer

Im Rahmen der Kaufvertragserfassung kommen beide Formen zum Einsatz. D.h., wird der angelegte Artikel (Ausstellungsmodell) verkauft, so pflegt man einfach die entsprechende Artikelnummer bei der Positionserfassung ein und MÖBELPILOT® ergänzt automatisch die restlichen Artikelinformationen. Verkauft man allerdings den angelegten Artikel in einer abweichenden Ausprägung, z.B. Stoff statt Leder, so führen unterschiedliche Organisationsstrukturen zu unterschiedlicher Handhabung.

Bisheriges Verfahren

Variante 1: Der Anwender nimmt nicht die angelegte Artikelnummer, sondern nutzt die Funktion der Katalogartikelnummer und erfasst **alle** Positionstexte und -werte individuell. Da die Variante in der Regel die gleichlautende Modellbezeichnung nutzt, fließt der Umsatz der Variante bei der Modell-Hitliste nach Umsatz, bei entsprechender Selektion, mit in den "Modellumsatz" mit ein. Die Auswertung zeigt Ihnen dann den Umsatz mit dem "angelegten" Modell und den Gesamtumsatz mit allen Varianten auf.

Variante 2: Der Anwender nimmt die angelegte Artikelnummer und muss nun genau darauf achten, dass er alle relevanten und vom System vorgegebenen Positionstexte und -werte entsprechend ändert. Tut er dies nicht, kommt es zwangsläufig zu einer Fehlbestellung, die dann vermutlich erst im Rahmen der Auslieferung entdeckt wird.

Der Vorteil dieser Methode liegt allerdings darin, dass man nicht alle Texte ändern muss und somit ein wenig Zeit spart. Der Nachteil wiederum liegt u. a. in der vorab beschriebenen Gefahr der Falschbestellung, der in der Regel vorübergehenden falschen EK-Preisvorgabe, sowie der hierdurch vorübergehenden falschen Kalkulationsaussage. Auch im Bereich der Auswertung gibt es einen Nachteil. Die Modell-Hitliste nach Umsatz kann den Modellumsatz nur auf den angelegten Artikel fokussieren, Aussagen über den Gesamtumsatz mit Varianten können nicht getroffen werden.

Neu: Ergänzendes Verfahren

Mit der Programmergänzung **Artikelvarianten bilden** haben wir nun eine Lösung geschaffen, die die Vorteile beider bisherigen Organisationslösungen vereint.

Formular aufrufen

Klicken Sie im Formular **Erfassen Aufträge** auf den Button **Artikelpositionen bearbeiten**.



Pflegen Sie zunächst die Artikelnummer des angelegten Artikels ein.

Geben Sie **70022,10** im Feld **Artikelnummer** ein.

Drücken Sie die Taste .

Klicken Sie im Feld **Artikelnummer** auf die Schaltfläche **Variante erstellen**.

The screenshot shows the 'Bearbeiten Auftragspositionen' (Edit Order Positions) window in the MÖBELPILOT software. The window title is 'Uli Flottmann'. The main header shows the order number '438207 (Dr. Bohr und Partner)' and links to 'Auftragsübersicht' and 'Auftragskopf'. Below this, there's a 'Pos.' field with a '+' button. A status message reads 'Position ist nicht auslieferungsfähig, nicht ausgeliefert'. The 'Beschreibung' section contains several fields: 'Artikelnummer' (70022-99999), 'Lieferant' (70022), 'DECKER-Kollektion, Borgentreich', 'Artikelbezeichnung' (Esstisch), 'Modellbezeichnung' (Global 5950), 'Modellbezeichnung Kunde' (Global 5950), and 'Kundentext' (highlighted with a red rectangle). There are also checkboxes for 'Dienstleistung-Wertberichtigung', 'Rekla/Ersatzteil', and 'Auf Bestellsdruck verzichten'. At the bottom, there's a 'Verbands-WGS' field with the value '6400' and a description 'Esszimmer / Esstische / nicht belegt / nicht belegt'.



MÖBELPILOT orientiert sich nun an den Vorgaben im Formular "Varianten-Parameter" und behält bzw. löscht die entsprechenden Feldinhalte.

Klicken Sie auf das Eingabefeld **Kundentext**.

This screenshot shows the same 'Bearbeiten Auftragspositionen' window, but the 'Kundentext' field is now highlighted with a blue selection box, indicating it is active for editing. The other fields and the overall layout remain the same as in the previous screenshot.



Beginnen Sie nun mit der Erfassung der fehlenden bzw. zu ändernden Informationen und speichern Sie abschließend Ihre Eingaben.

Wie pflege ich im Formular "Erfassen Aufträge" eine Zahlungsvereinbarung ein und wie drucke ich den Kaufvertrag?

Zahlungsvereinbarung einpflegen

Erfassen Aufträge Uli Flottmann

Suchen (Alt+s)

Auftragskopf Information Konditionen Status Prüfung

Auftragsnummer 118825 [→ Auftragsübersicht](#)

Auftragsart 0 **Filiale** 2 - Möbel **Auftragsdatum** 29.12.2022

Kundennummer 158024 **Kunde** Klinge, 55126 Mainz, Finthen, DE

Kundendaten
 Tel. Priv.: 06134-648375
 Tel. Mobil.: 0151-24623173

Wichtiger Hinweis!
 Achtung! Für diesen Kunden wurden im Kundenstamm abweichende Anschriften erfasst. Bitte beachten Sie, dass diese beim Belegdruck automatisch vom System berücksichtigt werden. Andernfalls müssen Sie im Auftrag zusätzliche Anschriften einpflegen.

Abweichende Anschriften für	Kundenauftrag	Kunden-Stammdaten
Lieferavise		Frau Klinge Sabine, Adlergasse 3a, 55126 Mainz Finthen
Lieferschein	Herrn Klinge Dieter, Flugplatzstr. 7, 55126 Mainz Finthen	

abweichende Kommission/Proj... Ansprechpartner Kunde

Auslieferkennzeichen 1 - schnellstens Auslieferung bis 10.2023 KW

Klicken Sie auf den Button **vereinbarte Kundenanzahlung**.

Zahlungsvereinbarung Uli Flottmann

Suchen (Alt+s)

Auftragsnummer 118825 (Klinge)

Lfd.-Nr. Zahlungsvereinbarung +

Vereinbarung

Zahlungsdatum 16.01.2023

Beschreibung Teilzahlung

Zahlungsbetrag €

Vereinbarungstyp ☒ - Teilzahlung ☐ - Anzahlung

Rechnungsstatus

Rechnungs-Nr.

gedruckt am

gedruckt von

Finanzbuchhaltung

In Fibu übertragen am

Anzahlungskonto (steuerfrei)

Zahlungsvereinbarung

Lfd.-Nr. Zahlungsvereinbarung	Zahlungsdatum	Zahlungsbetrag	Umsatzsteuer	Rechnungs-Nr.	gedruckt am	In Fibu übertragen am

Klicken Sie auf das Auswahlfeld - **Anzahlung**.



Das im Feld **"Zahlungsdatum"** hinterlegte Datum dient zur Überwachung des Zahlungseinganges. Die Liste *"ausstehender, vereinbarter Anzahlungen"* kann nach Datum selektiert werden.

The screenshot shows the 'Zahlungsvereinbarung' (Payment Agreement) form. The 'Auftragsnummer' is 118825 (Klinge). The 'Lfd.-Nr. Zahlungsverbarung' is empty. The 'Vereinbarung' section includes 'Zahlungsdatum' (16.01.2023), 'Beschreibung' (Anzahlung), 'Zahlungsbetrag' (€), and 'Vereinbarungstyp' (Anzahlung). The 'Rechnungsstatus' section includes 'Rechnungs-Nr.', 'gedruckt am', and 'gedruckt von'. The 'Finanzbuchhaltung' section includes 'In Fibu übertragen am', 'In Fibu übertragen von', and 'Anzahlungskonto (steuerfrei)'. The 'Zahlungsverbarung' table at the bottom has columns for 'Lfd.-Nr. Zahlungsverbarung', 'Zahlungsdatum', 'Zahlungsbetrag', 'Umsatzsteuer', 'Rechnungs-Nr.', 'gedruckt am', and 'In Fibu übertragen am'.

Klicken Sie auf das Eingabefeld **Zahlungsbetrag**.

This screenshot is identical to the previous one, but the 'Zahlungsbetrag' field is highlighted with a red box, indicating it is the field to be clicked. The 'Zahlungsbetrag' field contains '€'. The 'Vereinbarungstyp' is 'Anzahlung'. The 'Rechnungsstatus' and 'Finanzbuchhaltung' sections are also visible.

Geben Sie **2117** im Feld **Zahlungsbetrag** ein.

Zahlungsvereinbarung Uli Flottmann

Auftragsnummer: 118825 (Klinge)

Lfd.-Nr. Zahlungsvereinbarung: +

Vereinbarung

Zahlungsdatum: 16.01.2023

Beschreibung: Anzahlung

☐ - Teilzahlung
☒ - Anzahlung

Zahlungsbetrag: € 2117 x oder % Anteil

Vereinbarungstyp: ☒ Umsatzsteuer
☐ - Zahlungsvereinbarung (ohne FiBu-Relevanz)
☐ - Anzahlungsrechnung

Rechnungsstatus

Rechnungs-Nr.:

gedruckt am:

gedruckt von:

Finanzbuchhaltung

In Fibu übertragen am:

In Fibu übertragen von:

Anzahlungskonto (steuerfrei):

Zahlungsvereinbarung

Lfd.-Nr. Zahlungsvereinbarung	Zahlungsdatum	Zahlungsbetrag	Umsatzsteuer	Rechnungs-Nr.	gedruckt am	In Fibu übertragen am
1	16.01.2023	€ 2.117,00				

Klicken Sie auf die Schaltfläche **Speichern**.



Legen Sie fest, ob die Zahlungsvereinbarung in der FiBu eine Buchung auslösen soll, oder letztendlich nur zur Information ohne FiBu-Relevanz erfasst wird. Entscheiden Sie sich für die Option "*Anzahlungsrechnung*", dann muss diese auch über das Programm "*Drucken Anzahlungsrechnungen*" produziert werden.

Zahlungsvereinbarung Uli Flottmann

Auftragsnummer: 118825 (Klinge)

Lfd.-Nr. Zahlungsvereinbarung: 1

Vereinbarung

Zahlungsdatum: 16.01.2023

Beschreibung: Anzahlung

☒ - Teilzahlung
☐ - Anzahlung

Zahlungsbetrag: € 2.117,00 oder % Anteil

Vereinbarungstyp: ☒ Umsatzsteuer
☐ - Zahlungsvereinbarung (ohne FiBu-Relevanz)
☐ - Anzahlungsrechnung

Rechnungsstatus

Rechnungs-Nr.:

gedruckt am:

gedruckt von:

Finanzbuchhaltung

In Fibu übertragen am:

In Fibu übertragen von:

Anzahlungskonto (steuerfrei):

Zahlungsvereinbarung

Lfd.-Nr. Zahlungsvereinbarung	Zahlungsdatum	Zahlungsbetrag	Umsatzsteuer	Rechnungs-Nr.	gedruckt am	In Fibu übertragen am
1	16.01.2023	€ 2.117,00				

Klicken Sie auf die Schaltfläche **Zurück**.

Kaufvertrag drucken

Erfassen Aufträge Uli Flottmann

Suchen (Alt+s)

Auftragskopf Information Konditionen Status Prüfung

Auftragsnummer 118825 [→ Auftragsübersicht](#)

Auftragsart 0 **Filiale** 2 - Möbel **Auftragsdatum** 29.12.2022

Kundenum... 158024 **Klinge, 55126 Mainz, Finthen, DE** [anderem Kunden zuordnen](#)

Kundendaten
 Tel. Priv.: 06134-648375
 Tel. Mobil.: 0151-24623173

Wichtiger Hinweis!
 Achtung! Für diesen Kunden wurden im Kundenstamm abweichende Anschriften erfasst.
 Bitte beachten Sie, dass diese beim Belegdruck automatisch vom System berücksichtigt werden.
 Andernfalls müssen Sie im Auftrag zusätzliche Anschriften einpflegen.

Abweichende Anschriften für	Kundenauftrag	Kunden-Stammdaten
Lieferavise		Frau Klinge Sabine, Adlergasse 3a, 55126 Mainz Finthen
Lieferschein	Herrn Klinge Dieter, Flugplatzstr. 7, 55126 Mainz Finthen	

abweichende Kommission/Proj... **Ansprechpartner Kunde**

Auslieferkennzeichen 1 - schnellstens **Auslieferung bis** 10.2023 KW

Klicken Sie auf den Hyperlink **Kaufvertrag drucken**.

Positions Auswahl Uli Flottmann

Suchen (Alt+s)

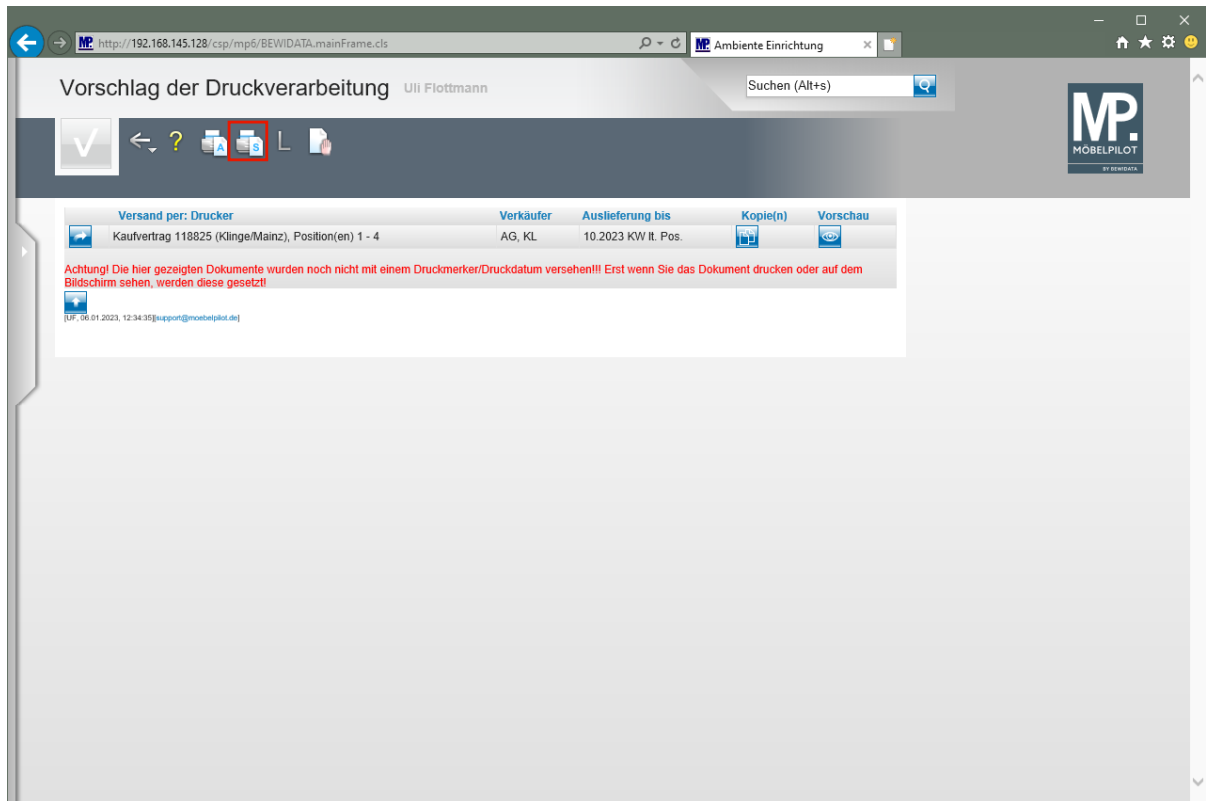
Sie drucken einen Kaufvertrag
Standardmäßig sind alle Positionen markiert

Positionen 1 - 4

<input checked="" type="checkbox"/>	1 75217-00001	1 Hochflur-Teppich-Sondermaßbestellung
<input checked="" type="checkbox"/>	2 70022-00010	1 Esslich
<input checked="" type="checkbox"/>	3 70018-00011	1 Polstergarnitur
<input checked="" type="checkbox"/>	4 70058-99999	1 Speisezimmerprogramm

Uli Flottmann
 06.01.2023, 12:34:28 [support@moebelplot.de]

Klicken Sie auf die Schaltfläche **Speichern**.



Klicken Sie auf den Hyperlink **Alles wie vorgeschlagen verarbeiten; Original und Kopien sortiert drucken ()**.



Starten Sie den Druck in der für Ihre Installation gültigen Weise.

Beispiel



Ambiente Einrichtungen Erthalstr. 1 55118 Mainz

Herrn
Dieter Klinge
Flugplatzstr. 7

55126 Mainz/Finthen

Ort, Datum: Backnang, 06.01.2023
 Ihr Wohnberater: Achim Grundmann
 Auftr.-Datum: 29.12.2022
 Kundennr.: 158024
 Seite: 2

Pos.	Menge	Artikelbezeichnung	Einzelpreis	Gesamtpreis
		mit variabler Kopfteilverstellung		
	1	Art-Nr.: 70018-00008 Spitzeckteil Type 8031 groß Komfort soft, Bezug Orlando dark grey, Nr. 2/3256 Metallfuß, Sitzhöhe 46 cm,		
		mit variabler Kopfteilverstellung		
	1	Art-Nr.: 70018-00009 2-sitzer mit Stauraum Type 2133 Komfort soft, Bezug Orlando dark grey, Nr. 2/3256 Metallfuß, Sitzhöhe 46 cm,		
		mit variabler Kopfteilverstellung		
	2	Art-Nr.: 70018-00010 Armlehne Type 2 Variante D (optional) Komfort soft, Bezug Orlando dark grey, Nr. 2/3256		
4	1	Art-Nr.: 70058-99999 Speisezimmerprogramm Dinner Bestehend aus:	3.052,00	3.052,00
	1	Esstisch Bestellnr.: 3523-47-055		
	4	Platte Wildeiche massiv		
	4	Polsterstuhl Bestellnr.: 3841-47-311		
	2	Armlehnenstuhl Bestellnr.: 7842-47-311		

Ambiente Einrichtungen
 55118 Mainz
 Erthalstr. 1
 Telefon (0 61 31) 63 92 -0
 Telefax (0 61 31) 63 92 -1

La Villa
 65183 Wiesbaden
 Wilhelmstr. 10
 Telefon (0 61 1) 12 38 96
 Telefax (0 61 1) 12 38 96

Geschäftsführer:
 Klaus Stein
 Registergericht Mainz
 HRB-Nr. 9664
 UST-IdNr.

Deutsche Bank
 IBAN: DE61 5507 0040 0004 0244 50
 BIC: DEUTDE33XXX
 www.moebel-pilot.de
 info@moebel-pilot.de

Pos.	Menge	Artikelbezeichnung	Einzelpreis	Gesamtpreis
		mit variabler Kopfteilverstellung		
1		Art-Nr.: 70018-00008		
		Spitzeckteil		
		Type 8031 groß		
		Komfort soft, Bezug Orlando dark grey, Nr. 2/3256		
		Metallfuß, Sitzhöhe 46 cm,		
		mit variabler Kopfteilverstellung		
1		Art-Nr.: 70018-00009		
		2-sitzer mit Stauraum		
		Type 2133		
		Komfort soft, Bezug Orlando dark grey, Nr. 2/3256		
		Metallfuß, Sitzhöhe 46 cm,		
		mit variabler Kopfteilverstellung		
2		Art-Nr.: 70018-00010		
		Armlehne		
		Type 2 Variante D		
		(optional)		
		Komfort soft, Bezug Orlando dark grey, Nr. 2/3256		
4	1	Art-Nr.: 70058-99999	3.052,00	3.052,00
		Speisezimmerprogramm Dinner		
		Bestehend aus:		
	1	Esstisch		
		BestellNr.: 3523-47-055		
		Platte Wildeiche massiv		
	4	Polsterstuhl		
		BestellNr.: 3841-47-311		
	2	Armlehnenstuhl		
		BestellNr.: 7842-47-311		

Ambiente Einrichtungen
55118 Mainz
Erthalstr. 1
Telefon (0 61 31) 63 92 -0
Telefax (0 61 31) 63 92 66

La Villa
65183 Wiesbaden
Wilhelmstr. 10
Telefon (0 61 11) 12 38 96
Telefax (0 61 11) 12 38 96

Geschäftsführer:
Klaus Stein
Registriergericht Mainz
HRB-Nr. 9564
USt-IdNr. DE 255 65435

Deutsche Bank
IBAN: DE61 5507 0040 0004 0244 50
BIC: DEUTDE33XXX
www.moebel-pilot.de
info@moebel-pilot.de



Ambiente Einrichtungen Erthalstr. 1 55118 Mainz

Herrn
Dieter Klinge
Flugplatzstr. 7

55126 Mainz/Finthen

Ort, Datum: Backnang, 06.01.2023
Ihr Wohnberater: Achim Grundmann
Auftr.-Datum: 29.12.2022
Kundennr.: 158024
Seite: 3

Hinweis auf
Zahlungs-
vereinbarung

Anzahlungs-/Zahlungsvereinbarung:	
Zahlungstermin	Zahlungsbetrag
16.01.2023	2.117,00

Netto-Warenwert	MwSt%	MwSt-Betrag	Auftragswert
EUR 7.661,34	19,00%	EUR 1.455,66	EUR 9.117,00

Mündliche Vereinbarungen wurden nicht getroffen. Abrufaufträge werden mit Bereitstellung der Ware zur Zahlung fällig. Die Bestellung erfolgt unter Anerkennung der umseitigen Allgemeinen Geschäftsbedingungen.

Unser Auslieferungspersonal ist verpflichtet, bei Lieferung fällige Restbeträge zu kassieren.

Unterschrift Besteller Unterschrift Mitbesteller Unterschrift Verkäufer

Ambiente Einrichtungen
55118 Mainz
Erthalstr. 1
Telefon (0 61 31) 63 92 -0
Telefax (0 61 31) 63 92 66

La Villa
65183 Wiesbaden
Wilhelmstr. 20
Telefon (0 6 11) 12 38 96
Telefax (0 6 11) 12 38 96

Geschäftsführer:
Klaus Sein
Registrierungsgericht Mainz
HRB-Nr. 9564
USt-IdNr. DE 256585435

Deutsche Bank
IBAN: 0551 5507 0040 0004 0244 50
BIC: DEUTDE33XXX
www.moebel-pilot.de
info@moebel-pilot.de

Wie pflege ich im Formular "Erfassen Aufträge" eine Zahlung ein?

Kundenzahlung erfassen

Erfassen Aufträge Uli Flottmann

Suchen (Alt+s)

Auftragskopf Information Konditionen Status Prüfung

Auftragsnummer 118825 [→Auftragsübersicht](#)

Auftragsart 0 **Filiale** 2 - Möbel **Auftragsdatum** 29.12.2022

Kundennr. 158024 **Klinge, 55126 Mainz, Finthen, DE** [anderem Kunden zuordnen](#)

Kundendaten

Tel. Priv.: 06134-648375
Tel. Mobil.: 0151-24623173

Wichtiger Hinweis!

Achtung! Für diesen Kunden wurden im Kundenstamm abweichende Anschriften erfasst. Bitte beachten Sie, dass diese beim Belegdruck automatisch vom System berücksichtigt werden. Andernfalls müssen Sie im Auftrag zusätzliche Anschriften einpflegen.

Abweichende Anschriften für	Kundenauftrag	Kunden-Stammdaten
Lieferavise		Frau Klinge Sabine, Adlergasse 3a, 55126 Mainz Finthen
Lieferschein	Herr Klinge Dieter, Flugplatzstr. 7, 55126 Mainz Finthen	

abweichende Kommission/Proj... **Ansprechpartner Kunde**

Auslieferkennzeichen 1 - schnellstens **Auslieferung bis** 10.2023 KW

Klicken Sie auf den Hyperlink **Kundenzahlungen/Kundenkonto**.

Auftragszahlungen /-anzahlungen Uli Flottmann

Suchen (Alt+s)

Zahlung * Sonstiges

Auftragsnummer 118825 (Klinge)

Lfd.Nr. Auftragszahlungen/-anzahlungen +

Zahlungsdatum [Text](#)

bezahlter Betrag €

Zahlungsart **Soll-Konto**

Was wird bezahlt?

☒ - Zahlungsvereinbarung **Zahlungsvereinbarung**

☐ - Anzahlungsrechnung **Rechnungsnummer**

☐ - Rechnung

Finanzbuchhaltung

In FiBu übertragen am **In FiBu übertragen von**

Anzahlungskonto (steuerfrei) **Anzahlungskonto (UST)**

Erfassungsdatum in FiBu

gebucht auf Zwischenkonto

In FiBu übertragen am **In FiBu übertragen von**

Kundenzahlungen/Kundenkonto

Lfd.Nr. Auftragszahlungen/-anzahlungen	Zahlungsdatum	Text	bezahlter Betrag	Rechnungsnummer
			€ 0,00	



Pflegen Sie das entsprechende Zahlungsdatum entweder direkt, oder mit Hilfe der Kalenderfunktion ein.

Geben Sie . im Feld **Zahlungsdatum** ein.

Auftragszahlungen /-anzahlungen Uli Flotmann

Suchen (Alt+s)

Auftragsnummer 118825 (Klinge)

Lfd.Nr. Auftragszahlungen/-anzahlungen +

Zahlungsdatum Text

bezahlter Betrag €

Zahlungsart Soll-Konto

Was wird bezahlt?

- ☒ - Zahlungsvereinbarung Zahlungsvereinbarung
- ☐ - Anzahlungsrechnung Rechnungsnummer
- ☐ - Rechnung

Finanzbuchhaltung

In FiBu übertragen am In FiBu übertragen von

Anzahlungskonto (steuerfrei) Anzahlungskonto (USt)

Erfassungsdatum in FiBu

gebucht auf Zwischenkonto

In FiBu übertragen am In FiBu übertragen von

Kundenzahlungen/Kundenkonto

Lfd.Nr. Auftragszahlungen/-anzahlungen	Zahlungsdatum	Text	bezahlter Betrag	Rechnungsnummer
			€ 0,00	

Klicken Sie auf das Eingabefeld **bezahlter Betrag**.

Auftragszahlungen /-anzahlungen Uli Flotmann

Suchen (Alt+s)

Auftragsnummer 118825 (Klinge)

Lfd.Nr. Auftragszahlungen/-anzahlungen +

Zahlungsdatum 06.01.2023 Text

bezahlter Betrag €

Zahlungsart Soll-Konto

Was wird bezahlt?

- ☒ - Zahlungsvereinbarung Zahlungsvereinbarung
- ☐ - Anzahlungsrechnung Rechnungsnummer
- ☐ - Rechnung

Finanzbuchhaltung

In FiBu übertragen am In FiBu übertragen von

Anzahlungskonto (steuerfrei) Anzahlungskonto (USt)

Erfassungsdatum in FiBu

gebucht auf Zwischenkonto

In FiBu übertragen am In FiBu übertragen von

Kundenzahlungen/Kundenkonto

Lfd.Nr. Auftragszahlungen/-anzahlungen	Zahlungsdatum	Text	bezahlter Betrag	Rechnungsnummer
			€ 0,00	

Geben Sie **2117** im Feld **bezahlter Betrag** ein.

Auftragszahlungen /-anzahlungen Uli Flottmann

Suchen (Alt+s)

Zahlung * Sonstiges

Auftragsnummer 118825 (Klinge)

Lfd.Nr. Auftragszahlungen/-anzahlungen +

Zahlungsdatum 06.01.2023 Text

bezahlter Betrag € 2117 x

Zahlungsart Soll-Konto

Was wird bezahlt?

- ☒ - Zahlungsvereinbarung Zahlungsvereinbarung
- ☐ - Anzahlungsrechnung Rechnungsnummer
- ☐ - Rechnung

Finanzbuchhaltung

In FiBu übertragen am **In FiBu übertragen von**

Anzahlungskonto (steuerfrei) **Anzahlungskonto (USt)**


Erfassungsdatum in FiBu

gebucht auf Zwischenkonto

In FiBu übertragen am **In FiBu übertragen von**

Kundenzahlungen/Kundenkonto

Lfd.Nr. Auftragszahlungen/-anzahlungen	Zahlungsdatum	Text	bezahlter Betrag	Rechnungsnummer
			€ 0,00	

Drücken Sie die Taste .

Auftragszahlungen /-anzahlungen Uli Flottmann

Suchen (Alt+s)

Zahlung * Sonstiges

Auftragsnummer 118825 (Klinge)

Lfd.Nr. Auftragszahlungen/-anzahlungen +

Zahlungsdatum 06.01.2023 Text

bezahlter Betrag € 2117

Zahlungsart Soll-Konto

Was wird bezahlt?

- ☒ - Zahlungsvereinbarung Zahlungsvereinbarung
- ☐ - Anzahlungsrechnung Rechnungsnummer
- ☐ - Rechnung

Finanzbuchhaltung

In FiBu übertragen am **In FiBu übertragen von**

Anzahlungskonto (steuerfrei) **Anzahlungskonto (USt)**

Erfassungsdatum in FiBu

gebucht auf Zwischenkonto

In FiBu übertragen am **In FiBu übertragen von**

Kundenzahlungen/Kundenkonto

Lfd.Nr. Auftragszahlungen/-anzahlungen	Zahlungsdatum	Text	bezahlter Betrag	Rechnungsnummer
			€ 0,00	

Klicken Sie im Auswahlfeld **Zahlungsart** auf die Schaltfläche **Öffnen**.

Klicken Sie auf den Listeneintrag **5 - Kreditkarte**.

Klicken Sie auf die Schaltfläche **Speichern**.



MÖBELPILOT prüft an dieser Stelle, ob für den Auftrag eine "Zahlungsvereinbarung", "Anzahlungsrechnung", oder "Rechnung" existiert.
**Es ist wichtig, dass jetzt hier genau bestimmt wird, was mit der Zahlung be-
 glichen wird!**

Auftragszahlungen /-anzahlungen Uli Flottmann

Suchen (Alt+s)

Auftragsnummer 118825 (Klinge)

Lfd.Nr. Auftragszahlungen/-anzahlungen 1

Zahlungsdatum 06.01.2023 Text Kundenzahlung

bezahlter Betrag € 2.117,00

Zahlungsart 5 - Kreditkarte **Soll-Konto**

Was wird bezahlt?

- ☒ - Zahlungsvereinbarung Zahlungsvereinbarung 1 - 2.117,00 EUR
- ☐ - Anzahlungsrechnung Rechnungsnummer
- ☐ - Rechnung

Finanzbuchhaltung

In FiBu übertragen am In FiBu übertragen von

Anzahlungskonto (steuerfrei) Anzahlungskonto (USt)

Erfassungsdatum in FiBu

gebucht auf Zwischenkonto

In FiBu übertragen am In FiBu übertragen von

Kundenzahlungen/Kundenkonto

Lfd.Nr. Auftragszahlungen/-anzahlungen	Zahlungsdatum	Text	bezahlter Betrag	Rechnungsnummer
1	06.01.2023	Kundenzahlung	€ 2.117,00	
			€ 2.117,00	

Klicken Sie auf die Schaltfläche **Zurück**.

Beispiel

Das Beispiel zeigt, wie sich eine geleistete Zahlung auf der Rechnung widerspiegeln kann.



Ambiente Einrichtungen Erthalstr. 1 55118 Mainz

Herrn
Dieter Klinge
Flugplatzstr. 7

55126 Mainz/Finthen

Unser Zeichen: UF
Ort, Datum: Backnang, 06.01.2023
Auftrags-Nr.: 118825
Auftr.-Datum: 29.12.2022
Ihr Einrichtungsberater: Achim Grundmann
Kundennr.: 158024
Seite: 1

RECHNUNG 100003

Pos.	Menge	Artikelbezeichnung	Einzelpreis	Gesamtpreis
1	1	Art-Nr.: 75217-00001 Hochflor-Teppich-Sondermaßbestellung Pantas 93475 braun 20300 Maße ca. 300 cm x 250 cm handgewebt, 60% Polyester, 40% Wolle, 4000 g/qm, Florhöhe ca. 5 cm	189,00	189,00
2	1	Art-Nr.: 70022-00010 Esstisch 5950 Ausf.: Eiche massiv geölt Art.Nr. 125581, ca. 180/280x90 cm Sondernachlass	2.498,00	2.498,00
				-48,00
3	1	Art-Nr.: 70018-00011 Polstergarnitur 6350 Komfort soft, Bezug Orlando dark grey, Nr. 2/3256 Metallfuß, Sitzhöhe 46 cm, alle Elemente mit variabler Kopfteilverstellung Bestehend aus:	3.426,00	3.426,00
	1	Art-Nr.: 70018-00006 Longchair Type 6044 mit Armteil links Komfort soft, Bezug Orlando dark grey, Nr. 2/3256 Metallfuß, Sitzhöhe 46 cm, mit variabler Kopfteilverstellung		
	1	Art-Nr.: 70018-00007 2-sitzer Querschläfer Type 2253 ohne Armlehne Komfort soft, Bezug Orlando dark grey, Nr. 2/3256 Metallfuß, Sitzhöhe 46 cm,		

Ambiente Einrichtungen
55118 Mainz
Erthalstr. 1
Telefon (0 61 31) 63 02 -0
Telefax (0 61 31) 63 02 66

La Villa
65183 Wiesbaden
Wilhelmstr. 10
Telefon (0 6 11) 12 38 06
Telefax (0 6 11) 12 38 99

Geschäftsführer:
Klaus Stein
Registrierungsgericht Mainz
UVR-Nr. 9564
V.T. Nr. DE 2015 5438

Deutsche Bank
IBAN: DE61 5507 0040 0004 0244 50
BIC: DEUTDE33XXX
www.moebel-pilot.de
info@moebel-pilot.de



Ambiente Einrichtungen Erhalter, 1 55118 Mainz

Herrn
Dieter Klinge
Flugplatzstr. 7

55126 Mainz/Finthen

Unser Zeichen: UF
Ort, Datum: Backnang, 06.01.2023
Auftrags-Nr.: 118825
Auftr.-Datum: 29.12.2022
Ihr Einrichtungsberater: Achim Grundmann
Kundenr.: 158024
Seite: 3

Auf diesen Auftrag wurden € 48,00 Gesamtnachlass gewährt

Hinweis auf den
gewährten
Gesamtnachlass.

Hinweis auf die
geleisteten
Zahlungen.

	Netto-Warenwert	MwSt%	MwSt-Betrag	Rechnungsbetrag
	EUR 7.661,34	19,00%	EUR 1.455,66	EUR 9.117,00
Abzügl. Anzahlung: zu zahlen:	EUR 1.778,99	19,00%	EUR 338,01	EUR 2.117,00 EUR 7.000,00

Ambiente Einrichtungen
55118 Mainz
Erhalter, 1
Telefon (0 61 31) 63 92-0
Telefax (0 61 31) 63 92 66

La Villa
65183 Wiesbaden
Wilhelmstr. 10
Telefon (0 6 11) 12 38 96
Telefax (0 6 11) 12 38 96

Geschäftsführer:
Klaus Stein
Registriergericht Mainz
HRB-Nr. 9564
UST-IdNr. DE 256585435

Deutsche Bank
IBAN: DE61 5507 0040 0004 0244 50
BIC: DEUTDE33XXX
www.moebel-pilot.de
info@moebel-pilot.de

Wie löse ich im Formular "Erfassen Aufträge" eine Bestellung aus?

Formular aufrufen

Erfassen Aufträge admin

Suchen (Alt+s)

Kundendaten

Tel. Priv.: 06134-648375
Tel. Mobil.: 0151-24623173

Wichtiger Hinweis!

abweichende Kommission/Proj...
Auslieferkennzeichen: 3 - bis spätestens
Bestellkennzeichen: 3 - bis spätestens
Verkäufer 1: AG Achim Grundman Anteil % 1
Verkäufer 2: Anteil % 2

Auftragsposition

Pos.	Artikelnummer	Artikelbezeichnung	Modellbezeichnung	Modellbezeichnung Kunde	Menge	Einheit	Warenherkunft	Einkaufswert	Kalk.	VK inkl.MwSt	AB-Info	WE-Info
1	75217-00001	Hochflor-Teppich-Son	Pantas 93475 braun	Pantas 93475 braun	1	Stueck	Lagerbestand	€ 82,80	228,26	€ 189,00	21.09.2022/0/Gang C 1	
2	70022-00010	Esstisch	Global 5950	Global 5950	1	Stueck	Lagerbestand	€ 1.135,25	220,04	€ 2.498,00	09.07.2022/0/Gang B 1	
3	70018-00011	Polstergarnitur	6350	6350	1	Stueck	Lagerbestand	€ 1.671,22	205	€ 3.426,00	23.09.2022/0/Gang A 1	
4	70058-99999	Speisezimmerprogramm	Dinner	Dinner	1	Stueck	Bestellung	€ 1.488,78	205	€ 3.052,00		
								4.378,05	209,34	9.165,00		

ADMIN, 15.12.2022, 17:22:52[support@möbelpilot.de]

Klicken Sie auf den Button **Lieferantenbestellung drucken**.

Vorschlag der Druckverarbeitung admin

Suchen (Alt+s)

Versand per: Drucker

Bestellung Kundenauftrag 438206 (Klinge/Mainz), Position(en) 4 bei Lieferant
70058 (NIEHOFF-KOLLEKTION)

Verkäufer: AG
Auslieferung bis: 44.2023 KW lt. Pos.

Achtung! Die hier gezeigten Dokumente wurden noch nicht mit einem Druckmerker/Druckdatum versehen!!! Erst wenn Sie das Dokument drucken oder auf dem Bildschirm sehen, werden diese gesetzt!

ADMIN, 15.12.2022, 17:35:26[support@möbelpilot.de]



MÖBELPILOT bietet in diesem Formular alle zur Bestellung vorgesehenen Auftragspositionen, getrennt vom Übermittlungsformat, an. Starten Sie die Produktion der Bestellung(en) in der für Ihre Installation gültigen Weise.

Klicken Sie auf den Hyperlink **Alles wie vorgeschlagen verarbeiten; Original und Kopien sortiert drucken**.

Beispiel



Ambiente Einrichtungen Erthalstr. 1 55118 Mainz

Firma
Niehoff Sitzmöbel GmbH
Postfach 200263

48220 Warendorf

Ort, Datum: Backnang, 15.12.2022
Wohnberater: Achim Grundmann
Auftr.-Datum: 18.09.2022
Unsere Kd.Nr.: 501349
Bestelltermin: bis spätestens 43.2022 KW
Seite: 1

BESTELLUNG

hiermit bestellen wir zu den Ihnen bekannten Konditionen:

Kommission: Klinge; Komm.-Nr.: 438206

Pos.	Menge	Artikelbezeichnung
4	1	Speisezimmerprogramm Dinner Bestehend aus:
	1	Esstisch Bestellnr.: 3523-47-055 Platte Wildeiche massiv wachseffekt Lack, durchgehende Lamelle Maße: ca. L 160 cm x B 90 cm x H 76 cm
	4	Polsterstuhl Bestellnr.: 3841-47-311 mit Griff im Rücken PG 1 Bezug innen: Webstoff Flair Braun Bezug außen: Stoff Microfaser Ledo Graphi
	2	Armlehnenstuhl Bestellnr.: 3841-47-311



Ambiente Einrichtungen Erthalstr. 1 55118 Mainz

Firma
Niehoff Sitzmöbel GmbH
Postfach 200263

48220 Warendorf

Ort, Datum: Backnang, 15.12.2022
Wohnberater: Achim Grundmann
Auftr.-Datum: 18.09.2022
Unsere Kd.Nr.: 501349
Bestelltermin: bis spätestens 43.2022 KW
Seite: 2

Ohne Kommissionsnummer und Name ist eine Bearbeitung nicht möglich.
Bitte bestätigen Sie uns diesen Auftrag innerhalb von 8 Tagen.

Anlieferungsadresse: Ambiente Einrichtungen GmbH, Sulzbacher Str. 199, 71522 Backnang.
Anlieferungszeiten: Montag - Freitag von 7:00-12:00 Uhr und 12:30-15:30 Uhr.

Mit freundlichen Grüßen
Ambiente Einrichtungen GmbH